

**ESTADO LIBRE ASOCIADO DE PUERTO RICO
GOBIERNO MUNICIPAL AUTÓNOMO DE HUMACAO
LEGISLATURA MUNICIPAL
HUMACAO, PUERTO RICO**

CERTIFICACIÓN

Yo, LESLIE A. RIVERA GONZÁLEZ, Secretaria Interina de la Legislatura Municipal de Humacao, Puerto Rico, por la presente **CERTIFICO**:

Que la que se acompaña es copia fiel y exacta de la **Resolución Núm. 49, Serie 2010-11**, la cual fue aprobada por la Legislatura Municipal de Humacao, Puerto Rico, en Sesión Ordinaria celebrada los días 24, 25, 26 27 y 31 de mayo y 1^{ro}, 2, 3 y 6 de junio de 2011.

VOTACIÓN

VOTOS AFIRMATIVOS:

1. Honorable Julio C. Burgos Gutiérrez
2. Honorable Roberto Díaz Díaz
3. Honorable Francisco Díaz Jaime
4. Honorable Luis E. "Gardy" Fontáñez
5. Honorable José Á. González Hernández
6. Honorable Grace Napolitano Matta
7. Honorable Ángel G. Rodríguez Medina
8. Honorable Miguel Rodríguez Vega
9. Honorable Narciso J. Rodríguez Velázquez
10. Honorable Daniel Santiago Rojas
11. Honorable Héctor Sepúlveda Ramos
12. Honorable Víctor M. Velázquez Casillas
13. Honorable Willie A. Rosario Arroyo- Presidente

EN CONTRA:

14. Honorable Ciary Y. Pérez Peña
15. Honorable Carmen N. Carrillo Arzuaga

AUSENTE:

16. Honorable Olga del Moral Sánchez

ABSTENIDO:

Ninguno

CERTIFICO CORRECTO:

Leslie A. Rivera González
LESLIE A. RIVERA GONZALEZ
SECRETARIA INTERINA

Sello Oficial

ESTADO LIBRE ASOCIADO DE PUERTO RICO
GOBIERNO MUNICIPAL AUTÓNOMO DE HUMACAO
LEGISLATURA MUNICIPAL
HUMACAO, PUERTO RICO

Proyecto Núm. 52
Resolución Núm. 49

Serie 2010-2011

Presentada por: Administración.

“PARA APROBAR EL PRESUPUESTO DE INGRESOS Y EGRESOS QUE HA DE REGIR EN EL MUNICIPIO AUTÓNOMO DE HUMACAO DURANTE EL AÑO FISCAL QUE TERMINA EL 30 DE JUNIO DE 2012, EL CUAL PROVEE LAS ASIGNACIONES CORRESPONDIENTES A FIN DE CUBRIR LOS GASTOS ORDINARIOS DE FUNCIONAMIENTO DE LAS RAMAS LEGISLATIVA Y EJECUTIVA MUNICIPAL EN DICHO AÑO; Y PARA OTROS FINES.”

POR CUANTO: Conforme preceptúa en el Artículo 7.001 de la Ley Núm. 81 del 30 de agosto de 1991, según enmendada, Ley de Municipios Autónomos del Estado Libre Asociado de Puerto Rico de 1991, en adelante Ley Núm. 81, el Alcalde deberá presentar o radicar en la Legislatura Municipal el Proyecto de Resolución de Presupuesto, junto a un mensaje presupuestario por escrito, no más tarde del 31 de mayo de cada año.

POR CUANTO: A tenor con lo dispuesto en el citado Artículo, el Alcalde radicó el Proyecto de Resolución del Presupuesto, para el año fiscal 2011-2012, en la Secretaría de la Legislatura Municipal el día 10 de mayo de 2011.

POR CUANTO: Según lo establece el Artículo 5.005 (a) de la Ley Núm. 81, es deber de la Legislatura Municipal “Aprobar anualmente la resolución del presupuesto general de ingresos y gastos de operación y funcionamiento del municipio”. A propósito de facilitar el descargo del mencionado deber, el mismo Artículo en su inciso (p) le confiere a la Legislatura Municipal la facultad de “Realizar aquellas investigaciones, incluyendo vistas públicas, necesarias para la consideración de los proyectos de ordenanzas y resoluciones que le sometan o para propósitos de desarrollar cualquier legislación municipal.”

POR CUANTO: En cumplimiento con el deber que le impone el Artículo 5.002, inciso (c) de la Ley Núm. 81 en correspondencia con el tercer párrafo del Artículo 5.003 de la misma Ley, a fin de examinar, analizar y discutir el Proyecto de Resolución del Presupuesto, el Hon. Willie A. Rosario Arroyo, Presidente de esta Legislatura Municipal, convocó al Cuerpo a la pertinente Sesión Ordinaria pautando su primera reunión para el día 24 de mayo, continuando con reuniones los días 25, 26 27 y 31 de dicho mes y los días 1, 2, 3 y 6 de junio. Durante las indicadas reuniones se recibió el testimonio, con los documentos complementarios pertinentes de todos los funcionarios concernidos respecto de las disposiciones de dicho proyecto.

POR CUANTO: Luego de la cuidadosa consideración del mensaje presupuestario presentado por el Alcalde y de los documentos complementarios sometidos, en unión al testimonio aportado durante las vistas públicas celebradas, esta Legislatura Municipal concluye que el referido documento se ajusta a las normas establecidas por la Ley Núm. 81 y la reglamentación que le es aplicable.

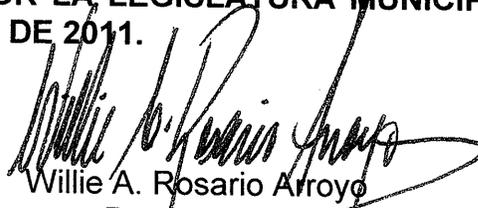
POR TANTO: RESUÉLVESE POR LA LEGISLATURA MUNICIPAL DE HUMACAO, PUERTO RICO:

SECCIÓN 1: Se aprueba y se aneja para que forme parte integrante de esta Resolución, el contenido del Proyecto de Resolución del Presupuesto presentado por el Alcalde, Hon. Marcelo Trujillo Panisse, con las enmiendas incorporadas por esta Legislatura Municipal, disponiéndose, que por la Oficina de Finanzas Municipales se recauden las cantidades que se proyecta han de producir los recursos que se consignan en la Sección de Ingresos del documento anejado.

SECCIÓN 2: Los aludidos recursos serán destinados para atender el pago de los gastos ordinarios de funcionamiento de las Ramas Legislativa y Ejecutiva Municipal y otros gastos e inversiones según presupuestado.

- SECCIÓN 3:** Se ordena al Director de la Oficina de Finanzas Municipales a efectuar en los libros de contabilidad que tiene a su cargo, los asientos pertinentes a los fines de dar cumplimiento a las disposiciones de esta Resolución.
- SECCIÓN 4:** Si cualquier sección, párrafo o parte de esta Resolución fuere declarada inconstitucional por un Tribunal de jurisdicción competente, el dictamen a tal efecto no invalidará el resto de la misma.
- SECCIÓN 5:** Toda otra Resolución, Ordenanza o parte de Resolución u Ordenanza que esté en conflicto con la presente, hasta donde fuere incompatible con la misma, queda por ésta derogada.
- SECCIÓN 6:** Esta Resolución, incluyendo sus documentos suplementarios deberá estar accesible en la Oficina de la Secretaria de la Legislatura Municipal, para toda persona interesada en inspeccionar la misma.
- SECCIÓN 7:** Esta Resolución comenzará a regir una vez sea firmada por el Alcalde.
- SECCIÓN 8:** La Secretaria de la Legislatura Municipal remitirá copia certificada de esta Resolución a los siguientes organismos: Oficina del Alcalde, Oficina del Comisionado de Asuntos Municipales, junto con los documentos suplementarios que sirvieron de base para la determinación de las asignaciones y de los estimados de ingresos locales a recibirse durante el año fiscal entrante; al Centro de Recaudación de Ingresos Municipales y a la Oficina de Finanzas Municipales.

**APROBADA POR LA LEGISLATURA MUNICIPAL DE HUMACAO, PUERTO RICO,
EL 6 DE JUNIO DE 2011.**


Willie A. Rosario Arroyo
Presidente


Leslie A. Rivera González
Secretaria Interina

**PRESENTADA ESTA RESOLUCIÓN A MI CONSIDERACIÓN, EL 7 DE JUNIO DE
2011, Y FIRMADA POR MÍ, EL 7 DE JUNIO DE 2011.**


Marcelo Trujillo Panisse
Alcalde

ESTADO LIBRE ASOCIADO DE PUERTO RICO
GOBIERNO MUNICIPAL AUTÓNOMO DE HUMACAO
LEGISLATURA MUNICIPAL
HUMACAO, PUERTO RICO

Proyecto Núm. 52
Resolución Núm. 49


Serie 2010-2011

Presentada por: Administración.

“PARA APROBAR EL PRESUPUESTO DE INGRESOS Y EGRESOS QUE HA DE REGIR EN EL MUNICIPIO AUTÓNOMO DE HUMACAO DURANTE EL AÑO FISCAL QUE TERMINA EL 30 DE JUNIO DE 2012, EL CUAL PROVEE LAS ASIGNACIONES CORRESPONDIENTES A FIN DE CUBRIR LOS GASTOS ORDINARIOS DE FUNCIONAMIENTO DE LAS RAMAS LEGISLATIVA Y EJECUTIVA MUNICIPAL EN DICHO AÑO; Y PARA OTROS FINES.”

ÍNDICE AL APÉNDICE

1. Mensaje escrito sobre Petición Presupuestaria del Hon. Marcelo Trujillo Panisse, Alcalde, radicado ante la Legislatura Municipal
2. Presupuesto Funcional para el Año Fiscal 2011-2012



CAPITAL DEL ESTE
CIUDAD AUTÓNOMA

MARCELO TRUJILLO PANISSE
ALCALDE
DEPARTAMENTO DE COMUNICACIONES

10 de mayo de 2011

Hon. Willie A. Rosario Arroyo
Presidente Legislatura Municipal
Municipio Autónomo de Humacao

MENSAJE PETICIÓN PRESUPUESTARIA 2011-2012

En cumplimiento con la Ley de Municipios Autónomos estamos radicando el Mensaje de Presupuesto para el Año Fiscal 2011-2012, hoy martes, 10 de mayo de 2011, en la Secretaría de la Legislatura Municipal.

En esta ocasión contrario a lo que ha sido nuestra costumbre, el mensaje no se ofrecerá en un acto público, aunque se divulgará el mismo de forma resumida en los medios de comunicación regionales. Adjunto le envío copia (18) del Mensaje de Petición Presupuestaria 2011-2012 para conocimiento y acción correspondiente.

Cualquier duda, puede comunicarse a la Oficina de Prensa y Relaciones Públicas, a las extensiones 2281, 2249 ó 2206.

Cordialmente,

Marcelo Trujillo Panisse
Alcalde

MTP/mrr

RUMBO A LA
CELEBRACIÓN
DE LOS
10 AÑOS
DE EXCELENCIA
ADMINISTRATIVA

PO BOX 178
HUMACAO, PR
00792
TEL. 787.656.0400



HUMACAO
CAPITAL DEL ESTE
CIUDAD AUTÓNOMA

Mensaje de Petición Presupuestaria 2011-2012

Hon. Marcelo Trujillo Panisse, Alcalde

10 de mayo de 2011

Mensaje de Petición Presupuestaria


Honorable Marcelo Trujillo Panisse, Año Fiscal 2011-2012

En cumplimiento con la Ley de Municipios Autónomos, estamos presentando el Mensaje de Presupuesto para el Año Fiscal 2011-2012. En esta ocasión, contrario a lo que ha sido nuestra costumbre, el mensaje no se ofrecerá en un acto público, aunque se divulgará el mismo de forma resumida en los medios de comunicación regionales. Ensayamos así uno de los mecanismos que provee la legislación prevaeciente para el descargo de nuestra responsabilidad administrativa.

Presentamos hoy, para la consideración de la Legislatura Municipal, un Presupuesto de \$43,304,769 para el Año Fiscal 2011-2012. El mismo presenta un aumento de \$1,420,889 en comparación con el corriente año.


Como es de conocimiento general este año habrán de completarse dos grandes proyectos que están en nuestra agenda de trabajo desde que asumimos la administración de esta Ciudad. El **Coliseo**, con una inversión total de \$37,353,576, (Fondos Municipales) debe estar listo para el inicio de la temporada de Baloncesto del año 2012. De igual manera, **nuestro Centro de Bellas Artes**, inversión que alcanza \$ 40,671,395, (\$17,450,00 Aportación Estatal y \$23,221,395 de Fondos Municipales) también deberá

estar listo para su uso durante los próximos meses. Nuestra Ciudad tendrá así dos centros en los cuales podrá disfrutar de eventos deportivos, culturales y cívicos sin limitaciones en cuanto a capacidad de asistencia o recursos técnicos, pues ambas facilidades contarán con todos los adelantos que la tecnología pone a nuestro alcance para facilidades de esta naturaleza.



Mensaje de Petición Presupuestaria 2011-2012


Junto a estos proyectos, que eventualmente serán íconos de nuestra ciudad, hemos logrado materializar múltiples obras que han transformado a Humacao en una ciudad dinámica y moderna que, afortunadamente, todavía conserva las características esenciales de pueblo que nos han identificado a lo largo de toda nuestra trayectoria histórica.



**Nueva área de mantenimiento para los vehículos de
Transportación Colectiva**



Pavimentación en sector Campo Alegre



Mejoras en puente del barrio Collores

Es claro que las obras de construcción, conservación y mejoramiento de la ciudad no han concluido. La mejor evidencia de lo que estamos señalando podemos encontrarla en el examen del *Informe de Proyectos en Curso* de nuestra **Oficina de Gerencia de Proyectos**. En el mismo se detallan un total de 56 proyectos en desarrollo en nuestra ciudad que totalizan \$80,529,547.11, de fondos provenientes del Municipio, American Recovery and Reinvestment Act (ARRA), Fondos Federales (CDBG), Federal Transportation Agency (FTA), Gobierno Estatal (GE), Autoridad de Financiamiento de Infraestructura (AFI), Rural Development (RD), y la Federal Emergency Management Agency (FEMA). Esta significativa cantidad de proyectos en desarrollo ponen de manifiesto nuestro compromiso con la total transformación de nuestra ciudad.

Junto a estos proyectos, que eventualmente serán íconos de nuestra ciudad, hemos logrado materializar múltiples obras que han transformado a Humacao.

Una transformación que siempre hemos concebido en total armonía con la satisfacción de las necesidades humanas de nuestra población. Como hemos señalado otras tantas veces, de nada sirve el desarrollo material si el mismo no está en función de la felicidad y el bienestar de nuestros compueblanos. Vamos un paso más adelante en la concepción de trabajar para lograr la calidad de vida de nuestro pueblo.

Mensaje de Petición Presupuestaria 2011-2012



El Alcalde y un grupo de empleados municipales en su mayoría, que trabajó pintando en el proyecto "Humacao, Vive el Color".

Buscamos y promovemos la integración y el aprovechamiento de los ciudadanos, individual y colectivamente, en el proceso de transformación urbana para que, integralmente, puedan obrar conscientemente en los cambios que experimenta nuestra ciudad. Así nos aseguramos que tanto los residentes como el desarrollo de nuestros espacios físicos formen un todo armónico.

El Municipio Autónomo de Humacao es el principal patrono de la ciudad. Con un total de 1,200 empleados, un 55% de nuestro presupuesto operacional, \$ 31.6 millones, está dedicado al pago de nómina y el cumplimiento de las obligaciones estatutarias. Garantizamos así la estabilidad ocupacional y los beneficios marginales de este excelente grupo de servidores públicos que, con su trabajo y dedicación, hacen posible la realización de nuestra obra de gobierno.

Este año nuestros mayores esfuerzos estarán dirigidos a mejorar la infraestructura de nuestros

*El Municipio Autónomo de Humacao
es el principal patrono de la ciudad.*

barrios. Manteniendo el compromiso contraído con los residentes y comerciantes del Centro Urbano, estamos empeñados en materializar cada uno de los proyectos comunitarios pertinentes a cada una de nuestras comunidades para asegurar un desarrollo ordenado de nuestra ciudad. Muchos de estos proyectos contarán con la colaboración de la empresa privada, pero la mayoría de los mismos habrán de realizarse con la activa participación de los residentes y la asistencia técnica y económica de la Administración Municipal.

Estamos asignando la cantidad de \$ 8.1 millones a nuestro Departamento de Obras Públicas para cumplir con este objetivo y para el desarrollo de su Plan de Trabajo. Estos fondos serán utilizados \$3,786,941 para nómina y \$4,249,500 para gastos, que incluyen la disposición de desperdicios sólidos y escombros, Programa Permanente de Limpieza y Ornato, así como \$60,500 para el Programa de Reciclaje.

Mensaje de Petición Presupuestaria 2011-2012

Durante los pasados meses hemos insistido públicamente en la necesidad y pertinencia de que el Proyecto del Balneario Punta Santiago sea traspasado a nuestro Municipio. Nuestro Plan de Trabajo para recondicionar las facilidades y mejorar el ofrecimiento turístico ha sido concebido dentro de una abarcadora política que visualiza dicha facilidad como el eje central para el desarrollo de la industria turística en Humacao y en toda la Región Este del País. Así lo han comprendido los alcaldes de los pueblos que se verán beneficiados de esta iniciativa nuestra, independientemente de su afiliación política, quienes le han brindado todo su apoyo a nuestra solicitud al Gobierno Central.

Esperamos que el Gobernador, Honorable Luis Fortuño Burset, haga bueno el compromiso establecido con este servidor y promueva la legislación que está pendiente de aprobación en el Senado de Puerto Rico.

Nuestra propuesta de desarrollo turístico va aparejada a la divulgación y defensa de nuestro patrimonio cultural y artístico, elementos que complementan los atractivos naturales, el patrimonio histórico y los centros de recreación turística. En esta dirección es

encomiable el trabajo desarrollado por el Centro de Arte "Lito" Peña y La Casona, organismos donde se genera y se refuerza la divulgación de nuestra identidad. Para el cumplimiento de este importante objetivo cultural y económico estamos asignando una partida de \$336,042 en la que incluye la previsión inicial para la realización de la remodelación del Complejo Punta Santiago, pues tenemos la convicción de que el mismo pasará a formar parte de los bienes patrimoniales de esta ciudad.

No es secreto para nadie el estado de la economía en nuestro País. Estamos en una franca recesión y según los expertos nos tomará un largo período de tiempo recuperarnos de este colapso económico.

Esta realidad nos obliga a profundizar las medidas cautelares que hemos venido poniendo en práctica los pasados años. Ahora, con mayor énfasis y para poder cumplir con las responsabilidades que demanda nuestra ciudad, estamos haciendo mayores esfuerzos para lograr allegar fondos a través de la presentación de propuestas competitivas ante los organismos gubernamentales locales y federales.



Presentación del Plan de Traspaso de las Instalaciones de la Playa de Punta Santiago.

Mensaje de Petición Presupuestaria 2011-2012



Entrega de becas a estudiantes sobresalientes

Consignamos, porque se ha tornado en una política claramente discriminatoria, la ausencia de asignaciones del gobierno central para los ciudadanos de este municipio. Desafortunadamente la visión politiquera ha prevalecido sobre la justicia y la equidad que debe prevalecer en la distribución de los recursos del Estado. Es importante recalcar que el IVU, de cuyos fondos se nutren fundamentalmente las asignaciones fiscales, se paga por igual en nuestros establecimientos y por nuestros ciudadanos, lo cual hace doblemente injusto que no se reciban las ayudas correspondientes.

Plenamente conscientes de esta realidad, continuaremos haciendo los mayores esfuerzos para seguir desarrollando los diferentes programas que se han establecido para el continuo mejoramiento de las condiciones de vida de todos los ciudadanos humacaños y de forma muy especial a los más necesitados. Ese ha sido y será nuestro compromiso.

La educación, en todas sus variables y expresiones continua siendo una de nuestras prioridades

esenciales. Para que nuestros jóvenes mantengan su fe en la educación como mecanismo principal de superación social y personal estamos asignando la cantidad de \$70,000 para los diferentes programas educativos e incentivos al estudio.

Dentro de nuestra visión de desarrollo urbano la recuperación y el disfrute de los espacios abiertos por parte de la ciudadanía es un aspecto muy especial. Ese disfrute tiene que darse con las mayores garantías de seguridad. Por esa razón, y para contribuir significativamente a la contención de la actividad delictiva en nuestra ciudad, estoy asignando a la **Policía Municipal** la cantidad de \$2,628,052 para atender este importante renglón de nuestra vida de pueblo.

En este mismo orden, visto desde su aspecto preventivo, en la búsqueda del desarrollo integral y la competencia social de nuestros jóvenes y sus familias, promovemos el desarrollo de abarcadores programas de servicios, con un enfoque multidisciplinario, asignando a la **Oficina de Asuntos de la Juventud** una partida de \$ 260,405 la cual se utilizará \$95,205 para nómina y \$165,200 en gastos de operación.

Mensaje de Petición Presupuestaria 2011-2012

mismos y la eficiencia administrativa y fiscal de nuestro CDT.

Complementando lo anterior y cada día con un mayor convencimiento de la aportación positiva que hace la recreación sana y la práctica deportiva en las personas de todas las edades estamos asignando al **Departamento de Recreación y Deportes** \$2,234,274 para continuar echando hacia delante todos los proyectos y eventos que han hecho de nuestra ciudad un activo centro dónde se practican todos los deportes en facilidades de primer orden.

En clara correspondencia con el estilo de vida saludable que promovemos con el deporte estamos cumpliendo con nuestra aportación a la Reforma de Salud con la cantidad de \$1,715,105 millones y estamos asignando a nuestro **Centro de Diagnóstico y Tratamiento** la cantidad de \$3, 185,124. Es preciso señalar que año tras año hemos superado el ofrecimiento de servicios médicos, la calidad de los

Dos áreas complementarias a los servicios de salud son la **Oficina para el Manejo de Emergencias** y el **Programa Homeland Security**, estamos asignando la cantidad de \$1,739,026 para garantizar su efectivo funcionamiento durante situaciones imprevistas.

Nuestra **Plaza del Mercado** ha resurgido como un importante centro de desarrollo micro-empresarial en nuestra ciudad. Hoy podemos hablar con orgullo de su plena ocupación y eficiente funcionamiento. Para sus operaciones regulares estamos asignando \$36,534 en el presente Presupuesto.



El Comando de Homeland Security activado durante las Fiestas de Pueblo de diciembre, 2010.

Mensaje de Petición Presupuestaria 2011-2012

Desde la **Oficina del Alcalde** se organizan, dirigen y supervisan las funciones administrativas y operacionales de todo el Municipio Autónomo de Humacao. Para el cumplimiento de estas funciones estamos asignando la cantidad de \$3.1 millones. Estos fondos se traducirán directamente en mayores servicios y ayudas para nuestras familias más necesitadas.

La **Oficina de Auditoria Interna** brinda asesoría al alcalde y a los directores de la unidades administrativas sobre los procedimientos fiscales y operacionales, establecimiento y mejoras de controles internos y el cumplimiento de las leyes, reglamentos, ordenanzas y resoluciones en general. Para poder continuar ejerciendo dicha labor se asigna un total de \$168,581.00 para los gastos de administración y para gastos generales de dicha oficina.



El alcalde comparte con los ganadores del 1er. Concurso de Trovadores "Rimando para el Señor" que se celebró en el Encendido de la Navidad 2010

La **Oficina de Secretaría Municipal**, tendrá este año una asignación de \$326,152.00 para cubrir sus gastos operacionales. Así garantizamos su más eficaz funcionamiento y cumplimiento con las disposiciones reglamentarias de sana administración municipal.

La efectiva comunicación de los servicios que presta y de las actividades que realiza el Municipio es una función cardinal en la administración pública moderna.

Muy consciente de esa realidad, estamos asignando a la **Oficina de Prensa y Relaciones Públicas** la cantidad de \$442,633 para el cumplimiento de sus responsabilidades y la divulgación de las múltiples actividades que para el disfrute y beneficio de la ciudadanía realiza esta Administración.

Hay dos oficinas fundamentales en el sostenimiento de las tareas que cabe cumplir a la Administración

Municipal. En primer lugar, la **Oficina de Edificios Públicos Municipal** vela por el estado funcional de nuestras facilidades físicas. En segundo término, la **Oficina de Información y Tecnología** que tiene a su cargo la implantación, puesta al día y reparación de los sistemas de informática de nuestro Municipio. La primera recibe \$1.1 millón de asignación presupuestaria y la segunda \$126 mil dólares para el Año Fiscal 2011-2012.

Mensaje de Petición Presupuestaria 2011-2012

El Departamento de Planificación y la Oficina de Permisos cumplen un rol importante en la estructura administrativa de este Municipio como organismos transformadores y gestores de los cambios en el desarrollo socioeconómico de nuestra ciudad y su gente. Para que continúen cumpliendo eficazmente su

En el Anejo adjunto podrá examinarse detalladamente la compleja distribución presupuestaria de nuestro Municipio Autónomo de Humacao, así como las fuentes de ingreso en la cual se sustentan. Son tiempos difíciles que requieren de cada uno de los directores y funcionarios el mayor celo y la más sabia administración y uso de los recursos.



Presentación del cartel ganador de la Feria Ambiental del Este 2011 en su 17ma. Edición, celebrada este mayo .

misión estamos asignando \$441,386 al Departamento de Planificación y \$684,321 a la Oficina de Permisos. Hay un conjunto de entidades que por la naturaleza de los servicios que prestan siempre han estado muy presentes en mis consideraciones presupuestarias. La ingente labor social que cumplen, su aportación directa a la gente de nuestra comunidad y la valoración que se hace de los mismos por el pueblo nos llevan a particularizar los mismos. En este presupuesto estamos separando \$3,064,436 para la **Oficina de Asuntos de la Mujer y la Vejez**, la **Oficina de Servicios al Ciudadano**, la **Oficina para los Asuntos de Personas con Impedimento (Trolley y Programa de Transportación Puerta a Puerta)** . Así como para el Asilo Francisco Simonet y el Centro de Envejecientes Mencita Fontáñez Marcano.

Estamos esperanzados, que en los próximos dos años la situación económica del país mejore, y con la misma ampliar los recaudos que nos permitan realizar de una manera más holgada nuestra gestión administrativa. Nuestro pueblo puede tener la certeza de que así como hemos podido adelantar nuestros objetivos en los tiempos difíciles, mayores serán los retos que habremos de asumir al mejorar nuestra economía. Ese es nuestro más firme compromiso.


Agradezco infinitamente la colaboración y el compromiso de mi Equipo de Trabajo y nunca tendré palabras suficientes para reconocer la colaboración que siempre he recibido de esta Legislatura Municipal que tan apropiadamente dirige nuestro fraternal amigo y compañero el Hon. Willie A. Rosario Arroyo.

Para todos ustedes y para cada orgullosa y orgulloso empleado del Municipio Autónomo de Humacao mi agradecimiento y la reiteración del compromiso de trabajar sin descanso par a hacer de Humacao la Capital del Este de Puerto Rico.


Hon. Marcelo Trujillo Panisse, Alcalde

Mensaje de Petición Presupuestaria 2011-2012

Edificios pintados en Proyecto
"Humacao Vive el Color"



HUMACAO
CAPITAL DEL ESTE
CIUDAD AUTÓNOMA



Clases de Bizcochos y Pastelería



Entrega de Uniformes Cacicques
Baloncesto Superior Nacional



Feria de Salud en el Día de las Persdonas de
Edad Avanzada

ESTADO LIBRE ASOCIADO DE PUERTO RICO
GOBIERNO MUNICIPAL DE HUMACAO

PROYECTO DE PRESUPUESTO
AÑO FISCAL 2011-2012

TABLA DE CONTENIDO

	<u>Página</u>
INTRODUCCIÓN	2
INFORME COMPARATIVO DE PRESUPUESTO <i>Presupuesto 2011-2012, 2010-2011, Cambio y Actual – Fondo General</i>	
Ingresos	3
Resumen de Egresos por Departamento	4
Gastos Detallados por Departamento:	
Legislatura Municipal	5
Oficina del Alcalde	6
Finanzas	7
Obras Públicas	8
Salud	9
Centro de Manejo de Emergencias	10
Policía Municipal	11
Recursos Humanos	12
Recreación y Deportes	13
Relaciones Públicas	14
Cultura y Turismo	15
Asuntos del Ciudadano	16
Secretaría Municipal	18
Auditoría Interna	19
Planificación y Desarrollo	20
Oficina de Permisos Municipal	21
Conservación de Edificios y Estructuras Municipales	22
FONDO DE REDENCIÓN DE LA DEUDA	23
FONDOS FEDERALES	24-28
DOCUMENTOS SUPLEMENTARIOS	A

Estado Libre Asociado de Puerto Rico
MUNICIPIO DE HUMACAO

Presupuesto Funcional
Año Fiscal 2011-2012

INTRODUCCION

El Artículo 7, Sección 1, Inciso A de la Ley Número 81 del 30 de agosto de 1991, según enmendada, conocida como la Ley de Municipios Autónomos del Estado Libre Asociado de Puerto Rico, requiere que se presente para la consideración y aprobación de la Legislatura Municipal, el Proyecto de Presupuesto correspondiente al Año Fiscal 2011-2012 junto a un Mensaje Presupuestario, no más tarde del 15 de mayo de 2011.

El Presupuesto Funcional del Municipio de Humacao para el Año Fiscal 2011-2012 contiene un plan financiero completo con los estimados de ingresos distribuidos por fuente de origen provenientes de las ordenanzas impositivas del Municipio; los del Centro de Recaudación de Ingresos Municipales (CRIM); el Departamento de Hacienda; las agencias estatales y la proyección de ingresos de Fondos Federales. Las asignaciones se presentan por unidad administrativa detallando los gastos municipales de sueldos, beneficios marginales, materiales, servicios, obras permanentes y otros. Se presenta un estado comparativo de las asignaciones propuestas con las del año fiscal anterior; todo esto enmarcado en la estructura funcional y el esquema de cuentas uniformes de contabilidad establecido por la Oficina del Comisionado de Asuntos Municipales (OCAM).

GOBIERNO MUNICIPAL DE HUMACAO
INFORME COMPARATIVO DE PRESUPUESTO PARA
LOS AÑOS FISCALES 2011-2012 Y 2010-2011

Fondo General (01)

SECCION DE INGRESOS

Número de Cuenta	Concepto	Presupuesto 2011-2012	Presupuesto 2010-2011	Cambio	Actual 30 de abril de 2011
<i>Impuestos Locales</i>					
01-03-04-81-01	Patentes	\$ 16,888,058	\$ 15,500,000	\$ 1,388,058	\$ 14,983,468
01-03-04-81-02	Patentes Años Anteriores	-	-	-	27,567
01-03-04-81-03	Impuesto Sobre La Venta S. Tax	4,264,752	3,900,000	364,752	3,507,166
01-03-04-81-04	Intereses, Recargos y Penahidades Impuesto Municipal	14,000	11,000	3,000	12,194
01-03-04-81-05	Fondo de Desarrollo Municipal	-	100,000	(100,000)	8,902
01-03-04-81-21	Intereses y Recargos en Patentes	60,000	60,000	-	52,634
01-03-04-82-20	Ventas Condicionales	-	-	-	-
	<i>Total Impuestos Locales</i>	\$ 21,226,810	\$ 19,571,000	\$ 1,655,810	\$ 18,591,931
<i>Contribución sobre la Propiedad</i>					
01-03-04-82-31	Contribución sobre la Propiedad -Exonerada	\$ 1,319,183	\$ 1,319,183	\$ -	\$ 1,099,319
01-03-04-82-32	Contribución sobre la Propiedad - Años Anteriores	-	-	-	989,592
	<i>Total Contribución Sobre La Propiedad</i>	\$ 1,319,183	\$ 1,319,183	\$ -	\$ 2,088,911
<i>Licencias y Permisos</i>					
01-03-04-83-01	Arbitrios de Construcción	\$ 2,300,000	\$ 2,000,000	\$ 300,000	\$ 2,277,967
01-03-04-83-04	Licencias y Permisos Miscelaneos	200,000	125,000	75,000	208,303
	<i>Total Licencias y Permisos</i>	\$ 2,500,000	\$ 2,125,000	\$ 375,000	\$ 2,486,270
<i>Ingresos Intergubernamentales</i>					
01-03-04-84-02	Compensacion Autoridad de Energia Electrica	\$ 4,007,339	\$ 3,480,251	\$ 527,088	\$ -
01-03-04-84-03	Compensacion PR Tele. Co.	-	-	-	-
01-03-04-84-04	Otros Ingresos Intergubernamentales	1,194,767	994,975	199,792	999,118
01-03-04-84-10	Compensaciones Estatales	500,000	500,000	-	445,125
	<i>Total Ingresos Intergubernamentales</i>	\$ 5,702,106	\$ 4,975,226	\$ 726,880	\$ 1,444,243
<i>Ingresos Por Servicios</i>					
01-03-04-85-01	Servicios de Salud	\$ 1,000,000	\$ 850,000	\$ 150,000	\$ 780,666
01-03-04-85-06	Permisos por Uso de Estadios y Coliseos	5,000	5,000	-	4,890
01-03-04-85-07	Disposición de Desperdicios (Pozo Séptico)	4,000	5,000	(1,000)	3,785
01-03-04-85-11	Otros Ingresos por Servicios	-	-	-	-
01-03-04-85-15	Ingresos Serv. Transpor.	7,000	5,000	2,000	6,873
	<i>Total Ingresos Por Servicios</i>	\$ 1,016,000	\$ 865,000	\$ 151,000	\$ 796,214
<i>Multas y Confiscaciones</i>					
01-03-04-86-01	Multas	\$ 200,000	\$ 220,000	\$ (20,000)	\$ 164,770
<i>Otras Fuentes Financieras</i>					
01-03-04-87-01	Intereses en Inversiones	\$ -	\$ -	\$ -	\$ -
01-03-04-87-03	Intereses Bancarios	500,000	1,100,000	(600,000)	752,025
01-03-04-87-04	Estacionamientos	-	-	-	-
01-03-04-87-05	Ingresos Eventuales	25,000	70,000	(45,000)	21,235
01-03-04-87-06	Renta de Locales y Propiedad Municipal	95,000	70,000	25,000	81,796
01-03-04-87-09	Otros Ingresos	25,000	-	25,000	21,045
01-03-04-87-20	Sobrante saldo de caja	-	-	-	-
01-03-04-87-22	Otras Fuentes Financieras - C.S.P. No exonerada	11,370,755	11,568,471	(197,716)	8,003,968
	<i>Total Otras Fuentes Financieras</i>	\$ 12,015,755	\$ 12,808,471	\$ (792,716)	\$ 8,880,069
Total Ingresos Fondo General (01)		\$ 43,979,854	\$ 41,883,880	\$ 2,095,974	\$ 34,452,408

GOBIERNO MUNICIPAL DE HUMACAO
 INFORME COMPARATIVO DE PRESUPUESTO PARA
 LOS AÑOS FISCALES 2011-2012 Y 2010-2011

Fondo General (01)

RESUMEN DE EGRESOS POR DEPARTAMENTOS

Número de Departamento	Descripción	Presupuesto 2011-2012	Presupuesto 2010-2011	Cambio	Actual 30 de abril de 2011
01	Legislatura Municipal	\$ 666,729	\$ 667,100	\$ (371)	\$ 476,238
02	Oficina del Alcalde	3,166,039	2,552,889	613,150	2,449,506
03	Finanzas	11,161,333	11,442,542	(281,209)	5,965,613
04	Obras Públicas	8,109,011	7,656,685	452,326	6,952,359
05	Salud	3,185,124	3,078,121	107,003	2,697,767
06	Centro de Manejo de Emergencias	1,649,696	1,461,852	187,844	1,145,029
07	Policia Municipal	2,686,874	2,232,207	454,667	1,696,944
08	Recursos Humanos	4,407,872	4,451,390	(43,518)	3,824,344
09	Recreación y Deportes	2,234,274	2,095,283	138,991	1,821,159
12	Comunicaciones	442,633	440,981	1,652	411,500
14	Cultura y Turismo	336,042	439,395	(103,353)	245,660
16	Asuntos del Ciudadano	3,064,436	2,743,655	320,781	2,231,092
19	Secretaría Municipal	326,152	328,039	(1,887)	284,079
21	Auditoría Interna	169,984	163,193	6,791	135,446
25	Planificación y Desarrollo	467,085	486,007	(18,922)	371,311
40	Oficina de Permisos Municipal	706,775	559,297	147,478	464,181
47	Conservacion de Edificios Municipales	1,199,795	1,085,244	114,551	777,634
Total de Egresos		\$ 43,979,854	\$ 41,883,880	\$ 2,095,974	\$ 31,949,862

GOBIERNO MUNICIPAL DE HUMACAO
INFORME COMPARATIVO DE PRESUPUESTO PARA
LOS AÑOS FISCALES 2011-2012 Y 2010-2011

Legislatura Municipal
Departamento 01

SECCION DE EGRESOS

Número de Cuenta	Concepto	Presupuesto 2011-2012	Presupuesto 2010-2011	Cambio	Actual 30 de abril de 2011
<i>Programa 01: Administración</i>					
01-01-01-91-01	Empleados Regulares	\$ 209,868	\$ 202,140	\$ 7,728	\$ 150,243
01-01-01-91-05	Empleados Transitorios	31,980	15,780	16,200	18,963
01-01-01-91-07	Vacaciones Acumuladas- Licencia Regular	-	-	-	-
01-01-01-91-08	Vacaciones Acumuladas- Licencia por Enfermedad	-	-	-	-
01-01-01-91-10	Seguro Choferil	-63	63	-	66
01-01-01-91-11	Sistema de Retiro	19,465	18,748	717	13,935
01-01-01-91-31	Seguro Social Federal	19,878	17,704	2,174	14,390
01-01-01-91-41	Plan Médico	19,800	18,000	1,800	10,937
01-01-01-91-71	Bono de Navidad	18,000	13,500	4,500	13,500
<i>Total Programa 01: Administración</i>		<i>\$ 319,054</i>	<i>\$ 285,935</i>	<i>\$ 33,119</i>	<i>\$ 222,034</i>
<i>Programa 04: Gastos Generales</i>					
01-01-04-92-01	Materiales de Oficina	\$ 7,500	\$ 6,000	\$ 1,500	\$ 5,880
01-01-04-93-01	Equipo de Oficina	20,000	15,000	5,000	757
01-01-04-93-27	Compra de Equipo	5,000	10,000	(5,000)	19,661
01-01-04-94-01	Dietas de Legisladores	163,325	163,325	-	123,050
01-01-04-94-05	Gastos de Representación	-	1,500	(1,500)	-
01-01-04-94-06	Adiestramientos	1,000	1,500	(500)	600
01-01-04-94-11	Servicios Profesionales No Clasificados	44,850	66,840	(21,990)	35,734
01-01-04-94-15	Relaciones Públicas	-	-	-	-
01-01-04-94-23	Uniformes	4,000	7,000	(3,000)	3,307
01-01-04-94-25	Gastos Legales	60,000	70,000	(10,000)	33,750
01-01-04-94-42	Seguros	1,000	1,000	-	-
01-01-04-94-44	Cuotas y Subscripciones	5,000	3,000	2,000	3,000
01-01-04-94-51	Renta de Equipo	5,000	5,000	-	4,800
01-01-04-94-61	Mantenimiento de Equipo	5,000	5,000	-	645
01-01-04-94-63	Mantenimiento de Vehículos	3,000	3,000	-	99
01-01-04-94-65	Misceláneos	10,000	10,000	-	16,413
01-01-04-94-67	Publicaciones y Anuncios	10,000	10,000	-	5,184
01-01-04-94-69	Franqueo	3,000	3,000	-	1,324
<i>Total Programa 04: Gastos Generales</i>		<i>\$ 347,675</i>	<i>\$ 381,165</i>	<i>\$ (33,490)</i>	<i>\$ 254,204</i>
Total del Departamento 01		\$ 666,729	\$ 667,100	\$ (371)	\$ 476,238

GOBIERNO MUNICIPAL DE HUMACAO
 INFORME COMPARATIVO DE PRESUPUESTO PARA
 LOS AÑOS FISCALES 2011-2012 Y 2010-2011

Oficina del Alcalde
 Departamento 02.

SECCION DE EGRESOS

Número de Cuenta	Concepto	Presupuesto 2011-2012	Presupuesto 2010-2011	Cambio	Actual 30 de abril de 2011
<i>Programa 01: Administración</i>					
01-02-01-91-01	Empleados Regulares	\$ 1,276,224	\$ 1,076,508	\$ 199,716	\$ 881,922
01-02-01-91-05	Empleados Transitorios	363,012	250,956	112,056	205,360
01-02-01-91-07	Vacaciones Acumuladas- Licencia Regular	-	-	-	-
01-02-01-91-08	Vacaciones Acumuladas- Licencia por Enfermedad	-	-	-	-
01-02-01-91-10	Seguro Choferil	374	265	109	249
01-02-01-91-11	Sistema de Retiro	118,370	99,846	18,524	81,571
01-02-01-91-31	Seguro Social Federal	132,631	107,526	25,105	90,606
01-02-01-91-41	Plan Médico	114,578	99,000	15,578	60,921
01-02-01-91-71	Bono de Navidad	94,500	78,092	16,408	76,495
01-02-01-94-75	Reserva Posición Alcalde	-	-	-	-
<i>Total Programa 01: Administración</i>		\$ 2,099,689	\$ 1,712,193	\$ 387,496	\$ 1,397,124
<i>Programa 04: Gastos Generales</i>					
01-02-04-92-01	Materiales de Oficina	\$ -	\$ -	\$ -	\$ -
01-02-04-92-15	Materiales de Mantenimiento	3,150	3,150	-	2,475
01-02-04-92-42	Materiales y Suministros de Operacion	-	-	-	11,109
01-02-04-93-27	Compra de Equipos	18,000	18,000	-	37,889
01-02-04-94-11	Servicios Profesionales No Clasificados	403,000	209,000	194,000	411,051
01-02-04-94-15	Relaciones Públicas	4,000	4,000	-	4,003
01-02-04-94-21	Gastos de Viaje	15,000	9,000	6,000	16,061
01-02-04-94-25	Gastos Legales	190,000	182,000	8,000	188,263
01-02-04-94-44	Cuotas y Suscripciones	81,000	81,000	-	82,726
01-02-04-94-47	Donaciones	130,000	132,646	(2,646)	120,561
01-02-04-94-61	Mantenimiento de Equipo	-	-	-	1,615
01-02-04-94-65	Misceláneos	27,000	27,000	-	29,780
<i>Total Programa 04: Gastos Generales</i>		\$ 871,150	\$ 665,796	\$ 205,354	\$ 905,533
<i>Programa 24: Asuntos Legales y Asuntos Internos</i>					
01-02-24-92-01	Materiales de Oficina	\$ -	\$ -	\$ -	\$ -
01-02-24-93-27	Compra de Equipo	3,000	3,600	(600)	-
01-02-24-94-44	Cuotas y suscripciones	3,000	3,600	(600)	3,180
01-02-24-94-65	Miscelaneos	1,000	1,000	-	757
<i>Total Programa 24: Asuntos Legales e Internos</i>		\$ 7,000	\$ 8,200	\$ (1,200)	\$ 3,937
<i>Programa 26: Oficina de Informacion y Tecnologia</i>					
01-02-26-92-01	Materiales de Oficina	\$ -	\$ -	\$ -	\$ -
01-02-26-94-44	Suscripciones	500	500	-	-
01-02-26-93-27	Compra de Equipo	40,000	27,000	13,000	11,313
01-02-26-92-42	Materiales y suministros operacionales	23,000	20,000	3,000	11,108
01-02-26-94-44	Cuotas y Suscripciones	-	-	-	280
01-02-26-94-61	Mantenimiento de equipo	2,500	5,000	(2,500)	1,615
01-02-26-94-11	Servicios Profesionales	60,000	60,000	-	69,768
<i>Total Programa 26: Informacion y Tecnologia</i>		\$ 126,000	\$ 112,500	\$ 13,500	\$ 94,084
<i>Programa 43: Gerencia de Proyectos</i>					
01-02-43-92-01	Materiales de Oficina	\$ -	\$ -	\$ -	\$ -
01-02-43-93-27	Compra de Equipo	11,700	11,700	-	8,940
01-02-43-94-11	Servicios Profesionales	38,000	38,000	-	38,000
01-02-43-94-65	Miscelaneos	2,000	4,500	(2,500)	1,888
<i>Total Programa 43: Gerencia de Proyectos</i>		\$ 51,700	\$ 54,200	\$ (2,500)	\$ 48,828
<i>Programa 44: Plaza del Mercado</i>					
01-02-44-92-01	Materiales de Oficina	\$ 2,000	\$ -	\$ 2,000	\$ -
01-02-44-92-15	Materiales de Mantenimiento	4,500	-	4,500	-
01-02-44-93-27	Compra de Equipo	2,000	-	2,000	-
01-02-44-94-65	Miscelaneos	2,000	-	2,000	-
<i>Total Programa 44: Plaza del Mercado</i>		\$ 10,500	\$ -	\$ 10,500	\$ -
Total del Departamento 02		\$ 3,166,039	\$ 2,552,889	\$ 613,150	\$ 2,449,506

GOBIERNO MUNICIPAL DE HUMACAO
 INFORME COMPARATIVO DE PRESUPUESTO PARA
 LOS AÑOS FISCALES 2011-2012 Y 2010-2011

Finanzas
 Departamento 03

SECCION DE EGRESOS

Número de Cuenta	Concepto	Presupuesto 2011-2012	Presupuesto 2010-2011	Cambio	Actual 30 de abril de 2011
<i>Programa 01: Administración</i>					
01-03-01-91-01	Empleados Regulares	\$ 900,924	\$ 811,284	\$ 89,640	\$ 759,858
01-03-01-91-05	Empleados Transitorios	193,272	209,268	(15,996)	138,865
01-03-01-91-07	Vacaciones Acumuladas- Licencia Regular	-	-	-	-
01-03-01-91-08	Vacaciones Acumuladas- Licencia por Enfermedad	-	-	-	-
01-03-01-91-10	Seguro Choferil	94	109	(15)	114
01-03-01-91-11	Sistema de Retiro	83,561	75,247	8,314	67,319
01-03-01-91-31	Seguro Social Federal	90,125	84,475	5,650	78,775
01-03-01-91-41	Plan Médico	99,000	100,800	(1,800)	74,937
01-03-01-91-45	Seguro por Desempleo	185,000	306,000	(121,000)	150,117
01-03-01-91-51	Beneficios Fondo del Seguro del Estado	947,745	947,745	-	589,701
01-03-01-91-71	Bono de Navidad	83,913	83,700	213	84,000
<i>Total Programa 01: Administración</i>		<i>\$ 2,583,634</i>	<i>\$ 2,618,628</i>	<i>\$ (34,994)</i>	<i>\$ 1,943,686</i>
<i>Programa 04: Gastos Generales</i>					
01-03-04-91-13	Aportación de Retiro- Pensionados	378,533	223,473	155,060	219,212
01-03-04-92-01	Materiales de Oficina	55,000	73,000	(18,000)	43,132
01-03-04-92-15	Materiales de Mantenimiento	-	-	-	-
01-03-04-92-28	Gastos de Energía Eléctrica	4,007,339	3,480,251	527,088	-
01-03-04-92-32	Gastos de Acueductos y Alcantarillados	220,000	200,000	20,000	216,580
01-03-04-92-35	Gastos de Teléfonos y Comunicaciones	180,000	190,000	(10,000)	149,356
01-03-04-92-42	Materiales y Suministros de Operación	4,500	4,500	-	11,840
01-03-04-93-27	Compra de Equipos	25,000	50,000	(25,000)	20,655
01-03-04-94-10	Auditorias Externas (Single Audit)	27,000	27,000	-	26,000
01-03-04-94-11	Servicios Profesionales No Clasificados	30,000	90,000	(60,000)	16,387
01-03-04-94-14	LIMS (Servicios Mapas de Catastro)	122,924	245,848	(122,924)	143,411
01-03-04-94-21	Gastos de Viaje	5,000	9,000	(4,000)	3,286
01-03-04-94-42	Seguros	428,263	561,433	(133,170)	341,950
01-03-04-94-43	Administración Servicios de Salud (ASES)	1,715,105	1,715,105	-	1,286,328
01-03-04-94-50	Renta de Edificios y Locales	245,000	260,000	(15,000)	222,196
01-03-04-94-51	Renta de Equipo	95,000	70,000	25,000	90,708
01-03-04-94-60	Intereses de Cuentas Vendidas	69,208	69,208	-	51,906
01-03-04-94-61	Mantenimiento de Equipo	125,000	75,000	50,000	122,090
01-03-04-94-65	Misceláneos	1,800	1,800	-	3,195
01-03-04-94-69	Franqueo	18,000	18,000	-	15,344
01-03-04-94-70	Pago de Sentencias y Reclamaciones	20,000	36,000	(16,000)	18,700
01-03-04-94-71	Reclamaciones de Años Anteriores	5,000	45,000	(40,000)	1,227
01-03-04-94-77	Gastos Administrativos del CRIM	555,744	566,440	(10,696)	380,492
01-03-04-94-78	Liquidación de deuda con el CRIM	244,283	812,856	(568,573)	637,932
01-03-04-99-01	Transferencias que salen	-	-	-	-
<i>Total Programa 04: Gastos Generales</i>		<i>\$ 8,577,699</i>	<i>\$ 8,823,914</i>	<i>\$ (246,215)</i>	<i>\$ 4,021,927</i>
Total del Departamento 03		\$ 11,161,333	\$ 11,442,542	\$ (281,209)	\$ 5,965,613

GOBIERNO MUNICIPAL DE HUMACAO
INFORME COMPARATIVO DE PRESUPUESTO PARA
LOS AÑOS FISCALES 2011-2012 Y 2010-2011

Obras Públicas
Departamento 04

SECCION DE EGRESOS

Número de Cuenta	Concepto	Presupuesto 2011-2012	Presupuesto 2010-2011	Cambio	Actual 30 de abril de 2011
<i>Programa 01: Administración</i>					
01-04-01-91-01	Empleados Regulares	\$ 1,881,168	\$ 1,789,164	\$ 92,004	\$ 1,419,002
01-04-01-91-05	Empleados Transitorios	942,564	787,248	155,316	566,748
01-04-01-91-07	Vacaciones Acumuladas- Licencia Regular	-	-	-	-
01-04-01-91-08	Vacaciones Acumuladas- Licencia por Enfermedad	-	-	-	-
01-04-01-91-10	Seguro Choferil	920	827	93	793
01-04-01-91-11	Sistema de Retiro	174,478	165,945	8,533	127,567
01-04-01-91-31	Seguro Social Federal	236,529	215,801	20,728	176,145
01-04-01-91-41	Plan Médico	295,200	271,800	23,400	169,580
01-04-01-91-71	Bono de Navidad	268,152	244,500	23,652	235,500
<i>Total Programa 01: Administración</i>		<i>\$ 3,799,011</i>	<i>\$ 3,475,285</i>	<i>\$ 323,726</i>	<i>\$ 2,695,335</i>
<i>Programa 04: Gastos Generales</i>					
01-04-04-92-01	Materiales de Oficina	\$ -	\$ -	\$ -	\$ -
01-04-04-92-23	Compra de Uniformes	4,500	4,500	-	14,240
01-04-04-92-25	Combustibles y Lubricantes	400,000	300,000	100,000	343,469
01-04-04-92-42	Materiales y Suministros de Operacion	-	-	-	1,877
01-04-04-93-27	Compra de Equipos	22,500	22,500	-	20,439
01-04-04-94-12	Servicios No Profesionales	50,000	-	50,000	64,625
01-04-04-94-36	Canon Excavaciones y Demoliciones	9,000	9,000	-	10,000
01-04-04-94-51	Renta de Equipo y Vehículos	10,000	14,400	(4,400)	-
01-04-04-94-61	Mantenimiento de Equipo Pesado	115,000	60,000	55,000	109,608
01-04-04-94-62	Reparación y Mantenimiento de Estructuras	210,000	252,000	(42,000)	194,490
01-04-04-94-63	Mantenimiento de Equipos y Vehículos	175,000	200,000	(25,000)	167,355
01-04-04-94-65	Misceláneos	13,500	13,500	-	29,932
01-04-04-94-73	Disposición de Desperdicios	3,240,000	3,240,000	-	3,231,018
<i>Total Programa 04: Gastos Generales</i>		<i>\$ 4,249,500</i>	<i>\$ 4,115,900</i>	<i>\$ 133,600</i>	<i>\$ 4,187,053</i>
<i>Programa 45: Reciclaje</i>					
01-04-18-94-12	Servicios No Profesionales	\$ 50,000	\$ 50,000	\$ -	\$ 64,625
01-04-45-92-23	Compra de Uniformes	-	-	-	-
01-04-45-92-42	Materiales y Suministro de Operación	2,000	2,000	-	1,877
01-04-45-93-27	Compra de Equipos	1,500	1,500	-	1,295
01-04-45-94-21	Gastos de Viaje	-	-	-	-
01-04-45-94-44	Cuotas y Suscripciones	-	-	-	-
01-04-45-94-61	Mantenimiento de Equipo	500	500	-	-
01-04-45-94-65	Miscelaneos	1,500	1,500	-	1,381
01-04-45-94-73	Disposición de Desperdicios	-	-	-	-
01-04-45-94-84	Otros Festivales o Actividades	5,000	10,000	(5,000)	793
<i>Total Programa 45: Reciclaje</i>		<i>\$ 60,500</i>	<i>\$ 65,500</i>	<i>\$ (5,000)</i>	<i>\$ 69,971</i>
Total del Departamento 04		\$ 8,109,011	\$ 7,656,685	\$ 452,326	\$ 6,952,359

GOBIERNO MUNICIPAL DE HUMACAO
 INFORME COMPARATIVO DE PRESUPUESTO PARA
 LOS AÑOS FISCALES 2011-2012 Y 2010-2011

Salud
 Departamento 05

SECCION DE EGRESOS

Número de Cuenta	Concepto	Presupuesto 2011-2012	Presupuesto 2010-2011	Cambio	Actual 30 de abril de 2011
<i>Programa 01: Administración</i>					
01-05-01-91-01	Empleados Regulares	\$ 919,212	\$ 983,412	\$ (64,200)	\$ 706,912
01-05-01-91-05	Empleados Transitorios	505,176	331,188	173,988	303,631
01-05-01-91-07	Vacaciones Acumuladas- Licencia Regular	-	-	-	-
01-05-01-91-08	Vacaciones Acumuladas- Licencia por Enfermedad	-	-	-	-
01-05-01-91-10	Seguro Choferil	125	140	(15)	125
01-05-01-91-11	Sistema de Retiro	85,257	91,211	(5,954)	68,688
01-05-01-91-31	Seguro Social Federal	116,654	108,370	8,284	90,593
01-05-01-91-41	Plan Médico	111,600	115,200	(3,600)	89,455
01-05-01-91-71	Bono de Navidad	100,500	102,000	(1,500)	97,500
<i>Total Programa 01: Administración</i>		<i>\$ 1,838,524</i>	<i>\$ 1,731,521</i>	<i>\$ 107,003</i>	<i>\$ 1,356,904</i>
<i>Programa 04: Gastos Generales</i>					
01-05-04-91-03	Guardías Médicas	\$ -	\$ -	\$ -	\$ -
01-05-04-92-11	Drogas, Medicinas y Otros Suministros Médicos	156,000	156,000	-	155,997
01-05-04-92-15	Materiales de Mantenimiento	6,300	6,300	-	4,799
01-05-04-92-23	Compra de Uniformes	3,600	3,600	-	-
01-05-04-92-42	Materiales y Suministros de Operación	14,400	14,400	-	14,359
01-05-04-93-27	Compra de Equipos	6,300	6,300	-	8,542
01-05-04-94-11	Servicios Profesionales No Clasificados	1,140,000	1,140,000	-	1,136,056
01-05-04-94-61	Mantenimiento de Equipo	2,000	2,000	-	240
01-05-04-94-65	Misceláneos	18,000	18,000	-	20,870
<i>Total Programa 04: Gastos Generales</i>		<i>\$ 1,346,600</i>	<i>\$ 1,346,600</i>	<i>\$ -</i>	<i>\$ 1,340,863</i>
Total del Departamento 05		\$ 3,185,124	\$ 3,078,121	\$ 107,003	\$ 2,697,767

GOBIERNO MUNICIPAL DE HUMACAO
 INFORME COMPARATIVO DE PRESUPUESTO PARA
 LOS AÑOS FISCALES 2011-2012 Y 2010-2011

Centro de Manejo de Emergencias
 Departamento 06

SECCION DE EGRESOS

Número de Cuenta	Concepto	Presupuesto 2011-2012	Presupuesto 2010-2011	Cambio	Actual 30 de abril de 2011
<i>Programa 01: Administración</i>					
01-06-01-91-01	Empleados Regulares	\$ 583,932	\$ 542,964	\$ 40,968	\$ 446,573
01-06-01-91-05	Empleados Transitorios	622,458	551,532	70,926	379,476
01-06-01-91-07	Vacaciones Acumuladas- Licencia Regular	-	-	-	-
01-06-01-91-08	Vacaciones Acumuladas- Licencia por Enfermedad	-	-	-	-
01-06-01-91-10	Seguro Choferil	780	671	109	508
01-06-01-91-11	Sistema de Retiro	54,160	50,360	3,800	40,166
01-06-01-91-31	Seguro Social Federal	100,666	89,925	10,741	71,660
01-06-01-91-41	Plan Médico	124,200	86,400	37,800	67,681
01-06-01-91-71	Bono de Navidad	109,500	81,000	28,500	79,500
<i>Total Programa 01: Administración</i>		\$ 1,595,696	\$ 1,402,852	\$ 192,844	\$ 1,085,564
<i>Programa 04: Gastos Generales</i>					
01-06-04-92-01	Materiales de Oficina	\$ -	\$ -	\$ -	\$ -
01-06-04-92-15	Materiales de Mantenimiento	2,000	2,000	-	1,226
01-06-04-92-23	Compra de Uniformes	2,000	2,000	-	5,443
01-06-04-92-42	Materiales y Suministros de Operación	5,000	5,000	-	8,024
01-06-04-93-27	Compra de Equipos	10,000	10,000	-	13,084
01-06-04-94-61	Mantenimiento de Equipo	5,000	5,000	-	-
01-06-04-94-65	Miscelaneos	5,000	5,000	-	10,195
<i>Total Programa 04: Gastos Generales</i>		\$ 29,000	\$ 29,000	\$ -	\$ 37,972
<i>Programa 33: Confinamiento</i>					
01-06-33-92-15	Materiales de Mantenimiento	\$ -	\$ -	\$ -	\$ -
01-06-33-94-11	Servicios Profesionales no Clasificados	25,000	30,000	(5,000)	21,493
01-06-33-94-65	Misceláneos	-	-	-	-
<i>Total Programa 33: Confinamiento</i>		\$ 25,000	\$ 30,000	\$ (5,000)	\$ 21,493
Total del Departamento 06		\$ 1,649,696	\$ 1,461,852	\$ 187,844	\$ 1,145,029

GOBIERNO MUNICIPAL DE HUMACAO
 INFORME COMPARATIVO DE PRESUPUESTO PARA
 LOS AÑOS FISCALES 2011-2012 Y 2010-2011

Policía Municipal
 Departamento 07

SECCION DE EGRESOS

Número de Cuenta	Concepto	Presupuesto 2011-2012	Presupuesto 2010-2011	Cambio	Actual 30 de abril de 2011
<i>Programa 01: Administración</i>					
01-07-01-91-01	Empleados Regulares	\$ 1,657,332	\$ 1,539,756	\$ 117,576	\$ 1,156,797
01-07-01-91-05	Empleados Transitorios	285,576	70,680	214,896	51,801
01-07-01-91-07	Vacaciones Acumuladas- Licencia Regular	-	-	-	-
01-07-01-91-08	Vacaciones Acumuladas- Licencia por Enfermedad	-	-	-	-
01-07-01-91-10	Seguro Choferil	2,137	1,248	889	895
01-07-01-91-11	Sistema de Retiro	153,718	142,812	10,906	106,855
01-07-01-91-31	Seguro Social Federal	161,714	133,411	28,303	105,557
01-07-01-91-41	Plan Médico	205,200	160,200	45,000	105,181
01-07-01-91-71	Bono de Navidad	171,000	133,500	37,500	123,000
<i>Total Programa 01: Administración</i>		<i>\$ 2,636,677</i>	<i>\$ 2,181,607</i>	<i>\$ 455,070</i>	<i>\$ 1,650,086</i>
<i>Programa 04: Gastos Generales</i>					
01-07-04-92-01	Materiales de Oficina	\$ -	\$ -	\$ -	\$ -
01-07-04-92-15	Materiales de Mantenimiento	3,197	3,600	(403)	2,204
01-07-04-92-23	Compra de Uniformes	20,000	20,000	-	19,777
01-07-04-93-27	Compra de Equipos	13,500	13,500	-	9,632
01-07-04-94-65	Misceláneos (Liga Atlética de la Policía Municipal)	13,500	13,500	-	15,245
<i>Total Programa 04: Gastos Generales</i>		<i>\$ 50,197</i>	<i>\$ 50,600</i>	<i>\$ (403)</i>	<i>\$ 46,858</i>
Total del Departamento 07		\$ 2,686,874	\$ 2,232,207	\$ 454,667	\$ 1,696,944

GOBIERNO MUNICIPAL DE HUMACAO
 INFORME COMPARATIVO DE PRESUPUESTO PARA
 LOS AÑOS FISCALES 2011-2012 Y 2010-2011

Recursos Humanos
 Departamento 08

SECCION DE EGRESOS

Número de Cuenta	Concepto	Presupuesto 2011-2012	Presupuesto 2010-2011	Cambio	Actual 30 de abril de 2011
<i>Programa 01: Administración</i>					
01-08-01-91-01	Empleados Regulares	\$ 1,387,750	\$ 1,442,196	\$ (54,446)	\$ 1,043,026
01-08-01-91-05	Empleados Transitorios	389,400	376,884	12,516	386,441
01-08-01-91-06	Empleados Irregulares	628,494	713,544	(85,050)	701,381
01-08-01-91-07	Vacaciones Acumuladas- Licencia Regular	30,000	100,000	(70,000)	22,515
01-08-01-91-08	Vacaciones Acumuladas- Licencia por Enfermedad	410,000	350,000	60,000	408,698
01-08-01-91-10	Seguro Choferil	78	109	(31)	183
01-08-01-91-11	Sistema de Retiro	128,714	133,764	(5,050)	94,230
01-08-01-91-31	Seguro Social Federal	239,632	213,444	26,188	219,400
01-08-01-91-41	Plan Médico	165,600	181,800	(16,200)	143,418
01-08-01-91-47	Seguro por Incapacidad No Ocupacional (Sinot)	15,000	9,000	6,000	13,744
01-08-01-91.70	Bono de Verano	461,700	461,700	-	460,033
01-08-01-91-71	Bono de Navidad	265,104	257,500	7,604	243,618
01-08-01-94-75	Reserva Empleados Propuestas (Pareos)	200,000	125,049	74,951	-
<i>Total Programa 01: Administración</i>		\$ 4,321,472	\$ 4,364,990	\$ (43,518)	\$ 3,736,687
<i>Programa 04: Gastos Generales</i>					
01-08-04-92-01	Materiales de Oficina	-	-	-	-
01-08-04-93-01	Equipo de Oficina	9,000	9,000	-	4,833
01-08-04-94-06	Adiestramientos	18,000	18,000	-	32,612
01-08-04-94-11	Servicios Profesionales No Clasificados	45,000	45,000	-	40,925
01-08-04-94.13	Prueba de Dopaje	5,400	5,400	-	1,204
01-08-04-94-65	Misceláneos	9,000	9,000	-	8,083
01-08-04-94-75	Reserva	-	-	-	-
<i>Total Programa 04: Gastos Generales</i>		\$ 86,400	\$ 86,400	\$ -	\$ 87,657
Total del Departamento 08		\$ 4,407,872	\$ 4,451,390	\$ (43,518)	\$ 3,824,344

GOBIERNO MUNICIPAL DE HUMACAO
INFORME COMPARATIVO DE PRESUPUESTO PARA
LOS AÑOS FISCALES 2011-2012 Y 2010-2011

Recreación y Deportes
Departamento 09

SECCION DE EGRESOS

Número de Cuenta	Concepto	Presupuesto 2011-2012	Presupuesto 2010-2011	Cambio	Actual 30 de abril de 2011
<i>Programa 01: Administración</i>					
01-09-01-91-01	Empleados Regulares	\$ 877,068	\$ 867,780	\$ 9,288	\$ 660,924
01-09-01-91-05	Empleados Transitorios	450,090	343,668	106,422	252,916
01-09-01-91-07	Vacaciones Acumuladas- Licencia Regular	-	-	-	-
01-09-01-91-08	Vacaciones Acumuladas- Licencia por Enfermedad	-	-	-	-
01-09-01-91-10	Seguro Choferil	265	328	(63)	283
01-09-01-91-11	Sistema de Retiro	81,348	80,487	861	59,909
01-09-01-91-31	Seguro Social Federal	111,275	101,455	9,820	80,969
01-09-01-91-41	Plan Médico	113,400	113,400	-	88,564
01-09-01-91-71	Bono de Navidad	127,413	114,750	12,663	104,975
<i>Total Programa 01: Administración</i>		<i>\$ 1,760,859</i>	<i>\$ 1,621,868</i>	<i>\$ 138,991</i>	<i>\$ 1,248,540</i>
<i>Programa 04: Gastos Generales</i>					
01-09-04-92-01	Materiales de oficina	\$ -	\$ -	\$ -	\$ -
01-09-04-92-23	Compra de uniformes	-	-	-	-
01-09-04-92-38	Materiales de construcción	36,000	36,000	-	32,274
01-09-04-92-42	Materiales y suministros de operación	27,000	27,000	-	26,791
01-09-04-93-27	Compra de equipos y materiales deportivos	33,315	33,315	-	33,608
01-09-04-94-11	Servicios profesionales no clasificados	45,000	45,000	-	43,400
01-09-04-94-21	Gastos de viaje	700	700	-	-
01-09-04-94-47	Donaciones	300,000	300,000	-	389,254
01-09-04-94-51	Renta de equipo	-	-	-	-
01-09-04-94-61	Mantenimiento de equipo	2,700	2,700	-	3,824
01-09-04-94-64	Mantenimiento de edificios	11,000	11,000	-	20,887
01-09-04-94-65	Misceláneos	2,700	2,700	-	2,463
01-09-04-94-84	Otras actividades recreativas	15,000	15,000	-	20,118
<i>Total Programa 04: Gastos Generales</i>		<i>\$ 473,415</i>	<i>\$ 473,415</i>	<i>\$ -</i>	<i>\$ 572,619</i>
Total del Departamento 09		\$ 2,234,274	\$ 2,095,283	\$ 138,991	\$ 1,821,159

GOBIERNO MUNICIPAL DE HUMACAO
 INFORME COMPARATIVO DE PRESUPUESTO PARA
 LOS AÑOS FISCALES 2011-2012 Y 2010-2011

Comunicaciones

Departamento 12

SECCION DE EGRESOS

Número de Cuenta	Concepto	Presupuesto 2011-2012	Presupuesto 2010-2011	%. Cambio	Actual 30 de abril de 2011
<i>Programa 01: Administración</i>					
01-12-01-91-01	Empleados Regulares	\$ 142,620	\$ 127,128	\$ 15,492	\$ 106,636
01-12-01-91-05	Empleados Transitorios	17,100	-	17,100	-
01-12-01-91-07	Vacaciones Acumuladas- Licencia Regular	-	-	-	-
01-12-01-91-08	Vacaciones Acumuladas- Licencia por Enfermedad	-	-	-	-
01-12-01-91-10	Seguro Choferil	47	47	-	45
01-12-01-91-11	Sistema de Retiro	13,228	11,791	1,437	9,890
01-12-01-91-31	Seguro Social Federal	13,022	10,299	2,723	8,961
01-12-01-91-41	Plan Médico	12,600	9,000	3,600	7,340
01-12-01-91-71	Bono de Navidad	10,500	7,500	3,000	7,500
<i>Total Programa 01: Administración</i>		<i>\$ 209,117</i>	<i>\$ 165,765</i>	<i>\$ 43,352</i>	<i>\$ 140,372</i>
<i>Programa 04: Gastos Generales</i>					
01-12-04-92-01	Materiales de Oficina	\$ -	\$ -	\$ -	\$ -
01-12-04-92-42	Materiales y Suministros de Operación	4,500	4,500	-	1,254
01-12-04-93-27	Compra de Equipo	2,700	2,700	-	3,114
01-12-04-94-11	Servicios Profesionales	45,000	54,000	(9,000)	41,624
01-12-04-94-15	Relaciones Públicas	13,500	13,500	-	6,060
01-12-04-94-21	Gastos de Viaje	1,800	1,800	-	-
01-12-04-94-44	Cuotas y Subcripciones	1,350	1,350	-	771
01-12-04-94-61	Mantenimiento de Equipo	900	900	-	60
01-12-04-94-65	Misceláneos	2,430	2,430	-	2,870
01-12-04-94-67	Publicaciones y Anuncios	30,000	52,200	(22,200)	19,357
01-12-04-94-69	Franqueo	1,336	1,336	-	-
01-12-04-94-81	Día del Maestro	-	-	-	-
01-12-04-94-82	Encendido de la Navidad	100,000	100,000	-	173,200
01-12-04-94-84	Otras Actividades	30,000	40,500	(10,500)	22,818
<i>Total Programa 04: Gastos Generales</i>		<i>\$ 233,516</i>	<i>\$ 275,216</i>	<i>\$ (41,700)</i>	<i>\$ 271,128</i>
Total del Departamento 12		\$ 442,633	\$ 440,981	\$ 1,652	\$ 411,500

GOBIERNO MUNICIPAL DE HUMACAO
INFORME COMPARATIVO DE PRESUPUESTO PARA
LOS AÑOS FISCALES 2011-2012 Y 2010-2011

Cultura y Turismo
Departamento 14

SECCION DE EGRESOS

Número de Cuenta	Concepto	Presupuesto 2011-2012	Presupuesto 2010-2011	Cambio	Actual 30 de abril de 2011
<i>Programa 01: Administración</i>					
01-14-01-91-01	Empleados Regulares	\$ 85,176	\$ 120,684	\$ (35,508)	\$ 86,724
01-14-01-91-05	Empleados Transitorios	116,184	111,504	4,680	69,796
01-14-01-91-07	Vacaciones Acumuladas- Licencia Regular	-	-	-	-
01-14-01-91-08	Vacaciones Acumuladas- Licencia por Enfermedad	-	-	-	-
01-14-01-91-10	Seguro Choferil	16	16	-	13
01-14-01-91-11	Sistema de Retiro	7,900	11,193	(3,293)	7,580
01-14-01-91-31	Seguro Social Federal	16,666	19,598	(2,932)	13,856
01-14-01-91-41	Plan Médico	14,400	16,200	(1,800)	12,312
01-14-01-91-71	Bono de Navidad	16,500	24,000	(7,500)	18,000
<i>Total Programa 01: Administración</i>		\$ 256,842	\$ 303,195	\$ (46,353)	\$ 208,281
<i>Programa 04: Gastos Generales</i>					
01-14-04-92-01	Materiales de Oficina	\$ -	\$ -	\$ -	\$ -
01-14-04-92.15	Materiales de Mantenimiento	1,800	1,800	-	2,493
01-14-04-92-23	Compra de Uniformes	-	-	-	-
01-14-04-92-42	Materiales y Suministros de Operación	1,800	1,800	-	665
01-14-04-93-27	Compra de Equipos	3,600	3,600	-	3,101
01-14-04-94-11	Servicios Profesionales - No Clasificados	15,000	15,000	-	14,400
01-14-04-94-21	Gastos de Viaje	900	900	-	-
01-14-04-94-61	Mantenimiento de Equipo	900	900	-	283
01-14-04-94-65	Misceláneos	900	900	-	170
01-14-04-94-84	Otras Actividades Culturales	1,800	1,800	-	-
<i>Total Programa 04: Gastos Generales</i>		\$ 26,700	\$ 26,700	\$ -	\$ 21,112
<i>Programa 9: Banda Municipal</i>					
01-14-09-92-23	Compra de Uniformes	\$ 15,000	\$ 72,000	(57,000)	\$ -
01-14-09-92-42	Materiales y Suministros de Operación	1,800	1,800	-	1,796
01-14-09-93-27	Compra de Equipos	2,700	2,700	-	-
01-14-09-94-65	Misceláneos	2,700	2,700	-	2,686
<i>Total Programa 9: Banda Municipal</i>		\$ 22,200	\$ 79,200	\$ (57,000)	\$ 4,482
<i>Programa 47: Promocion y Turismo - La Casona</i>					
01-14-47-92-42	Materiales y Suministros de Operación	\$ 1,800	\$ 1,800	\$ -	1,512
01-14-47-93-27	Compra de Equipos	4,500	4,500	-	4,746
01-14-47-94-11	Servicios Profesionales	8,000	8,000	-	-
01-14-47-94-65	Misceláneos	5,000	5,000	-	4,099
01-14-47-94-84	Otras Actividades	8,000	8,000	-	1,428
<i>Total Programa 47: Promocion y Turismo</i>		\$ 27,300	\$ 27,300	\$ -	\$ 11,785
<i>Programa 54: Bellas Artes</i>					
01-14-54-92-42	Materiales y Suministros de Operación	\$ 1,000	\$ 1,000	\$ -	-
01-14-54-93-27	Compra de Equipos	1,000	1,000	-	-
01-14-54-94-65	Misceláneos	1,000	1,000	-	-
<i>Total Programa 54: Bellas Artes</i>		\$ 3,000	\$ 3,000	\$ -	\$ -
Total del Departamento 14		\$ 336,042	\$ 439,395	\$ (103,353)	\$ 245,660

GOBIERNO MUNICIPAL DE HUMACAO
INFORME COMPARATIVO DE PRESUPUESTO PARA
LOS AÑOS FISCALES 2011-2012 Y 2010-2011

Asuntos del Ciudadano

Departamento 16

SECCION DE EGRESOS

Número de Cuenta	Concepto	Presupuesto 2011-2012	Presupuesto 2010-2011	Cambio	Actual 30 de abril de 2011
<i>Programa 01: Administración</i>					
-16-01-91-01	Empleados Regulares	\$ 1,033,811	\$ 1,013,591	\$ 20,220	\$ 847,949
-16-01-91-05	Empleados Transitorios	944,820	687,672	257,148	525,980
-16-01-91-07	Vacaciones Acumuladas- Licencia Regular	-	-	-	-
-16-01-91-08	Vacaciones Acumuladas- Licencia por Enfermedad	-	-	-	-
-16-01-91-10	Seguro Choferil	437	390	47	356
-16-01-91-11	Sistema de Retiro	95,886	94,011	1,875	77,345
-16-01-91-31	Seguro Social Federal	164,655	141,143	23,512	120,918
-16-01-91-41	Plan Médico	145,800	145,800	-	97,853
-16-01-91-71	Bono de Navidad	173,727	143,748	29,979	155,656
<i>Total Programa 01: Administración</i>		\$ 2,559,136	\$ 2,226,355	\$ 332,781	\$ 1,826,057
<i>Programa 12: Asuntos de la Juventud</i>					
-16-12-92-01	Materiales de Oficina	\$ -	\$ -	\$ -	\$ -
-16-12-93-27	Compra de Equipo	-	-	-	-
-16-12-94-11	Servicios Profesionales No Clasificados	18,000	18,000	-	13,035
-16-12-94-49	Becas	72,000	72,000	-	71,999
-16-12-94-65	Misceláneos	1,800	1,800	-	1,791
-16-12-94-80	Fiestas Patronales	50,000	50,000	-	50,800
-16-12-94-82	Talent Show	5,400	5,400	-	5,188
-16-12-94-84	Otras Actividades Culturales	18,000	18,000	-	17,204
<i>Total Programa 12: Asuntos de la Juventud</i>		\$ 165,200	\$ 165,200	\$ -	\$ 160,017
<i>Programa 14: Centro de Envejecientes Mencita Fontanez</i>					
-16-14-92-01	Materiales de Oficina	\$ -	\$ -	\$ -	\$ -
-16-14-92-11	Drogas, Medicinas y Otros Suministros Médicos	900	900	-	284
-16-14-92-15	Materiales de Mantenimiento	1,800	1,800	-	592
-16-14-92-21	Compra de Alimentos	85,000	85,000	-	83,544
-16-14-92-23	Compra de Uniformes	600	600	-	440
-16-14-92-42	Materiales y Suministros de Operación	5,000	5,000	-	5,443
-16-14-93-27	Compra de Equipos	2,700	2,700	-	1,915
-16-14-94-11	Servicios Profesionales No Clasificados	5,500	5,500	-	9,600
-16-14-94-21	Gastos de Viaje	900	900	-	-
-16-14-94-61	Mantenimiento de Equipo	900	900	-	-
-16-14-94-65	Misceláneos	2,000	2,000	-	2,000
<i>Total Programa 14: Centro de Envejecientes Mencita Fontanez</i>		\$ 105,300	\$ 105,300	\$ -	\$ 103,818
<i>Programa 15: Asilo Simonet</i>					
-16-15-92-01	Materiales de Oficina	\$ 1,800	\$ 1,800	\$ -	\$ 1,701
-16-15-92-11	Drogas, Medicinas y Otros Suministros Médicos	14,000	14,000	-	9,016
-16-15-92-15	Materiales de Mantenimiento	9,000	9,000	-	8,238
-16-15-92-21	Compra de Alimentos	80,000	80,000	-	51,668
-16-15-92-23	Compra de Uniformes	4,500	4,500	-	510
-16-15-92-42	Materiales y Suministros de Operación	12,000	12,000	-	10,991
-16-15-93-27	Compra de Equipos	11,700	11,700	-	1,985
-16-15-94-06	Adiestramientos	-	-	-	-
-16-15-94-11	Servicios Profesionales no Clasificados	15,000	15,000	-	-
-16-15-94-61	Mantenimiento de Equipo	2,700	2,700	-	3,950
-16-15-94-65	Misceláneos	2,700	2,700	-	2,933
-16-15-94-84	Actividades Recreativas	2,000	2,000	-	970
<i>Total Programa 15: Asilo Simonet</i>		\$ 155,400	\$ 155,400	\$ -	\$ 91,962

GOBIERNO MUNICIPAL DE HUMACAO
 INFORME COMPARATIVO DE PRESUPUESTO PARA
 LOS AÑOS FISCALES 2011-2012 Y 2010-2011

Asuntos del Ciudadano

Departamento 16

SECCION DE EGRESOS

Número de Cuenta	Concepto	Presupuesto 2011-2012	Presupuesto 2010-2011	Cambio	Actual 30 de abril de 2011
<i>Programa 16: Asuntos para la Vejez</i>					
16-16-92-01	Materiales de Oficina	\$ -	\$ -	\$ -	\$ -
16-16-94-11	Servicios Profesionales No Clasificados	-	-	-	-
16-16-94-21	Gastos de Viaje	-	-	-	-
16-16-92-42	Materiales y Suministro de Operacion	3,000	3,000	-	-
16-16-94-65	Misceláneos	1,500	1,500	-	442
16-16-94-84	Otras Actividades	10,000	10,000	-	1,192
<i>Total Programa 16: Asuntos para la Vejez</i>		<i>\$ 14,500</i>	<i>\$ 14,500</i>	<i>\$ -</i>	<i>\$ 1,634</i>
<i>Programa 17: Asuntos de las Personas con Impedimentos</i>					
16-17-92-01	Materiales de Oficina	\$ 2,700	\$ 2,700	\$ -	\$ 2,025
16-17-93-27	Compra de Equipo	3,600	3,600	-	3,371
16-17-94-21	Gastos de Viaje	3,600	3,600	-	132
16-17-94-65	Misceláneos	2,700	2,700	-	1,227
16-17-94-75	Reserva (pareos)	6,000	15,000	(9,000)	4,012
16-17-94-84	Otras Actividades	7,000	10,000	(3,000)	5,775
<i>Total Programa 17: Asuntos de las Personas con Impedimentos</i>		<i>\$ 25,600</i>	<i>\$ 37,600</i>	<i>\$ (12,000)</i>	<i>\$ 16,542</i>
<i>Programa 18: Oficina de Servicios al Ciudadano</i>					
16-18-92-01	Materiales de Oficina	\$ -	\$ -	\$ -	\$ -
16-18-93-27	Compra de Equipo	2,000	2,000	-	-
16-18-94-65	Misceláneos	900	900	-	1,076
<i>Total Programa 18: Oficina de Servicios al Ciudadano</i>		<i>\$ 2,900</i>	<i>\$ 2,900</i>	<i>\$ -</i>	<i>\$ 1,076</i>
<i>Programa 35: Asuntos de la Mujer</i>					
16-35-92-01	Materiales de Oficina	\$ -	\$ -	\$ -	\$ -
16-35-94-11	Servicios Profesionales No Clasificados	20,000	20,000	-	20,000
16-35-94-65	Misceláneos	2,000	2,000	-	1,110
16-35-94-84	Otras Actividades	14,400	14,400	-	8,876
<i>Total Programa 35: Asuntos de la Mujer</i>		<i>\$ 36,400</i>	<i>\$ 36,400</i>	<i>\$ -</i>	<i>\$ 29,986</i>
Total del Departamento 16		\$ 3,064,436	\$ 2,743,655	\$ 320,781	\$ 2,231,092

GOBIERNO MUNICIPAL DE HUMACAO
INFORME COMPARATIVO DE PRESUPUESTO PARA
LOS AÑOS FISCALES 2011-2012 Y 2010-2011

Secretaría
Departamento 19

SECCION DE EGRESOS

Número de Cuenta	Concepto	Presupuesto 2011-2012	Presupuesto 2010-2011	Cambio	Actual 30 de abril de 2011
<i>Programa 01: Administración</i>					
01-19-01-91-01	Empleados Regulares	\$ 187,596	\$ 219,924	\$ (32,328)	\$ 203,570
01-19-01-91-05	Empleados Transitorios	35,832	-	35,832	-
01-19-01-91-07	Vacaciones Acumuladas- Licencia Regular	-	-	-	-
01-19-01-91-08	Vacaciones Acumuladas- Licencia por Enfermedad	-	-	-	-
01-19-01-91-10	Seguro Choferil	-	31	(31)	26
01-19-01-91-11	Sistema de Retiro	17,399	20,398	(2,999)	18,881
01-19-01-91-31	Seguro Social Federal	18,296	18,086	210	17,340
01-19-01-91-41	Plan Médico	18,000	19,800	(1,800)	14,900
01-19-01-91-71	Bono de Navidad	15,729	16,500	(771)	16,500
<i>Total Programa 01: Administración</i>		<i>\$ 292,852</i>	<i>\$ 294,739</i>	<i>\$ (1,887)</i>	<i>\$ 271,217</i>
<i>Programa 04: Gastos Generales</i>					
01-19-04-92-01	Materiales de Oficina	\$ -	\$ -	\$ -	\$ -
01-19-04-92-15	Materiales de mantenimiento	900	900	-	-
01-19-04-92-42	Materiales y Suministros de Operacion	1,800	1,800	-	712
01-19-04-93-27	Compra de Equipos	9,000	9,000	-	1,449
01-19-04-94-11	Servicios Profesionales - No Clasificados	9,000	9,000	-	4,450
01-19-04-94-21	Gastos de Viaje	900	900	-	-
01-19-04-94-23	Uniformes	900	900	-	-
01-19-04-94-61	Mantenimiento y reparacion de equipos	1,800	1,800	-	-
01-19-04-94-65	Misceláneos	9,000	9,000	-	6,251
<i>Total Programa 04: Gastos Generales</i>		<i>\$ 33,300</i>	<i>\$ 33,300</i>	<i>\$ -</i>	<i>\$ 12,862</i>
Total del Departamento 19		\$ 326,152	\$ 328,039	\$ (1,887)	\$ 284,079

GOBIERNO MUNICIPAL DE HUMACAO
 INFORME COMPARATIVO DE PRESUPUESTO PARA
 LOS AÑOS FISCALES 2011-2012 Y 2010-2011

Auditoría Interna
 Departamento 21

SECCION DE EGRESOS

Número de Cuenta	Concepto	Presupuesto 2011-2012	Presupuesto 2010-2011	Cambio	Actual 30 de abril de 2011
<i>Programa 01: Administración</i>					
01-21-01-91-01	Empleados Regulares	\$ 127,740	\$ 121,932	\$ 5,808	\$ 100,767
01-21-01-91-05	Empleados Transitorios	-	-	-	-
01-21-01-91-07	Vacaciones Acumuladas- Licencia Regular	-	-	-	-
01-21-01-91-08	Vacaciones Acumuladas- Licencia por Enfermedad	-	-	-	-
01-21-01-91-10	Seguro Choferil	-	-	-	-
01-21-01-91-11	Sistema de Retiro	11,848	11,309	539	9,837
01-21-01-91-31	Seguro Social Federal	10,346	9,902	444	8,512
01-21-01-91-41	Plan Médico	9,000	9,000	-	8,317
01-21-01-91-71	Bono de Navidad	7,500	7,500	-	7,500
<i>Total Programa 01: Administración</i>		<i>\$ 166,434</i>	<i>\$ 159,643</i>	<i>\$ 6,791</i>	<i>\$ 134,933</i>
<i>Programa 04: Gastos Generales</i>					
01-21-04-92-01	Materiales de Oficina	\$ 1,800	\$ 1,800	\$ -	\$ 355
01-21-04-93-27	Compra de Equipos	150	150	-	110
01-21-04-94-21	Gastos de Viaje	400	400	-	48
01-21-04-94-44	Cuotas y Suscripciones	800	800	-	-
01-21-04-94-61	Mantenimiento de Equipo	400	400	-	-
<i>Total Programa 04: Gastos Generales</i>		<i>\$ 3,550</i>	<i>\$ 3,550</i>	<i>\$ -</i>	<i>\$ 513</i>
Total del Departamento 21		<u>\$ 169,984</u>	<u>\$ 163,193</u>	<u>\$ 6,791</u>	<u>\$ 135,446</u>

GOBIERNO MUNICIPAL DE HUMACAO
 INFORME COMPARATIVO DE PRESUPUESTO PARA
 LOS AÑOS FISCALES 2011-2012 Y 2010-2011

Planificación y Desarrollo
 Departamento 25

SECCION DE EGRESOS

Número de Cuenta	Concepto	Presupuesto 2011-2012	Presupuesto 2010-2011	Cambio	Actual 30 de abril de 2011
<i>Programa 01: Administración</i>					
01-25-01-91-01	Empleados Regulares	\$ 206,184	\$ 165,084	\$ 41,100	\$ 163,400
01-25-01-91-05	Empleados Transitorios	78,300	127,500	(49,200)	60,530
01-25-01-91-07	Vacaciones Acumuladas- Licencia Regular	-	-	-	-
01-25-01-91-08	Vacaciones Acumuladas- Licencia por Enfermedad	-	-	-	-
01-25-01-91-10	Seguro Choferil	16	31	(15)	47
01-25-01-91-11	Sistema de Retiro	19,124	15,312	3,812	15,155
01-25-01-91-31	Seguro Social Federal	22,911	23,530	(619)	18,577
01-25-01-91-41	Plan Médico	19,800	19,800	-	12,790
01-25-01-91-71	Bono de Navidad	15,000	15,000	-	13,500
<i>Total Programa 01: Administración</i>		<i>\$ 361,335</i>	<i>\$ 366,257</i>	<i>\$ (4,922)</i>	<i>\$ 283,999</i>
<i>Programa 04: Gastos Generales</i>					
01-25-04-92-01	Materiales de Oficina	\$ -	\$ -	\$ -	\$ -
01-25-04-92-23	Compra de Uniformes	-	-	-	-
01-25-04-92-42	Materiales y Suministro de Operación	900	900	-	372
01-25-04-93-27	Compra de Equipos	6,300	6,300	-	1,465
01-25-04-94-11	Servicios Profesionales No Clasificados	45,000	54,000	(9,000)	40,590
01-25-04-94-21	Gastos de Viaje	1,500	1,500	-	-
01-25-04-94-44	Cuotas y Subscripciones	750	750	-	25
01-25-04-94-61	Mantenimiento de Equipo	1,800	1,800	-	-
01-25-04-94-65	Misceláneos	4,500	4,500	-	5,814
01-25-04-94-75	Reserva de Pareos (FTA)	35,000	40,000	(5,000)	29,094
01-25-04-94-84	Otros Festivos o Actividades	10,000	10,000	-	9,952
<i>Total Programa 04: Gastos Generales</i>		<i>\$ 105,750</i>	<i>\$ 119,750</i>	<i>\$ (14,000)</i>	<i>\$ 87,312</i>
Total del Departamento 25		\$ 467,085	\$ 486,007	\$ (18,922)	\$ 371,311

GOBIERNO MUNICIPAL DE HUMACAO
 INFORME COMPARATIVO DE PRESUPUESTO PARA
 LOS AÑOS FISCALES 2011-2012 Y 2010-2011

Oficina de Permisos Municipal
 Departamento 40

SECCION DE EGRESOS

Número de Cuenta	Concepto	Presupuesto 2011-2012	Presupuesto 2010-2011	Cambio	Actual 30 de abril de 2011
<i>Programa 01: Administración</i>					
01-40-01-91-01	Empleados Regulares	\$ 356,112	\$ 262,140	\$ 93,972	\$ 238,422
01-40-01-91-05	Empleados Transitorios	168,492	149,424	19,068	101,203
01-40-01-91-07	Vacaciones Acumuladas- Licencia Regular	-	-	-	-
01-40-01-91-08	Vacaciones Acumuladas- Licencia por Enfermedad	-	-	-	-
01-40-01-91-10	Seguro Choferil	125	125	-	90
01-40-01-91-11	Sistema de Retiro	33,029	24,313	8,716	22,512
01-40-01-91-31	Seguro Social Federal	42,657	33,435	9,222	28,713
01-40-01-91-41	Plan Médico	39,600	30,600	9,000	23,024
01-40-01-91-71	Bono de Navidad	33,000	25,500	7,500	25,500
<i>Total Programa 01: Administración</i>		\$ 673,015	\$ 525,537	\$ 147,478	\$ 439,464
<i>Programa 22: Oficina de Permisos Urbanísticos</i>					
01-40-22-92-01	Materiales de Oficina	\$ 3,600	\$ 3,600	\$ -	\$ 3,174
01-40-22-93-27	Compra de Equipos	9,000	9,000	-	8,066
01-40-22-94-11	Servicios Profesionales No Clasificados	13,500	13,500	-	10,799
01-40-22-94-21	Gastos de Viaje	400	400	-	100
01-40-22-94-44	Cuotas y Suscripciones	600	600	-	600
01-40-22-94-61	Mantenimiento de equipo	3,060	3,060	-	-
01-40-22-94-65	Miscelaneos	3,600	3,600	-	1,978
<i>Total Programa 22: Oficina Permisos Urbanísticos</i>		\$ 33,760	\$ 33,760	\$ -	\$ 24,717
Total del Departamento 40		\$ 706,775	\$ 559,297	\$ 147,478	\$ 464,181

GOBIERNO MUNICIPAL DE HUMACAO
INFORME COMPARATIVO DE PRESUPUESTO PARA
LOS AÑOS FISCALES 2011-2012 Y 2010-2011

Conservación de Edificios y Estructuras Municipales

Departamento 47

SECCION DE EGRESOS

Número de Cuenta	Concepto	Presupuesto 2011-2012	Presupuesto 2010-2011	Cambio	Actual 30 de abril de 2011
<i>Programa 01: Administración</i>					
01-47-01-91-01	Empleados Regulares	\$ 280,872	\$ 220,332	\$ 60,540	\$ 174,056
01-47-01-91-05	Empleados Transitorios	231,108	216,060	15,048	94,985
01-47-01-91-07	Vacaciones Acumuladas- Licencia Regular	-	-	-	-
01-47-01-91-08	Vacaciones Acumuladas- Licencia por Enfermedad	-	-	-	-
01-47-01-91-10	Seguro Choferil	140	78	62	75
01-47-01-91-11	Sistema de Retiro	26,051	20,436	5,615	16,143
01-47-01-91-31	Seguro Social Federal	42,724	36,138	6,586	23,405
01-47-01-91-41	Plan Médico	55,800	39,600	16,200	19,090
01-47-01-91-71	Bono de Navidad	46,500	36,000	10,500	28,500
<i>Total Programa 01: Administración</i>		<i>\$ 683,195</i>	<i>\$ 568,644</i>	<i>\$ 114,551</i>	<i>\$ 356,254</i>
<i>Programa 04: Gastos Generales</i>					
01-47-04-92-01	Materiales de Oficina	-	-	-	-
01-47-04-92-15	Materiales de Mantenimiento	18,000	18,000	-	13,597
01-47-04-92-23	Compra de Uniformes	-	-	-	-
01-47-04-93-27	Compra de Equipos	18,000	18,000	-	9,054
01-47-04-94-11	Servicios Profesionales - No Clasificados	90,000	90,000	-	10,780
01-47-04-94-51	Renta de Equipo y Vehiculos	1,800	1,800	-	-
01-47-04-94-61	Mantenimiento de Equipo	135,000	135,000	-	129,957
01-47-04-94-62	Reparacion y Mantenimiento de Estructuras	247,500	247,500	-	254,503
01-47-04-94-63	Mantenimiento de Vehiculos	-	-	-	-
01-47-04-94-64	Mantenimiento de Edificios	1,800	1,800	-	-
01-47-04-94-65	Misceláneos	4,500	4,500	-	3,489
<i>Total Programa 04: Gastos Generales</i>		<i>\$ 516,600</i>	<i>\$ 516,600</i>	<i>\$ -</i>	<i>\$ 421,380</i>
Total del Departamento 47		\$ 1,199,795	\$ 1,085,244	\$ 114,551	\$ 777,634

GOBIERNO MUNICIPAL DE HUMACAO
 INFORME COMPARATIVO DE PRESUPUESTO PARA
 LOS AÑOS FISCALES 2011-2012 Y 2010-2011

Fondo de Redención de la Deuda

Número de Cuenta	Concepto	Presupuesto 2011-2012	Presupuesto 2010-2011	Cambio
10-03-04-82-31	Contribución sobre la Propiedad: Año Corriente	\$ 4,130,308	\$ 4,726,639	\$ (596,331)
	<i>Total de Ingresos</i>	<u>\$ 4,130,308</u>	<u>\$ 4,726,639</u>	<u>\$ (596,331)</u>
10-03-04-94-55	Intereses de Préstamos	\$ 3,516,489	\$ 2,202,411	\$ 1,314,078
10-03-04-94-57	Amortización Principal de Préstamos	2,797,000	2,239,000	558,000
10-03-04-94-75	Reserva	(2,183,181)	285,228	(2,468,409)
	<i>Total de Desembolsos</i>	<u>\$ 4,130,308</u>	<u>\$ 4,726,639</u>	<u>\$ (596,331)</u>

GOBIERNO MUNICIPAL DE HUMACAO
PROGRAMA FEDERAL: HEAD START CONCESIONARIO FOOD PROGRAM
PRESUPUESTO ASIGNADO
AÑO FISCAL 2011-2012

Asignación:

Aportaciones Federales \$ 77,110

Gastos:

Programas y Proyectos:

Servicios Profesionales	11,000
Materiales	2,091
Equipo	3,909
Otros gastos	60,110

Total de Gastos - Programa Head Start Concesionario Food Program \$ 77,110

GOBIERNO MUNICIPAL DE HUMACAO
PROGRAMA FEDERAL: EARLY HEAD START FOOD PROGRAM
PRESUPUESTO ASIGNADO
AÑO FISCAL 2011-2012

Asignación:	<u>\$ 32,670</u>
Gastos:	
Otros Gastos	32,670
Total de Gastos - Early HS Food Program	<u><u>\$ 32,670</u></u>

GOBIERNO MUNICIPAL DE HUMACAO
PROGRAMA FEDERAL: HEAD START FOOD PROGRAM
PRESUPUESTO ASIGNADO
AÑO FISCAL 2011-2012

Asignación:	<u>\$ 846,355</u>
Gastos:	
Personal	104,546
Beneficios marginales	28,610
Servicios profesionales	11,520
Viajes	6,000
Materiales	11,500
Equipo	12,000
Otros gastos	672,179
Total de Gastos - Head Start Food Program	<u><u>\$ 846,355</u></u>

GOBIERNO MUNICIPAL DE HUMACAO
PROGRAMA FEDERAL: HEAD START CONCESIONARIO
PRESUPUESTO ASIGNADO
AÑO FISCAL 2011-2012

Asignación:	<u>\$ 813,940</u>
Gastos:	
Personal	500,260
Beneficios marginales	116,742
Servicios profesionales	33,000
Viajes	7,500
Renta	51,840
Materiales	22,127
Equipo	2,000
Adiestramiento	20,952
Otros gastos	59,519
 Total de Gastos - Head Start Concesionario	 <u><u>\$ 813,940</u></u>

GOBIERNO MUNICIPAL DE HUMACAO
PROGRAMA FEDERAL: EARLY HEAD START
PRESUPUESTO ASIGNADO
AÑO FISCAL 2011-2012

Asignación:		<u>\$ 443,572</u>
Gastos:		
	Salarios personal	329,849
	Beneficios marginales	67,172
	Servicios Profesionales	9,000
	Viajes	5,980
	Materiales	8,873
	Adiestramientos	10,840
	Otros gastos	11,858
	Total de Gastos - Early Head Start	<u><u>\$ 443,572</u></u>

MUNICIPIO AUTONOMO DE HUMACAO

Proyecto de Presupuesto

Relación de Puestos, Sueldos y Beneficios Por Departamento

Año 2011-2012

DEPARTAMENTO 01:

PROGRAMA 01:

LEGISLATURA MUNICIPAL

ADMINISTRACION

C	SECRETARIA DE LA LEGISLATURA	3,085.00	37,020.00	3,433.61	2,946.78	1,800.00	1,500.00	-	46,700.39
C	ADMINISTRADORA DE DOCUMENTOS	1.00	12.00	1.11	115.67	1,800.00	1,500.00	-	3,428.78
C	OPERADORA SISTEMA DE INFORMACION	1,911.00	22,932.00	2,126.94	1,869.05	1,800.00	1,500.00	-	30,227.99
C	ASISTENTE ADMINISTRATIVO CONFIDENCIAL	1,832.00	21,984.00	2,039.02	1,796.53	1,800.00	1,500.00	-	29,119.54
C	OPERADORA SISTEMA DE INFORMACION	1,650.00	19,800.00	1,836.45	1,629.45	1,800.00	1,500.00	-	26,565.90
C	OPERADORA SISTEMA DE INFORMACION	1,650.00	19,800.00	1,836.45	1,629.45	1,800.00	1,500.00	-	26,565.90
C	SECRETARIA AUXILIAR	2,189.00	26,268.00	2,436.36	2,124.25	1,800.00	1,500.00	-	34,128.61
C	SARGENTO DE ARMAS	1,610.00	19,320.00	1,791.93	1,592.73	1,800.00	1,500.00	15.60	26,020.26
C	OPERADORA SISTEMA DE INFORMACION	1,911.00	22,932.00	2,126.94	1,869.05	1,800.00	1,500.00	15.60	30,243.59
C	OPERADORA SISTEMA DE INFORMACION	1,650.00	19,800.00	1,836.45	1,629.45	-	1,500.00	15.60	24,781.50
	SUBTOTAL REGULARES	17,489.00	209,868.00	19,465.26	17,202.40	16,200.00	15,000.00	46.80	277,782.46
T	CONSERJE	1,315.00	15,780.00	-	1,321.92	1,800.00	1,500.00	15.60	20,417.52
T	ADMINISTRADORA DE DOCUMENTOS	1,350.00	16,200.00	-	1,354.05	1,800.00	1,500.00	-	20,854.05
	SUBTOTAL TRANSITORIOS	2,665.00	31,980.00	-	2,675.97	3,600.00	3,000.00	15.60	41,271.57
	TOTAL	20,154.00	241,848.00	19,465.26	19,878.37	19,800.00	18,000.00	62.40	319,054.03

MUNICIPIO AUTONOMO DE HUMACAO
 Proyecto de Presupuesto
 Relación de Puestos, Sueldos y Beneficios Por Departamento
 Año 2011-2012

DEPARTAMENTO 02: OFICINA DEL ALCALDE
 PROGRAMA 01: ADMINISTRACION

C	ALCALDE	8,000.00	96,000.00	8,904.00	7,344.00	1,800.00	-	-	114,048.00
C	ADMINISTRADOR MUNICIPAL	3,894.00	46,728.00	4,334.02	3,689.44	1,800.00	1,500.00	15.60	58,067.06
R	TECNICO EN SISTEMA DE OFICINA II	2,155.00	25,860.00	2,398.52	2,093.04	1,800.00	1,500.00	-	33,651.56
R	AUX. EN SISTEMAS DE OFICINA II	1,611.00	19,332.00	1,793.04	1,593.65	1,800.00	1,500.00	15.60	26,034.29
R	TRABAJADOR SOCIAL	1.00	12.00	1.11	0.92	-	-	-	14.03
C	AYUDANTE ESPECIAL	3,500.00	42,000.00	3,895.50	3,327.75	1,800.00	1,500.00	-	52,523.25
C	AYUDANTE ESPECIAL	2,840.00	34,080.00	3,160.92	2,721.87	1,800.00	1,500.00	-	43,262.79
C	AYUDANTE ESPECIAL	4,142.00	49,704.00	4,610.05	3,917.11	1,800.00	1,500.00	-	61,531.15
C	AYUDANTE ESPECIAL	4,102.00	49,224.00	4,565.53	3,880.39	1,800.00	1,500.00	-	60,969.91
R	FUNCIONARIO EJECUTIVO V	1.00	12.00	1.11	0.92	-	-	-	14.03
R	TECNICA EN SISTEMAS DE OFICINA II	1,821.00	21,852.00	2,026.77	1,786.43	1,800.00	1,500.00	-	28,965.20
R	INSPECTOR DE PROYECTOS	1,595.00	19,140.00	1,775.24	1,578.96	1,800.00	1,500.00	15.60	25,809.80
R	OFICINISTA	1,199.00	14,388.00	1,334.49	1,215.43	1,800.00	1,500.00	-	20,237.92
R	OFICINISTA I	1,195.00	14,340.00	1,330.04	1,211.76	1,800.00	1,500.00	-	20,181.80
R	OFICINISTA II	1,402.00	16,824.00	1,560.43	1,401.79	1,800.00	1,500.00	-	23,086.21
R	OPER. DE MAQUINA DUPLICADORA	1,343.00	16,116.00	1,494.76	1,347.62	1,800.00	1,500.00	-	22,258.38
C	DIRECTORA DE PROGRAMAS FEDERALES	3,900.00	46,800.00	4,340.70	3,694.95	1,800.00	1,500.00	-	58,135.65
R	OFICINISTA	1.00	12.00	1.11	0.92	-	-	-	14.03
R	ASISTENTE ADMINISTRATIVO	2,006.00	24,072.00	2,232.68	1,956.26	1,800.00	1,500.00	15.60	31,576.54
R	CONSERJE	1,178.00	14,136.00	1,311.11	1,196.15	1,800.00	1,500.00	-	19,943.27
R	AUXILIAR ADMINISTRATIVO I	1,305.00	15,660.00	1,452.47	1,312.74	1,800.00	1,500.00	-	21,725.21
R	OFICINISTA	1,410.00	16,920.00	1,569.33	1,409.13	1,800.00	1,500.00	-	23,198.46
R	AUXILIAR SISTEMAS DE OFICINA I	1.00	12.00	1.11	0.92	-	-	-	14.03
R	AYUDANTE ESPECIAL	2,998.00	35,976.00	3,336.77	2,866.91	1,800.00	1,500.00	15.60	45,495.29
R	CONDUCTOR VEHICULO LIVIANO	1,668.00	20,016.00	1,856.48	1,645.97	1,800.00	1,500.00	15.60	26,834.06
R	OFICINISTA	1,470.00	17,640.00	1,636.11	1,464.21	1,800.00	1,500.00	-	24,040.32
R	OFICIAL ADMINISTRATIVO	1.00	12.00	1.11	0.92	-	-	-	14.03
R	COORDINADOR OFICINA VETERANO	1.00	12.00	1.11	0.92	-	-	-	14.03
R	INSPECTOR DE PROYECTOS	2,089.00	25,068.00	2,325.06	2,032.45	1,800.00	1,500.00	15.60	32,741.11
R	INSPECTOR	1.00	12.00	1.11	0.92	-	-	-	14.03
R	OFICINISTA	1.00	12.00	1.11	0.92	-	-	-	14.03
C	AYUDANTE ESPECIAL	3,255.00	39,060.00	3,622.82	3,102.84	1,800.00	1,500.00	-	49,085.66
R	AUXILIAR DE CONTABILIDAD	1,251.00	15,012.00	1,392.36	1,263.17	1,800.00	1,500.00	-	20,967.53
C	CHOFER DEL ALCALDE	1,434.00	17,208.00	1,596.04	1,431.16	1,800.00	1,500.00	15.60	23,550.80
R	CONTADOR	2,199.00	26,388.00	2,447.49	2,133.43	1,800.00	1,500.00	15.60	34,284.52

MUNICIPIO AUTONOMO DE HUMACAO
 Proyecto de Presupuesto
 Relacion de Puestos, Sueldos y Beneficios Por Departamento
 Año 2011-2012

SUBTOTAL TRANSITORIOS	3,086.00	37,032.00	-	2,947.70	1,800.00	1,500.00	15.60	43,295.30
------------------------------	----------	-----------	---	----------	----------	----------	-------	-----------

DEPARTAMENTO 02:
 PROGRAMA 26:
 OFICINA DEL ALCALDE
 INFORMACION Y TECNOLOGIA

R	ADMINISTRADOR SISTEMAS DE INF.	3,062.00	36,744.00	3,408.01	2,925.67	1,800.00	1,500.00	-	46,377.67
R	OPER. DE SISTEMAS INFORMACION I	1,641.00	19,692.00	1,826.43	1,621.19	1,800.00	1,500.00	-	26,439.62
R	OPER. SIST. COMP.	1,248.00	14,976.00	1,389.02	1,260.41	1,800.00	1,500.00	-	20,925.44
R	AUXILIAR EN SISTEMAS DE OFICINA I	1,243.00	14,916.00	1,383.46	1,255.82	1,800.00	1,500.00	-	20,855.28
	SUBTOTAL REGULARES	7,194.00	86,328.00	8,006.92	7,063.09	7,200.00	6,000.00	-	114,598.01

T	OPERADOR DE SISTEMAS DE INF.	2,300.00	27,600.00	-	2,226.15	1,800.00	1,500.00	-	33,126.15
	SUBTOTAL TRANSITORIOS	2,300.00	27,600.00	-	2,226.15	1,800.00	1,500.00	-	33,126.15

DEPARTAMENTO 02:
 PROGRAMA 43:
 OFICINA DEL ALCALDE
 GERENCIA Y PROYECTOS

R	AYUDANTE ESPECIAL	3,224.00	38,688.00	3,588.31	3,074.38	1,800.00	1,500.00	15.60	48,666.29
R	INSPECTOR DE PROYECTOS	1.00	12.00	1.11	0.92	-	-	-	14.03
R	INSPECTOR DE PROYECTOS	1.00	12.00	1.11	0.92	-	-	-	14.03
R	TECNICO EN SISTEMAS DE OFICINA II	1.00	12.00	1.11	0.92	-	-	-	14.03
R	INSPECTOR DE PROYECTOS	1,595.00	19,140.00	1,775.24	1,578.96	1,800.00	1,500.00	15.60	25,809.80
R	TEC. EN SISTEMAS DE OFICINA II	1,518.00	18,216.00	1,689.53	1,508.27	1,800.00	1,500.00	-	24,713.81
R	INSPECTOR DE PROYECTOS	2,299.00	27,588.00	2,558.79	2,225.23	1,800.00	1,500.00	15.60	35,687.62
R	DELINEANTE	1,711.00	20,532.00	1,904.34	1,685.45	1,800.00	1,500.00	-	27,421.79
	SUBTOTAL REGULARES	10,350.00	124,200.00	11,519.55	10,075.05	9,000.00	7,500.00	46.80	162,341.40

T	INSPECTOR DE PROYECTOS	2,080.00	24,960.00	-	2,024.19	1,800.00	1,500.00	15.60	30,299.79
T	INSPECTOR DE PROYECTOS	1,568.00	18,816.00	-	1,554.17	1,800.00	1,500.00	15.60	23,685.77
T	RECAUDADORA AUXILIAR	1,195.00	14,340.00	-	1,211.76	1,800.00	1,500.00	-	18,851.76
	SUBTOTAL TRANSITORIOS	4,843.00	58,116.00	-	4,790.12	5,400.00	4,500.00	31.20	72,837.32

DEPARTAMENTO 02:
 OFICINA DEL ALCALDE

MUNICIPIO AUTONOMO DE HUMACAO
 Proyecto de Presupuesto
 Relación de Puestos, Sueldos y Beneficios Por Departamento
 Año 2011-2012

PROGRAMA 19:

PLAZA MERCADO

R	AUXILIAR ADMINISTRATIVO	1,751.00	21,012.00	1,948.86	1,722.17	1,800.00	1,500.00	-	27,983.03
R	TRABAJADOR	1.00	12.00	1.11	0.92	-	-	-	14.03
R	OFICINISTA	1.00	12.00	1.11	0.92	-	-	-	14.03
R	TRABAJADOR	1.00	12.00	1.11	0.92	-	-	-	14.03
R	TRABAJADOR	1.00	12.00	1.11	0.92	-	-	-	14.03
	SUBTOTAL REGULARES	1,755.00	21,060.00	1,953.32	1,725.84	1,800.00	1,500.00	-	28,039.16
T	TRABAJADOR	943.00	11,316.00	-	980.42	1,800.00	1,500.00	-	15,596.42
T	TRABAJADOR	1,178.00	14,136.00	-	1,081.40	-	-	-	15,217.40
T	TRABAJADOR	1,178.00	14,136.00	-	1,081.40	-	-	-	15,217.40
T	OFICINISTA	1,195.00	14,340.00	-	1,211.76	1,800.00	1,500.00	-	18,851.76
T	TRABAJADOR	1,250.00	15,000.00	-	1,262.25	1,800.00	1,500.00	-	19,562.25
	SUBTOTAL TRANSITORIOS	5,744.00	68,928.00	-	5,617.24	5,400.00	4,500.00	-	84,445.24

OFICINA DEL ALCALDE
 AREA DE TRANSPORTACION

R	AUX. EN SISTEMAS DE OFICINA I	1,607.00	19,284.00	1,788.59	1,589.98	1,800.00	1,500.00	-	25,962.57
C	AUXILIAR ADMINISTRATIVO II	2,900.00	34,800.00	3,227.70	2,776.95	1,800.00	1,500.00	-	44,104.65
R	AYUDANTE DE PERITO ELECTRICISTA	1,396.00	16,752.00	1,533.75	1,396.28	1,800.00	1,500.00	15.60	23,017.63
R	CONDUCTOR DE VEHICULO MOTOR PESADO	1,461.00	17,532.00	1,626.09	1,455.95	1,800.00	1,500.00	15.60	23,929.64
R	CONDUCTOR VEHICULO LIVIANO	1,300.00	15,600.00	1,446.90	1,308.15	1,800.00	1,500.00	15.60	21,670.65
	SUBTOTAL REGULARES	8,664.00	103,968.00	9,643.03	8,527.30	9,000.00	7,500.00	46.80	138,685.13
	TOTAL REGULARES	106,352.00	1,276,224.00	118,369.78	102,909.64	84,600.00	69,000.00	280.80	1,651,384.21
	TOTAL TRANSITORIOS	30,251.00	363,012.00	-	29,721.17	29,978.00	25,500.00	93.60	448,304.77
	TOTAL	136,603.00	1,639,236.00	118,369.78	132,630.80	114,578.00	94,500.00	374.40	2,099,688.98

MUNICIPIO AUTONOMO DE HUMACAO

Proyecto de Presupuesto

Relación de Puestos, Sueldos y Beneficios Por Departamento

Año 2011-2012

DEPARTAMENTO 03:
PROGRAMA 01:

FINANZAS
ADMINISTRACION

C	DIRECTOR DE FINANZAS	\$ 6,000.00	\$ 72,000.00	\$ 6,678.00	\$ 5,622.75	\$ 1,800.00	1,500.00	\$	\$	87,600.75
R	SUB-DIRECTOR DE FINANZAS	1,939.00	23,268.00	2,158.11	1,894.75	1,800.00	1,500.00	-	-	30,620.86
R	TECNICO EN SISTEMAS DE OFICINA I	1.00	12.00	1.11	115.67	1,800.00	1,500.00	-	-	3,428.78
R	OFICINISTA I	1,199.00	14,388.00	1,334.49	1,215.43	1,800.00	1,500.00	-	-	20,237.92
R	COND. VEH. MOTOR LIVIANO	1,452.00	17,424.00	1,616.08	1,447.69	1,800.00	1,500.00	15.60	15.60	23,803.36
R	OFICINISTA	1.00	12.00	1.11	0.92	-	-	-	-	14.03
	SUBTOTAL	10,592.00	127,104.00	11,788.90	10,297.21	9,000.00	7,500.00	15.60	15.60	165,705.70

DEPARTAMENTO 03:
PROGRAMA 01:
DIVISION:

FINANZAS
ADMINISTRACION
OFICINA DE CONTABILIDAD

R	JEFE DE CONTABILIDAD	1.00	12.00	1.11	0.92	-	-	-	-	14.03
R	AUXILIAR DE CONTABILIDAD II	1.00	12.00	1.11	0.92	-	-	-	-	14.03
R	CONTADOR PRINCIPAL	1,918.00	23,016.00	2,134.73	1,875.47	1,800.00	1,500.00	-	-	30,326.21
R	CONTADORA	1,651.00	19,812.00	1,837.56	1,630.37	1,800.00	1,500.00	-	-	26,579.93
R	CONTADOR	1,674.00	20,088.00	1,863.16	1,651.48	1,800.00	1,500.00	-	-	26,902.64
R	OFICIAL SISTEMA DE INFORMACION FISCAL	2,237.00	26,844.00	2,489.78	2,168.32	1,800.00	1,500.00	-	-	34,802.10
R	CONTADOR	1,674.00	20,088.00	1,863.16	1,651.48	1,800.00	1,500.00	-	-	26,902.64
R	OPER. DE SISTEMA DE INFORMACION I	1,776.00	21,312.00	1,976.69	1,745.12	1,800.00	1,500.00	-	-	28,333.81
R	CONTADOR	1,674.00	20,088.00	1,863.16	1,651.48	1,800.00	1,500.00	-	-	26,902.64
	SUBTOTAL	12,606.00	151,272.00	14,030.48	12,375.56	12,600.00	10,500.00	-	-	200,778.04

DEPARTAMENTO 03:
PROGRAMA 01:
DIVISION:

FINANZAS
ADMINISTRACION
OFICINA DE RECAUDACIONES

R	AUX. EN SISTEMAS DE OFICINA II	1,405.00	16,860.00	1,563.77	1,404.54	1,800.00	1,500.00	-	-	23,128.31
R	RECAUDADOR AUXILIAR	1,343.00	16,116.00	1,494.76	1,347.62	1,800.00	1,500.00	15.60	15.60	22,273.98
R	RECAUDADOR AUXILIAR	1,510.00	18,120.00	1,680.63	1,500.93	1,800.00	1,500.00	15.60	15.60	24,617.16
R	RECAUDADOR AUXILIAR	1,291.00	15,492.00	1,436.88	1,299.89	1,800.00	1,500.00	15.60	15.60	21,544.37

MUNICIPIO AUTONOMO DE HUMACAO
 Proyecto de Presupuesto
 Relacion de Puestos, Sueldos y Beneficios Por Departamento
 Año 2011-2012

R	RECAUDADOR AUXILIAR I	1,634.00	19,608.00	1,818.64	1,614.76	1,800.00	1,500.00	-	26,341.40
R	RECAUDADOR OFICIAL	1,827.00	21,924.00	2,033.45	1,791.94	1,800.00	1,500.00	-	29,049.39
R	OFICINISTA	1,199.00	14,388.00	1,334.49	1,215.43	1,800.00	1,500.00	-	20,237.92
R	RECAUDADORA AUXILIAR	1,248.00	14,976.00	1,389.02	1,260.41	1,800.00	1,500.00	-	20,925.44
	SUBTOTAL	11,457.00	137,484.00	12,751.64	11,435.53	14,400.00	12,000.00	46.80	188,117.97

DEPARTAMENTO 03:
 PROGRAMAS 01:
 DIVISION:

FINANZAS
 ADMINISTRACION
 OFICINA DE PAGADURIA

R	PAGADOR OFICIAL	1,927.00	23,124.00	2,144.75	1,883.74	1,800.00	1,500.00	-	30,452.49
R	AUXILIAR DE CONTABILIDAD	1,580.00	18,960.00	1,758.54	1,565.19	1,800.00	1,500.00	-	25,583.73
R	OFICINISTA	1,199.00	14,388.00	1,334.49	1,215.43	1,800.00	1,500.00	-	20,237.92
R	AUX. EN SISTEMAS DE OFICINA II	1,405.00	16,860.00	1,563.77	1,404.54	1,800.00	1,500.00	-	23,128.31
	SUBTOTAL	6,111.00	73,332.00	6,801.54	6,068.90	7,200.00	6,000.00	-	99,402.44

DEPARTAMENTO 03:
 PROGRAMAS 01:
 DIVISION:

FINANZAS
 ADMINISTRACION
 OFICINA DE COMPRAS Y SUMINISTROS

R	OFICIAL DE COMPRAS	1,826.00	21,912.00	2,032.34	1,791.02	1,800.00	1,500.00	-	29,035.36
R	COMPRADORA	1,405.00	16,860.00	1,563.77	1,404.54	1,800.00	1,500.00	-	23,128.31
R	COMPRADORA	1,461.00	17,532.00	1,626.09	1,455.95	1,800.00	1,500.00	-	23,914.04
R	COMPRADORA	1,251.00	15,012.00	1,392.36	1,263.17	1,800.00	1,500.00	-	20,967.53
R	OFICINISTA	1,199.00	14,388.00	1,334.49	1,215.43	1,800.00	1,500.00	-	20,237.92
R	ENCARGADO DE ALMACEN	1,250.00	15,000.00	1,391.25	1,262.25	1,800.00	1,500.00	-	20,953.50
R	TEC. SIST. OFICINA I	1,479.00	17,748.00	1,646.13	1,472.47	1,800.00	1,500.00	-	24,166.60
	SUBTOTAL	9,871.00	118,452.00	10,986.42	9,864.83	12,600.00	10,500.00	-	162,403.25

DEPARTAMENTO 03:
 PROGRAMAS 01:
 DIVISION:

FINANZAS
 ADMINISTRACION
 OFICINA DE CUENTAS POR PAGAR

MUNICIPIO AUTONOMO DE HUMACAO

Proyecto de Presupuesto

Relación de Puestos, Sueldos y Beneficios Por Departamento

Año 2011-2012

R	AUXILIAR DE CONTABILIDAD	1,405.00	16,860.00	1,563.77	1,404.54	1,800.00	1,500.00	-	23,128.31
R	OFICINISTA I	1,199.00	14,388.00	1,334.49	1,215.43	1,800.00	1,500.00	-	20,237.92
R	AUXILIAR DE CONTABILIDAD	1,711.00	20,532.00	1,904.34	1,685.45	1,800.00	1,500.00	-	27,421.79
R	OFICINISTA I	1,410.00	16,920.00	1,569.33	1,409.13	1,800.00	1,500.00	15.60	23,214.06
	SUBTOTAL	5,725.00	68,700.00	6,371.93	5,714.55	7,200.00	6,000.00	15.60	94,002.08

DEPARTAMENTO 03:

PROGRAMA 01:

DIVISION:

FINANZAS

ADMINISTRACION

OFICINA DE PRE-INTERVENCION

R	OFICIAL DE PREINTERVENCION I	1.00	12.00	1.11	0.92	-	-	-	14.03
R	OFICIAL DE PREINTERVENCION I	1,460.00	17,520.00	1,624.98	1,455.03	1,800.00	1,500.00	-	23,900.01
R	OFICINISTA II	1,402.00	16,824.00	1,560.43	1,401.79	1,800.00	1,500.00	-	23,086.21
	SUBTOTAL	2,863.00	34,356.00	3,186.52	2,857.73	3,600.00	3,000.00	-	47,000.25

DEPARTAMENTO 03:

PROGRAMA 01:

DIVISION:

FINANZAS

ADMINISTRACION

OFICINA DE PROPIEDAD

R	OFICIAL DE LA PROPIEDAD MUNICIPAL	1,508.00	18,096.00	1,678.40	1,499.09	1,800.00	1,500.00	-	24,573.50
R	TECNICO EN SISTEMAS DE OFICINA I	1,518.00	18,216.00	1,689.53	1,508.27	1,800.00	1,500.00	-	24,713.81
R	AUXILIAR ADMINISTRATIVO I	1,579.00	18,948.00	1,757.43	1,564.27	1,800.00	1,500.00	-	25,569.70
R	OFICINISTA I	1,243.00	14,916.00	1,383.46	1,255.82	1,800.00	1,500.00	-	20,855.28
	SUBTOTAL	5,848.00	70,176.00	6,508.82	5,827.46	7,200.00	6,000.00	-	95,712.29

DEPARTAMENTO 03:

PROGRAMA 01:

DIVISION:

FINANZAS

ADMINISTRACION

RENTAS PUBLICAS Y TASACION

R	TASADOR	1,595.00	19,140.00	1,775.24	1,578.96	1,800.00	1,500.00	-	25,794.20
R	OFICIAL CONTRIBUCIONES SOBRE PROPIE.	1,595.00	19,140.00	1,775.24	1,578.96	1,800.00	1,500.00	-	25,794.20
R	TEC. SIST. OFICINA II	1,638.00	19,656.00	1,823.09	1,618.43	1,800.00	1,500.00	-	26,397.53
R	OF. CONT. PROPIEDAD	1.00	12.00	1.11	0.92	-	-	-	14.03

MUNICIPIO AUTONOMO DE HUMACAO

Proyecto de Presupuesto

Relación de Puestos, Sueldos y Beneficios Por Departamento

Año 2011-2012

R	RECAUDADORA AUXILIAR	1.00	12.00	1.11	0.92	-	-	-	14.03
R	OFICIAL CONTRIBUCIONES SOBRE PROPIE.	1,826.00	21,912.00	2,032.34	1,791.02	1,800.00	1,500.00	15.60	29,050.96
R	CONTADOR	1,674.00	20,088.00	1,863.16	1,651.48	1,800.00	1,500.00	-	26,902.64
R	CONTADOR	1,674.00	20,088.00	1,863.16	1,651.48	1,800.00	1,500.00	-	26,902.64
	SUBTOTAL	10,004.00	120,048.00	11,134.45	9,872.17	10,800.00	9,000.00	15.60	160,870.22
	SUBTOTAL REGULARES	75,077.00	900,924.00	83,560.70	74,313.94	84,600.00	70,500.00	93.60	1,213,992.24
T	COORDINADORA ADMINISTRATIVA	3,000.00	36,000.00	-	2,868.75	1,800.00	1,500.00	-	42,168.75
T	OPERADOR DE SISTEMA DE INFORMACION	2,069.00	24,828.00	-	2,014.09	1,800.00	1,500.00	-	30,142.09
T	TEC. SIST. OFICINA	1,538.00	18,456.00	-	1,526.63	1,800.00	1,500.00	-	23,282.63
T	OF. CONT. PROPIEDAD	1,425.00	17,100.00	-	1,422.90	1,800.00	1,500.00	-	21,822.90
T	RECAUDADORA AUXILIAR	1,199.00	14,388.00	-	1,215.43	1,800.00	1,500.00	-	18,903.43
T	RECAUDADOR AUXILIAR	1,199.00	14,388.00	-	1,215.43	1,800.00	1,500.00	-	18,903.43
T	RECAUDADOR AUXILIAR	1,050.00	12,600.00	-	963.90	-	-	-	13,563.90
T	RECAUDADOR AUXILIAR	1,050.00	12,600.00	-	963.90	-	-	-	13,563.90
I	TRABAJADOR	1,178.00	14,136.00	-	1,189.50	-	1,413.00	-	16,738.50
T	RECAUDADOR AUXILIAR	1,199.00	14,388.00	-	1,215.43	1,800.00	1,500.00	-	18,903.43
T	AUX. SIST. OFICINA	1,199.00	14,388.00	-	1,215.43	1,800.00	1,500.00	-	18,903.43
	SUBTOTAL TRANSITORIOS	16,106.00	193,272.00	-	15,811.40	14,400.00	13,413.00	-	236,896.40
	TOTAL	91,183.00	1,094,196.00	83,560.70	90,125.34	99,000.00	83,913.00	93.60	1,450,888.64

MUNICIPIO AUTONOMO DE HUMACAO
 Proyecto de Presupuesto
 Relación de Puestos, Sueldos y Beneficios Por Departamento
 Año 2011-2012

DEPARTAMENTO 04:
 PROGRAMA 01:
 OBRAS PUBLICAS MUNICIPAL
 ADMINISTRACION

C	DIRECTOR DE OBRAS PUBLICAS	3,184.00	38,208.00	3,543.79	3,037.66	1,800.00	1,500.00	15.60	48,105.05
R	TEC. EN SISTEMAS DE OFICINA I	1,575.00	18,900.00	1,752.98	1,560.60	1,800.00	1,500.00	-	25,513.58
R	TRABAJADOR	1,360.00	16,320.00	1,513.68	1,363.23	1,800.00	1,500.00	-	22,496.91
R	SUPERVISOR DE BRIGADA	1,570.00	18,840.00	1,747.41	1,556.01	1,800.00	1,500.00	15.60	25,459.02
R	COND. VEH. MOTOR LIVIANO	1,351.00	16,212.00	1,503.66	1,354.97	1,800.00	1,500.00	15.60	22,386.23
R	COND. VEH. MOTOR PESADO	1,351.00	16,212.00	1,503.66	1,354.97	1,800.00	1,500.00	15.60	22,386.23
R	TRABAJADOR	1,360.00	16,320.00	1,513.68	1,363.23	1,800.00	1,500.00	-	22,496.91
R	TRABAJADOR	1,415.00	16,980.00	1,574.90	1,413.72	1,800.00	1,500.00	15.60	23,284.22
R	TRABAJADOR	1,360.00	16,320.00	1,513.68	1,363.23	1,800.00	1,500.00	-	22,496.91
R	CARPINTERO	1,387.00	16,644.00	1,543.73	1,388.02	1,800.00	1,500.00	-	22,875.75
R	TRABAJADOR	1,360.00	16,320.00	1,513.68	1,363.23	1,800.00	1,500.00	-	22,496.91
R	CARPINTERO	1,334.00	16,008.00	1,484.74	1,339.36	1,800.00	1,500.00	-	22,132.10
R	TRABAJADOR	1,208.00	14,496.00	1,344.50	1,223.69	1,800.00	1,500.00	-	20,364.20
R	SUPERVISORA DE BRIGADA	1,570.00	18,840.00	1,747.41	1,556.01	1,800.00	1,500.00	15.60	25,459.02
R	TEC. EN SISTEMAS DE OFICINA I	1,405.00	16,860.00	1,563.77	1,404.54	1,800.00	1,500.00	-	23,128.31
R	CARPINTERO	1,387.00	16,644.00	1,543.73	1,388.02	1,800.00	1,500.00	-	22,875.75
R	COND. VEH. MOTOR PESADO	1,461.00	17,332.00	1,626.09	1,455.95	1,800.00	1,500.00	15.60	23,929.64
R	TRABAJADOR	1,360.00	16,320.00	1,513.68	1,363.23	1,800.00	1,500.00	-	22,496.91
R	TRABAJADOR	1,360.00	16,320.00	1,513.68	1,363.23	1,800.00	1,500.00	-	22,496.91
R	TRABAJADOR	1,178.00	14,136.00	1,311.11	1,196.15	1,800.00	1,500.00	-	19,943.27
R	TRABAJADOR	1,360.00	16,320.00	1,513.68	1,363.23	1,800.00	1,500.00	-	22,496.91
R	OPERADOR EQUIPO PESADO	1,780.00	21,360.00	1,981.14	1,748.79	1,800.00	1,500.00	15.60	28,405.53
R	COND. VEH. MOTOR PESADO	1,519.00	18,228.00	1,690.65	1,509.19	1,800.00	1,500.00	15.60	24,743.44
R	OPERADOR EQUIPO PESADO	1,461.00	17,332.00	1,626.09	1,455.95	1,800.00	1,500.00	15.60	23,929.64
R	COND. VEH. MOTOR LIVIANO	1,343.00	16,116.00	1,494.76	1,347.62	1,800.00	1,500.00	15.60	22,273.98
R	TRABAJADOR	1,361.00	16,332.00	1,514.79	1,364.15	1,800.00	1,500.00	15.60	22,526.54
R	TRABAJADOR	1,178.00	14,136.00	1,311.11	1,196.15	1,800.00	1,500.00	-	19,943.27
R	SUPERVISOR DE BRIGADA	1,570.00	18,840.00	1,747.41	1,556.01	1,800.00	1,500.00	15.60	25,459.02
R	COND. VEH. MOTOR LIVIANO	1,343.00	16,116.00	1,494.76	1,347.62	1,800.00	1,500.00	15.60	22,273.98
R	MECANICO AUTOMOTRIZ	1,668.00	20,016.00	1,856.48	1,645.97	1,800.00	1,500.00	15.60	26,834.06
R	SUPERVISOR	1,534.00	18,408.00	1,707.34	1,522.96	1,800.00	1,500.00	15.60	24,953.90
R	CARPINTERO	1,334.00	16,008.00	1,484.74	1,339.36	1,800.00	1,500.00	-	22,132.10
R	COND. VEH. MOTOR PESADO	1,519.00	18,228.00	1,690.65	1,509.19	1,800.00	1,500.00	15.60	24,743.44
R	TRABAJADOR	1,360.00	16,320.00	1,513.68	1,363.23	1,800.00	1,500.00	-	22,496.91
R	TRABAJADOR	1,360.00	16,320.00	1,513.68	1,363.23	1,800.00	1,500.00	-	22,496.91
R	TRABAJADOR	1,415.00	16,980.00	1,574.90	1,413.72	1,800.00	1,500.00	-	23,268.62
R	CONSERJE	1,178.00	14,136.00	1,311.11	1,196.15	1,800.00	1,500.00	-	19,943.27
R	TRABAJADOR	1,360.00	16,320.00	1,513.68	1,363.23	1,800.00	1,500.00	-	22,496.91

MUNICIPIO AUTONOMO DE HUMACAO
 Proyecto de Presupuesto
 Relacion de Puestos, Sueldos y Beneficios Por Departamento
 Año 2011.-2012

DEPARTAMENTO 04:
 PROGRAMAS 01:
 OBRAS PUBLICAS MUNICIPAL
 ADMINISTRACION

R	CONDUCTOR DE CAMION	1,461.00	17,532.00	1,626.09	1,455.95	1,800.00	1,500.00	15.60	23,929.64
R	TRABAJADOR	1,360.00	16,320.00	1,513.68	1,363.23	1,800.00	1,500.00	-	22,496.91
R	TRABAJADOR	1,360.00	16,320.00	1,513.68	1,363.23	1,800.00	1,500.00	-	22,496.91
R	TRABAJADOR	1,360.00	16,320.00	1,513.68	1,363.23	1,800.00	1,500.00	-	22,496.91
R	TRABAJADOR	1,360.00	16,320.00	1,513.68	1,363.23	1,800.00	1,500.00	-	22,496.91
R	SUPERVISOR DE BRIGADA	1,178.00	14,136.00	1,311.11	1,196.15	1,800.00	1,500.00	15.60	19,958.87
R	TRABAJADOR	1,005.00	12,060.00	1,118.57	1,037.34	1,800.00	1,500.00	-	17,515.91
R	TRABAJADOR	1,415.00	16,980.00	1,574.90	1,413.72	1,800.00	1,500.00	-	23,268.62
R	COND. VEH. MOTOR PESADO	1,461.00	17,532.00	1,626.09	1,455.95	1,800.00	1,500.00	15.60	23,929.64
R	TRABAJADOR	1,360.00	16,320.00	1,513.68	1,363.23	1,800.00	1,500.00	-	22,496.91
R	EBANISTA	1,500.00	18,000.00	1,669.50	1,491.75	1,800.00	1,500.00	15.60	24,476.85
R	SUB-DIRECTOR OBRAS PUBLICAS	2,101.00	25,212.00	2,338.41	2,043.47	1,800.00	1,500.00	15.60	32,909.48
R	TRABAJADOR	1,360.00	16,320.00	1,513.68	1,363.23	1,800.00	1,500.00	-	22,496.91
R	CARPINTERO	1,355.00	16,260.00	1,508.12	1,358.64	1,800.00	1,500.00	15.60	22,442.36
R	MECANICO AUTOMOTRIZ	1,404.00	16,848.00	1,562.65	1,403.62	1,800.00	1,500.00	15.60	23,129.87
R	CARPINTERO	1,234.00	14,808.00	1,373.44	1,247.56	1,800.00	1,500.00	-	20,729.00
R	SUPERVISOR DE BRIGADA	1,452.00	17,424.00	1,616.08	1,447.69	1,800.00	1,500.00	15.60	23,803.36
R	TRABAJADOR	1,360.00	16,320.00	1,513.68	1,363.23	1,800.00	1,500.00	-	22,496.91
R	TRABAJADOR	1,360.00	16,320.00	1,513.68	1,363.23	1,800.00	1,500.00	-	22,496.91
R	AUXILIAR MECANICO	1,376.00	16,512.00	1,531.49	1,377.92	1,800.00	1,500.00	15.60	22,737.01
R	CONDUCTOR DE VEHICULO MOTOR PESADO	1,251.00	15,012.00	1,392.36	1,263.17	1,800.00	1,500.00	15.60	20,983.13
R	ALBAÑIL	1,334.00	16,008.00	1,484.74	1,339.36	1,800.00	1,500.00	-	22,132.10
R	PERITO ELECTRICISTA	1,752.00	21,024.00	1,949.98	1,723.09	1,800.00	1,500.00	-	27,997.06
R	TRABAJADOR	1,211.00	14,532.00	1,347.84	1,226.45	1,800.00	1,500.00	-	20,406.29
R	SUPERVISOR DE BRIGADA	1,452.00	17,424.00	1,616.08	1,447.69	1,800.00	1,500.00	15.60	23,803.36
R	COMPRADOR	1,580.00	18,960.00	1,758.54	1,565.19	1,800.00	1,500.00	15.60	25,599.33
R	CONDUCTOR DE VEHICULO MOTOR PESADO	1,351.00	16,212.00	1,503.66	1,354.97	1,800.00	1,500.00	15.60	22,386.23
R	CONDUCTOR DE VEHICULO MOTOR PESADO	1,461.00	17,532.00	1,626.09	1,455.95	1,800.00	1,500.00	15.60	23,929.64
R	CONSERJE	1,178.00	14,136.00	1,311.11	1,196.15	1,800.00	1,500.00	-	19,943.27
R	CONDUCTOR DE VEHICULO MOTOR PESADO	1,533.00	18,396.00	1,706.23	1,522.04	1,800.00	1,500.00	-	24,924.27
R	TEC. EN SISTEMAS DE OFICINA I	1,351.00	16,212.00	1,503.66	1,354.97	1,800.00	1,500.00	-	22,370.63
R	TRABAJADOR	1,360.00	16,320.00	1,513.68	1,363.23	1,800.00	1,500.00	-	22,496.91
R	TRABAJADOR	1,510.00	18,120.00	1,680.63	1,500.93	1,800.00	1,500.00	-	24,601.56
R	TRABAJADOR	1,360.00	16,320.00	1,513.68	1,363.23	1,800.00	1,500.00	-	22,496.91
R	TRABAJADOR	1,360.00	16,320.00	1,513.68	1,363.23	1,800.00	1,500.00	-	22,496.91
R	AUX. EN SISTEMAS DE OFICINA II	1,519.00	18,228.00	1,690.65	1,509.19	1,800.00	1,500.00	-	24,727.84
R	TRABAJADOR	1,360.00	16,320.00	1,513.68	1,363.23	1,800.00	1,500.00	-	22,496.91
R	SUPERVISOR DE BRIGADA	1,634.00	19,608.00	1,818.64	1,614.76	1,800.00	1,500.00	15.60	26,357.00

MUNICIPIO AUTONOMO DE HUMACAO
 Proyecto de Presupuesto
 Relación de Puestos, Sueldos y Beneficios Por Departamento
 Año 2011-2012

DEPARTAMENTO 04:
 PROGRAMA 01:
 OBRAS PUBLICAS MUNICIPAL
 ADMINISTRACION

R	TRABAJADOR	1,360.00	16,320.00	1,513.68	1,363.23	1,800.00	1,500.00	-	22,496.91
R	TRABAJADOR	1,360.00	16,320.00	1,513.68	1,363.23	1,800.00	1,500.00	-	22,496.91
R	CONDUCTOR DE VEHICULO MOTOR PESADO	1,461.00	17,532.00	1,626.09	1,453.95	1,800.00	1,500.00	15.60	23,929.64
R	TRABAJADOR	1,360.00	16,320.00	1,513.68	1,363.23	1,800.00	1,500.00	-	22,496.91
R	CONDUCTOR VEHICULO PESADO	1,533.00	18,396.00	1,706.23	1,522.04	1,800.00	1,500.00	15.60	24,939.87
R	TRABAJADOR	1,360.00	16,320.00	1,513.68	1,363.23	1,800.00	1,500.00	-	22,496.91
R	CARPINTERO	1,287.00	15,444.00	1,432.43	1,296.22	1,800.00	1,500.00	-	21,472.65
R	CARPINTERO	1,305.00	15,660.00	1,452.47	1,312.74	1,800.00	1,500.00	15.60	21,740.81
R	TRABAJADOR	1,360.00	16,320.00	1,513.68	1,363.23	1,800.00	1,500.00	-	22,496.91
R	TRABAJADOR	1,343.00	16,116.00	1,494.76	1,347.62	1,800.00	1,500.00	-	22,258.38
R	CONDUCTOR DE VEHICULO MOTOR PESADO	1,580.00	18,960.00	1,758.54	1,565.19	1,800.00	1,500.00	15.60	25,599.33
R	ALBAÑIL	1,334.00	16,008.00	1,484.74	1,339.36	1,800.00	1,500.00	-	22,132.10
R	TRABAJADOR	1,360.00	16,320.00	1,513.68	1,363.23	1,800.00	1,500.00	-	22,496.91
R	ENCARGADO DE ALMACEN	1,972.00	23,664.00	2,194.84	1,925.05	1,800.00	1,500.00	15.60	31,099.48
R	COND. VEH. MOTOR LIVIANO	1,242.00	14,904.00	1,382.35	1,254.91	1,800.00	1,500.00	15.60	20,856.85
R	SUPERVISOR DE BRIGADAS	1,496.00	17,952.00	1,665.05	1,488.08	1,800.00	1,500.00	15.60	24,420.73
R	TRABAJADOR	1,178.00	14,136.00	1,311.11	1,196.15	1,800.00	1,500.00	-	19,943.27
R	TRABAJADOR	1.00	12.00	1.11	0.92	-	-	-	14.03
R	TRABAJADOR	1.00	12.00	1.11	0.92	-	-	-	14.03
R	TRABAJADOR	1,360.00	16,320.00	1,513.68	1,363.23	1,800.00	1,500.00	-	22,496.91
R	TRABAJADOR	1,178.00	14,136.00	1,311.11	1,196.15	1,800.00	1,500.00	15.60	19,958.87
R	COND. VEH. MOTOR LIVIANO	1,343.00	16,116.00	1,494.76	1,347.62	1,800.00	1,500.00	15.60	22,273.98
R	SUPERVISOR DE BRIGADA	1,452.00	17,424.00	1,616.08	1,447.69	1,800.00	1,500.00	15.60	23,803.36
R	COND. VEH. MOTOR LIVIANO	1,343.00	16,116.00	1,494.76	1,347.62	1,800.00	1,500.00	15.60	22,273.98
R	AUXILIAR OFICIOS DIESTROS	1,308.00	15,696.00	1,455.80	1,315.49	1,800.00	1,500.00	-	21,767.30
R	TRABAJADOR	1,360.00	16,320.00	1,513.68	1,363.23	1,800.00	1,500.00	-	22,496.91
R	AUXILIAR OFICIOS DIESTROS	1,323.00	15,876.00	1,472.50	1,329.26	1,800.00	1,500.00	-	21,977.76
R	CARPINTERO	1,387.00	16,644.00	1,543.73	1,388.02	1,800.00	1,500.00	-	22,875.75
	SUBTOTAL REGULARES	144,505.00	1,734,060.00	160,834.07	144,360.09	183,600.00	153,000.00	670.80	2,376,524.96
T	CARPINTERO	1,238.00	14,856.00	-	1,251.23	1,800.00	1,500.00	-	19,407.23
T	TRABAJADOR	1,178.00	14,136.00	-	1,189.50	1,800.00	1,413.00	-	18,538.50
T	TRABAJADOR DE CONSERVACION	943.00	11,316.00	-	980.42	1,800.00	1,500.00	-	15,596.42
T	TRABAJADOR	1,178.00	14,136.00	-	1,196.15	1,800.00	1,500.00	-	18,632.15
T	TRABAJADOR	1,178.00	14,136.00	-	1,196.15	1,800.00	1,500.00	-	18,632.15
T	CONDUCTOR DE VEHICULO PESADO	1,250.00	15,000.00	-	1,262.25	1,800.00	1,500.00	15.60	19,577.85
T	AYUDANTE DE CARPINTERO	1,178.00	14,136.00	-	1,196.15	1,800.00	1,500.00	-	18,632.15

MUNICIPIO AUTONOMO DE HUMACAO
 Proyecto de Presupuesto
 Relación de Puestos, Sueldos y Beneficios Por Departamento
 Año 2011-2012

DEPARTAMENTO 04:
 PROGRAMAS 01:
 OBRAS PUBLICAS MUNICIPAL
 ADMINISTRACION

T	CARPINTERO	1,219.00	14,628.00	-	1,233.79	1,800.00	1,500.00	-	19,161.79
T	CONSERJE	943.00	11,316.00	-	980.42	1,800.00	1,500.00	-	15,596.42
T	CARPINTERO	1,279.00	15,348.00	-	1,288.87	1,800.00	1,500.00	15.60	19,952.47
T	TRABAJADOR EN RECICLAJE	670.00	8,040.00	-	729.81	1,800.00	1,500.00	-	12,069.81
T	CONSERJE	1,178.00	14,136.00	-	1,196.15	1,800.00	1,500.00	-	18,632.15
T	CHOFER VEHICULOS PESADOS	1,178.00	14,136.00	-	1,196.15	1,800.00	1,500.00	15.60	18,647.75
T	TRABAJADOR	1,183.00	14,196.00	-	1,200.74	1,800.00	1,500.00	15.60	18,712.34
T	COND. VEH. PESADO	1,178.00	14,136.00	-	1,196.15	1,800.00	1,500.00	15.60	18,647.75
T	TRABAJADOR DE CONSERVACION	1,178.00	14,136.00	-	1,196.15	1,800.00	1,500.00	-	18,632.15
T	CARPINTERO	1,219.00	14,628.00	-	1,233.79	1,800.00	1,500.00	-	19,161.79
T	TRABAJADOR	1,183.00	14,196.00	-	1,200.74	1,800.00	1,500.00	-	18,696.74
T	TRABAJADOR	1,178.00	14,136.00	-	1,196.15	1,800.00	1,500.00	-	18,632.15
T	TRABAJADOR	1,178.00	14,136.00	-	1,196.15	1,800.00	1,500.00	-	18,632.15
T	TRABAJADOR	1,219.00	14,628.00	-	1,233.79	1,800.00	1,500.00	-	19,161.79
T	AUX. OFICIOS DIESTROS	943.00	11,316.00	-	980.42	1,800.00	1,500.00	-	15,596.42
T	CARPINTERO	1,178.00	14,136.00	-	1,196.15	1,800.00	1,500.00	-	18,632.15
T	TRABAJADOR	1,178.00	14,136.00	-	1,196.15	1,800.00	1,500.00	-	18,632.15
T	CARPINTERO	1,178.00	14,136.00	-	1,196.15	1,800.00	1,500.00	-	18,632.15
T	TRABAJADOR	1,178.00	14,136.00	-	1,196.15	1,800.00	1,500.00	-	18,632.15
T	ALBAÑIL	943.00	11,316.00	-	980.42	1,800.00	1,500.00	-	15,596.42
T	CONSERJE	1,238.00	14,856.00	-	1,251.23	1,800.00	1,500.00	-	19,407.23
T	CARPINTERO	943.00	11,316.00	-	980.42	1,800.00	1,500.00	-	15,596.42
T	CARPINTERO	1,219.00	14,628.00	-	1,233.79	1,800.00	1,500.00	-	19,161.79
T	TRABAJADOR	1,178.00	14,136.00	-	1,196.15	1,800.00	1,500.00	-	18,632.15
T	TRABAJADOR	943.00	11,316.00	-	980.42	1,800.00	1,500.00	-	15,596.42
T	SUPERVISOR DE BRIGADA	1,178.00	14,136.00	-	1,196.15	1,800.00	1,500.00	15.60	18,647.75
T	TRABAJADOR DE CONSERVACION	628.00	7,536.00	-	684.60	1,800.00	1,413.00	-	11,433.60
T	CARPINTERO	1,219.00	14,628.00	-	1,233.79	1,800.00	1,500.00	-	19,161.79
T	CONSERJE	943.00	11,316.00	-	980.42	1,800.00	1,500.00	-	15,596.42
T	TRABAJADOR	943.00	11,316.00	-	980.42	1,800.00	1,500.00	-	15,596.42
T	CONDUCTOR DE VEHICULO PESADO	1,200.00	14,400.00	-	1,216.35	1,800.00	1,500.00	15.60	18,931.95
T	TRABAJADOR	1,178.00	14,136.00	-	1,196.15	1,800.00	1,500.00	-	18,632.15
T	ALBAÑIL	1,354.00	16,248.00	-	1,357.72	1,800.00	1,500.00	-	20,905.72
T	TRABAJADOR	628.00	7,536.00	-	691.25	-	1,500.00	-	9,727.25
T	TRABAJADOR	1,178.00	14,136.00	-	1,196.15	-	1,500.00	-	16,832.15
T	TRABAJADOR	1,178.00	14,136.00	-	1,196.15	-	1,500.00	-	16,832.15
T	TRABAJADOR	1,178.00	14,136.00	-	1,196.15	-	1,500.00	-	16,832.15
T	TRABAJADOR	1,178.00	14,136.00	-	1,196.15	-	1,500.00	-	16,832.15
T	TRABAJADOR	1,178.00	14,136.00	-	1,196.15	-	1,500.00	-	16,832.15

MUNICIPIO AUTONOMO DE HUMACAO
 Proyecto de Presupuesto
 Relación de Puestos, Sueldos y Beneficios Por Departamento
 Año 2011-2012

DEPARTAMENTO 04:
 PROGRAMA 01:
 OBRAS PUBLICAS MUNICIPAL
 ADMINISTRACION

I	TRABAJADOR	1,178.00	14,136.00	-	1,196.15	-	1,500.00	-	16,832.15
I	TRABAJADOR	1,178.00	14,136.00	-	1,196.15	-	1,500.00	-	16,832.15
I	TRABAJADOR (AUM HORS)	1,350.00	16,200.00	-	1,347.39	-	1,413.00	-	18,960.39
T	TRABAJADOR	1,178.00	14,136.00	-	1,196.15	-	1,500.00	-	16,832.15
T	TRABAJADOR	1,178.00	14,136.00	-	1,196.15	-	1,500.00	-	16,832.15
I	TRABAJADOR	1,350.00	16,200.00	-	1,347.39	-	1,413.00	-	18,960.39
I	CONDUCTOR DE VEHICULO PESADO	1,250.00	15,000.00	-	1,262.25	-	1,500.00	-	17,762.25
T	TRABAJADOR (aum. De 4 a 7.5 horas)	1,178.00	14,136.00	-	1,196.15	-	1,500.00	-	16,832.15
T	CONDUCTOR DE VEHICULO PESADO	1,250.00	15,000.00	-	1,262.25	1,800.00	1,500.00	15.60	19,577.85
T	TRABAJADOR	1,178.00	14,136.00	-	1,196.15	1,800.00	1,500.00	-	18,632.15
T	TRABAJADOR DE CONSERVACION	1,178.00	14,136.00	-	1,196.15	1,800.00	1,500.00	-	18,632.15
T	TRABAJADOR DE CONSERVACION	1,178.00	14,136.00	-	1,196.15	1,800.00	1,500.00	-	18,632.15
T	TRABAJADOR DE CONSERVACION	943.00	11,316.00	-	980.42	1,800.00	1,500.00	-	15,596.42
T	CARPINTERO	1,279.00	15,348.00	-	1,288.87	1,800.00	1,500.00	15.60	19,952.47
T	CARPINTERO	1,300.00	15,600.00	-	1,308.15	1,800.00	1,500.00	-	20,208.15
T	CARPINTERO	1,219.00	14,628.00	-	1,233.79	1,800.00	1,500.00	-	19,161.79
T	TRABAJADOR DE CONSERVACION	1,178.00	14,136.00	-	1,196.15	1,800.00	1,500.00	-	18,632.15
T	TRABAJADOR	1,178.00	14,136.00	-	1,196.15	1,800.00	1,500.00	-	18,632.15
	SUBTOTAL TRANSITORIOS	71,949.00	863,388.00	-	73,251.81	90,000.00	94,152.00	140.40	1,120,932.21

DEPARTAMENTO 04:
 PROGRAMA 45:
 OBRAS PUBLICAS MUNICIPAL
 RECICLAJE

R	TRABAJADOR	1,243.00	14,916.00	1,383.46	1,255.82	1,800.00	1,500.00	15.60	20,870.88
R	COORDINADORA DE RECICLAJE	1,726.00	20,712.00	1,921.04	1,699.22	1,800.00	1,500.00	15.60	27,647.86
R	TRABAJADOR	1.00	12.00	1.11	0.92	-	-	-	14.03
R	TRABAJADOR	1.00	12.00	1.11	0.92	-	-	-	14.03
R	AUX. EN OFICIOS DIESTROS	1.00	12.00	1.11	0.92	-	-	-	14.03
R	CONSERJE	1.00	12.00	1.11	0.92	-	-	-	14.03
R	AUX. EN OFICIOS DIESTROS	1,430.00	17,160.00	1,591.59	1,427.49	1,800.00	1,500.00	-	23,479.08
R	TRABAJADOR	1,178.00	14,136.00	1,311.11	1,196.15	1,800.00	1,500.00	-	19,943.27
R	TEC. SISTEMAS DE OFICINA I	1,404.00	16,848.00	1,562.65	1,403.62	1,800.00	1,500.00	15.60	23,129.87
R	CONDUCTOR DE VEHICULO PESADO	1,251.00	15,012.00	1,392.36	1,263.17	1,800.00	1,500.00	15.60	20,983.13
R	CONDUCTOR DE VEHICULO PESADO	1,299.00	15,588.00	1,445.79	1,307.23	1,800.00	1,500.00	15.60	21,656.62
R	POLICIA MUNICIPAL	1,533.00	18,396.00	1,706.23	1,522.04	1,800.00	1,500.00	15.60	24,939.87
R	COND. VEH. MOTOR LIVIANO	1,191.00	14,292.00	1,325.58	1,208.09	1,800.00	1,500.00	15.60	20,141.27

MUNICIPIO AUTONOMO DE HUMACAO
 Proyecto de Presupuesto
 Relación de Puestos, Sueldos y Beneficios Por Departamento
 Año 2011-2012

DEPARTAMENTO 04:
 PROGRAMA 01:

OBRAS PUBLICAS MUNICIPALES
 ADMINISTRACION

	12,259.00	147,108.00	13,644.27	12,286.51	16,200.00	13,500.00	109.20	202,847.98
SUBTOTAL REGULARES								
T TRABAJADOR	1,178.00	14,136.00	-	1,196.15	1,800.00	1,500.00	-	18,632.15
I TRABAJADOR	943.00	11,316.00	-	980.42	-	1,500.00	-	13,796.42
T TRABAJADOR	1,178.00	14,136.00	-	1,196.15	1,800.00	1,500.00	-	18,632.15
T CONDUCTOR VEHICULO MOTOR PESADO	1,178.00	14,136.00	-	1,081.40	-	-	-	15,217.40
T TRABAJADOR	1,178.00	14,136.00	-	1,196.15	1,800.00	1,500.00	-	18,632.15
T COND. VEH. PESADO	943.00	11,316.00	-	980.42	-	1,500.00	-	13,796.42
SUBTOTAL TRANSITORIOS	6,598.00	79,176.00	-	6,630.71	5,400.00	7,500.00	-	98,706.71
TOTAL REGULARES	156,764.00	1,881,168.00	174,478.33	156,646.60	199,800.00	166,500.00	780.00	2,579,372.93
TOTAL TRANSITORIOS	78,547.00	942,564.00	-	79,882.52	95,400.00	101,652.00	140.40	1,219,638.92
TOTAL	235,311.00	2,823,732.00	174,478.33	236,529.13	295,200.00	268,152.00	920.40	3,799,011.86

MUNICIPIO AUTONOMO DE HUMACAO

Proyecto de Presupuesto

Relación de Puestos, Sueldos y Beneficios Por Departamento

Año 2011-2012

DEPARTAMENTO 05:

PROGRAMA II:

SALUD

SALUD

R	AUXILIAR ADMINISTRATIVO II	1,404.00	16,848.00	1,562.65	1,403.62	1,800.00	1,500.00	-	23,114.27
R	SUPERVISORA DE CONSERJE	1,396.00	16,752.00	1,553.75	1,396.28	1,800.00	1,500.00	-	23,002.03
R	OFICINISTA II	1,348.00	16,176.00	1,500.32	1,352.21	1,800.00	1,500.00	-	22,328.54
R	CONDUCTOR DE AMBULANCIA	1,504.00	18,048.00	1,673.95	1,495.42	1,800.00	1,500.00	15.60	24,532.97
R	RECAUDADOR AUXILIAR	1,348.00	16,176.00	1,500.32	1,352.21	1,800.00	1,500.00	-	22,328.54
R	ENFERMERA PRACTICA LICENCIADA	1,700.00	20,400.00	1,892.10	1,675.35	1,800.00	1,500.00	-	27,267.45
R	OFICINISTA II	1,460.00	17,520.00	1,624.98	1,455.03	1,800.00	1,500.00	-	23,900.01
R	OFICINISTA II	1,458.00	17,496.00	1,622.75	1,453.19	1,800.00	1,500.00	-	23,871.95
R	ENCARGADO DE ALMACEN	1,404.00	16,848.00	1,562.65	1,403.62	1,800.00	1,500.00	-	23,114.27
R	ENFERMERO PRACTICO LICENCIADO	1,700.00	20,400.00	1,892.10	1,675.35	1,800.00	1,500.00	-	27,267.45
R	TRABAJADOR	1,360.00	16,320.00	1,513.68	1,363.23	1,800.00	1,500.00	-	22,496.91
R	ENFERMERA ASOCIADA	2,100.00	25,200.00	2,337.30	2,042.55	1,800.00	1,500.00	-	32,879.85
R	OFICINISTA II	1,460.00	17,520.00	1,624.98	1,455.03	1,800.00	1,500.00	-	23,900.01
R	OFICIAL DE SERVICIOS DE SALUD	1,709.00	20,508.00	1,902.12	1,683.61	1,800.00	1,500.00	15.60	27,409.33
R	OFICINISTA II	1,348.00	16,176.00	1,500.32	1,352.21	1,800.00	1,500.00	-	22,328.54
R	ENFERMERA GENERALISTA I	2,300.00	27,600.00	2,559.90	2,226.15	1,800.00	1,500.00	-	35,686.05
R	ENFERMERA PRACTICA LICENCIADA	1,700.00	20,400.00	1,892.10	1,675.35	1,800.00	1,500.00	-	27,267.45
R	COND. VEH. MOTOR LIVIANO	1,452.00	17,424.00	1,616.08	1,447.69	1,800.00	1,500.00	15.60	23,803.36
R	OFICINISTA II	1,348.00	16,176.00	1,500.32	1,352.21	1,800.00	1,500.00	-	22,328.54
R	OFICINISTA I	2,235.00	26,820.00	2,487.56	2,166.48	1,800.00	1,500.00	15.60	34,789.64
R	RECAUDADORA AUXILIAR	1,243.00	14,916.00	1,383.46	1,255.82	1,800.00	1,500.00	-	20,855.28
R	ENC. FACTURACION Y COBROS	1,404.00	16,848.00	1,562.65	1,403.62	1,800.00	1,500.00	-	23,114.27
R	TEC. SIST. INFORMACION I	1,243.00	14,916.00	1,383.46	1,255.82	1,800.00	1,500.00	-	20,855.28
R	AUXILIAR ADMINISTRATIVO I	1,678.00	20,136.00	1,867.61	1,655.15	1,800.00	1,500.00	-	26,958.77
R	ENFERMERO ASOCIADO	2,300.00	27,600.00	2,559.90	2,226.15	1,800.00	1,500.00	-	35,686.05
R	CONDUCTOR VEHICULO LIVIANO	1,352.00	16,224.00	1,504.78	1,355.89	1,800.00	1,500.00	15.60	22,400.26
R	ENFERMERA PRACTICA LICENCIADA	1,700.00	20,400.00	1,892.10	1,675.35	1,800.00	1,500.00	-	27,267.45
R	OFICINISTA I	1,396.00	16,752.00	1,553.75	1,396.28	1,800.00	1,500.00	-	23,002.03
R	OFICINISTA I	1,243.00	14,916.00	1,383.46	1,255.82	1,800.00	1,500.00	-	20,855.28
R	ENFERMERA ASOCIADA	2,300.00	27,600.00	2,559.90	2,226.15	1,800.00	1,500.00	-	35,686.05
R	ENFERMERA GENERALISTA I	2,500.00	30,000.00	2,782.50	2,409.75	1,800.00	1,500.00	-	38,492.25
R	SUPERVISORA DE ENFERMERIA	2,800.00	33,600.00	3,116.40	2,685.15	1,800.00	1,500.00	-	42,701.55
R	AUXILIAR DE CONTABILIDAD	1,461.00	17,532.00	1,626.09	1,455.95	1,800.00	1,500.00	-	23,914.04

MUNICIPIO AUTONOMO DE HUMACAO

Proyecto de Presupuesto

Relación de Puestos, Sueldos y Beneficios Por Departamento

Año 2011-2012

DEPARTAMENTO 05:
PROGRAMA II:

SALUD
SALUD

R	AUXILIAR ADMINISTRATIVO II	1,404.00	16,848.00	1,562.65	1,403.62	1,800.00	1,500.00	-	23,114.27
R	ENFERMERA ASOCIADA	2,500.00	30,000.00	2,782.50	2,409.75	1,800.00	1,500.00	-	38,492.25
R	AUX. EN SISTEMAS DE OFICINA II	1,544.00	18,528.00	1,718.47	1,532.14	1,800.00	1,500.00	-	25,078.61
R	ENFERMERO PRACTICO LICENCIADO	1,700.00	20,400.00	1,892.10	1,675.35	1,800.00	1,500.00	-	27,267.45
R	ASISTENTE ADMINISTRATIVO II	3,001.00	36,012.00	3,340.11	2,869.67	1,800.00	1,500.00	-	45,521.78
R	OFICINISTA I	1,199.00	14,388.00	1,334.49	1,215.43	1,800.00	1,500.00	-	20,237.92
R	OFICINISTA	1,199.00	14,388.00	1,334.49	1,215.43	1,800.00	1,500.00	-	20,237.92
R	AUX. EN SISTEMAS DE OFICINA II	1,544.00	18,528.00	1,718.47	1,532.14	1,800.00	1,500.00	-	25,078.61
R	OPER. SISTEMAS DE INFORMACION	1,458.00	17,496.00	1,622.75	1,453.19	1,800.00	1,500.00	-	23,871.95
R	AUXILIAR DE FARMACIA	1,461.00	17,532.00	1,626.09	1,455.95	1,800.00	1,500.00	-	23,914.04
R	CONDUCTOR DE AMBULANCIAS	1,404.00	16,848.00	1,562.65	1,403.62	1,800.00	1,500.00	15.60	23,129.87
C	DIRECTOR DE SERVICIOS DE SALUD	1.00	12.00	1.11	0.92	-	-	-	14.03
R	CONDUCTOR VEH MOTOR LIVIANO	1.00	12.00	1.11	0.92	-	-	-	14.03
R	COND. VEH. MOTOR LIVIANO	1.00	12.00	1.11	0.92	-	-	-	14.03
R	ENC. FACTURACION Y COBROS	1.00	12.00	1.11	0.92	-	-	-	14.03
R	ENC. FACTURACION Y COBROS	1.00	12.00	1.11	0.92	-	-	-	14.03
R	ENC. FACTURACION Y COBROS	1.00	12.00	1.11	0.92	-	-	-	14.03
R	ENFERMERA ASOCIADA	1.00	12.00	1.11	0.92	-	-	-	14.03
R	TRABAJADOR	1.00	12.00	1.11	0.92	-	-	-	14.03
R	CONSERJE	1,360.00	16,320.00	1,513.68	1,363.23	1,800.00	1,500.00	-	22,496.91
R	ENFERMERA ASOCIADA	2,300.00	27,600.00	2,559.90	2,226.15	1,800.00	1,500.00	-	35,686.05
R	SUPERVISOR DE RECORD MEDICO	1,569.00	18,828.00	1,746.30	1,555.09	1,800.00	1,500.00	-	25,429.39
	SUBTOTAL REGULARES	76,601.00	919,212.00	85,256.91	75,598.22	82,800.00	69,000.00	93.60	1,231,960.73
T	ENFERMERA GENERALISTA	2,500.00	30,000.00	-	2,295.00	-	-	-	32,295.00
T	CONSERJE	1,178.00	14,136.00	-	1,081.40	-	-	-	15,217.40
T	RECAUDADOR AUXILIAR	1,199.00	14,388.00	-	1,215.43	1,800.00	1,500.00	-	18,903.43
T	GUARIDA DE SEGURIDAD	1,196.00	14,352.00	-	1,212.68	1,800.00	1,500.00	-	18,864.68
T	CONSERJE	1,178.00	14,136.00	-	1,196.15	1,800.00	1,500.00	-	18,632.15
T	TRABAJADOR I	1,178.00	14,136.00	-	1,196.15	1,800.00	1,500.00	-	18,632.15
T	ENFERMERA PRACTICA	1,700.00	20,400.00	-	1,675.35	1,800.00	1,500.00	-	25,375.35
T	TRABAJADOR	1,178.00	14,136.00	-	1,081.40	-	-	-	15,217.40

MUNICIPIO AUTONOMO DE HUMACAO

Proyecto de Presupuesto

Relación de Puestos, Sueldos y Beneficios Por Departamento

Año 2011-2012

DEPARTAMENTO 05:

SALUD

PROGRAMA II:

SALUD

R	AUXILIAR ADMINISTRATIVO II	1,404.00	16,848.00	1,562.65	1,403.62	1,800.00	1,500.00	-	23,114.27
T	CONDUCTOR DE VEHICULO PESADO	1,149.00	13,788.00	-	1,169.53	1,800.00	1,500.00	15.60	18,273.13
T	TRABAJADOR	1,178.00	14,136.00	-	1,196.15	1,800.00	1,500.00	-	18,632.15
T	OFICIAL ADMINISTRATIVO	1,425.00	17,100.00	-	1,308.15	-	-	-	18,408.15
T	ENFERMERA ASOCIADA	2,300.00	27,600.00	-	2,226.15	1,800.00	1,500.00	-	33,126.15
T	ENFERMERA ASOCIADA	2,300.00	27,600.00	-	2,226.15	1,800.00	1,500.00	-	33,126.15
T	ENFERMERA GENERALISTA	2,500.00	30,000.00	-	2,409.75	-	1,500.00	-	33,909.75
I	TRABAJADOR	1,178.00	14,136.00	-	1,196.15	-	1,500.00	-	16,832.15
T	CONSERJE	1,178.00	14,136.00	-	1,196.15	-	1,500.00	-	16,832.15
T	CONSERJE	1,178.00	14,136.00	-	1,196.15	1,800.00	1,500.00	-	18,632.15
T	ENCARGADA CENTRO MULTISUS	1,711.00	20,532.00	-	1,685.45	1,800.00	1,500.00	-	25,517.45
T	RECAUDADOR AUXILIAR	1,199.00	14,388.00	-	1,215.43	-	1,500.00	-	17,103.43
T	ENFERMERO GRADUADO	2,500.00	30,000.00	-	2,409.75	1,800.00	1,500.00	-	35,709.75
T	ENFERMERO GRADUADO	2,500.00	30,000.00	-	2,409.75	1,800.00	1,500.00	-	35,709.75
T	RECAUDADORA AUXILIAR	1,199.00	14,388.00	-	1,215.43	-	1,500.00	-	17,103.43
T	ENC. FACTURACION Y COBROS	1,199.00	14,388.00	-	1,100.68	-	-	-	15,488.68
T	ENC. FACTURACION Y COBROS	1,199.00	14,388.00	-	1,100.68	-	-	-	15,488.68
T	ENC. FACTURACION Y COBROS	1,199.00	14,388.00	-	1,215.43	1,800.00	1,500.00	-	18,903.43
T	ENFERMERA GENERALISTA	2,500.00	30,000.00	-	2,409.75	1,800.00	1,500.00	-	35,709.75
T	CONDUCTOR	1,199.00	14,388.00	-	1,215.43	1,800.00	1,500.00	15.60	18,919.03
	SUBTOTAL TRANSITORIOS	42,098.00	505,176.00	-	41,055.71	28,800.00	31,500.00	31.20	606,562.91
	TOTAL	118,699.00	1,424,388.00	85,256.91	116,653.93	111,600.00	100,500.00	124.80	1,838,523.65

MUNICIPIO AUTONOMO DE HUMACAO

Proyecto de Presupuesto

Relación de Puestos, Sueldos y Beneficios Por Departamento

Año 2011-2012

DEPARTAMENTO 06:

PROGRAMA 01:

CENTRO MAN. EMERGENCIAS MUNICIPALES

ADMINISTRACION

R	TRABAJADOR	1,178.00	14,136.00	1,311.11	1,196.15	1,800.00	1,500.00	-	19,943.27
R	TRABAJADOR	1,221.00	14,652.00	1,358.97	1,235.63	1,800.00	1,500.00	-	20,546.60
R	TRABAJADOR	1,178.00	14,136.00	1,311.11	1,196.15	1,800.00	1,500.00	-	19,943.27
R	SUPERVISOR DE SANEAMIENTO	1,552.00	18,624.00	1,727.38	1,539.49	1,800.00	1,500.00	15.60	25,206.46
R	TECNICO EMERGENCIAS MEDICAS	1,738.00	20,856.00	1,934.39	1,710.23	1,800.00	1,500.00	15.60	27,816.23
R	COND. VEH. MOTOR PESADO	1,561.00	18,732.00	1,737.39	1,547.75	1,800.00	1,500.00	15.60	25,332.74
R	SUP. TEC. EMERGENCIAS MEDICAS	1,695.00	20,340.00	1,886.54	1,670.76	1,800.00	1,500.00	15.60	27,212.90
R	OFICIAL MAN. EMER. Y DESASTRES	1,558.00	18,696.00	1,734.05	1,544.99	1,800.00	1,500.00	15.60	25,290.65
R	OFICIAL MAN. EMER. Y DESASTRES	1,738.00	20,856.00	1,934.39	1,710.23	1,800.00	1,500.00	15.60	27,816.23
R	OFICIAL MAN. EMER. Y DESASTRES	1,738.00	20,856.00	1,934.39	1,710.23	1,800.00	1,500.00	15.60	27,816.23
R	CONDUCTOR DE AMBULANCIAS	1,504.00	18,048.00	1,673.95	1,495.42	1,800.00	1,500.00	15.60	24,532.97
R	COND. VEH. MOTOR PESADO	1,451.00	17,412.00	1,614.96	1,446.77	1,800.00	1,500.00	15.60	23,789.33
C	AYUDANTE ESPECIAL	3,243.00	38,916.00	3,609.46	3,091.82	1,800.00	1,500.00	15.60	48,932.88
R	OPERADOR DE EQUIPO PESADO	1,178.00	14,136.00	1,311.11	1,196.15	1,800.00	1,500.00	15.60	19,958.87
R	AUXILIAR ADMINISTRATIVO I	1,580.00	18,960.00	1,758.54	1,565.19	1,800.00	1,500.00	-	25,583.73
R	OFICIAL MAN. EMER. Y DESASTRES	1,738.00	20,856.00	1,934.39	1,710.23	1,800.00	1,500.00	15.60	27,816.23
R	CONDUCTOR DE VEHICULO PESADO	1.00	12.00	1.11	0.92	-	-	-	14.03
R	COND. VEH. MOTOR PESADO	1,451.00	17,412.00	1,614.96	1,446.77	1,800.00	1,500.00	15.60	23,789.33
R	RECEPCIONISTA TELEFONISTA	1,343.00	16,116.00	1,494.76	1,347.62	1,800.00	1,500.00	-	22,258.38
R	COND. VEH. MOTOR PESADO	1,500.00	18,000.00	1,669.50	1,491.75	1,800.00	1,500.00	15.60	24,476.85
R	CONSERJE	1,360.00	16,320.00	1,513.68	1,363.23	1,800.00	1,500.00	-	22,496.91
R	SUB. DIR. MAN. EMER. Y ADM. DES.	1,752.00	21,024.00	1,949.98	1,723.09	1,800.00	1,500.00	15.60	28,012.66
R	TRABAJADOR	1,360.00	16,320.00	1,513.68	1,363.23	1,800.00	1,500.00	-	22,496.91
R	AUX. EN SISTEMAS DE OFICINA II	1,178.00	14,136.00	1,311.11	1,196.15	1,800.00	1,500.00	-	19,943.27
R	RADIO OPERADOR	1,419.00	17,028.00	1,579.35	1,417.39	1,800.00	1,500.00	-	23,324.74
R	INSPECTOR DE NEG. AMBULANTES	1,595.00	19,140.00	1,775.24	1,578.96	1,800.00	1,500.00	15.60	25,809.80
R	OFICIAL MAN. EMER. Y DESASTRES	1.00	12.00	1.11	0.92	-	-	15.60	29.63
R	SUPERVISOR DE PROYECTOS	1.00	12.00	1.11	0.92	-	-	-	14.03
R	TEC. EMER. MEDICAS	1,378.00	16,536.00	1,533.71	1,379.75	1,800.00	1,500.00	15.60	22,765.07
T	OFIC. MANEJO DE EMERGENCIA	1,504.00	18,048.00	1,673.95	1,495.42	1,800.00	1,500.00	15.60	24,532.97
R	TECNICO EMERGENCIAS MEDICAS	1,250.00	15,000.00	1,391.25	1,262.25	1,800.00	1,500.00	15.60	20,969.10
R	TECNICO EMERGENCIAS MEDICAS	1.00	12.00	1.11	0.92	-	-	15.60	29.63
R	TECNICO EMERGENCIAS MEDICAS	1.00	12.00	1.11	0.92	-	-	15.60	29.63
R	TRABAJADOR	1.00	12.00	1.11	0.92	-	-	-	14.03
R	COND. VEH. MOTOR PESADO	1,451.00	17,412.00	1,614.96	1,446.77	1,800.00	1,500.00	15.60	23,789.33

MUNICIPIO AUTONOMO DE HUMACAO
 Proyecto de Presupuesto
 Relacion de Puestos, Sueldos y Beneficios Por Departamento
 Año 2011-2012

DEPARTAMENTO 06:
 PROGRAMA 01:

CENTRO MAN. EMERGENCIAS MUNICIPALES
 ADMINISTRACION

		44,398.00	532,776.00	49,414.97	44,085.11	52,200.00	43,500.00	358.80	722,334.89
SUBTOTAL REGULARES									
T	TEC. EMER. MEDICAS	1,137.50	13,650.00	-	1,158.98	1,800.00	1,500.00	-	18,108.98
T	PARAMEDICO	1,350.00	16,200.00	-	1,354.05	1,800.00	1,500.00	15.60	20,869.65
T	TEC. EMER. MEDICAS	1,504.00	18,048.00	-	1,495.42	1,800.00	1,500.00	15.60	22,859.02
T	TEC. EMER. MEDICAS	1,304.00	15,648.00	-	1,311.82	-	1,500.00	15.60	18,475.42
T	PARAMEDICO	1,350.00	16,200.00	-	1,354.05	1,800.00	1,500.00	15.60	20,869.65
T	TEC. EMER. MEDICAS	1,250.00	15,000.00	-	1,262.25	1,800.00	1,500.00	15.60	19,577.85
T	TEC. EMER. MEDICAS	1,504.00	18,048.00	-	1,495.42	-	1,500.00	15.60	21,059.02
T	RADIO OPERADORES	1,178.00	14,136.00	-	1,196.15	1,800.00	1,500.00	-	18,632.15
T	TEC. EMER. MEDICAS	1,504.00	18,048.00	-	1,495.42	1,800.00	1,500.00	15.60	22,859.02
T	TEC. EMER. MEDICAS	1,250.00	15,000.00	-	1,262.25	1,800.00	1,500.00	15.60	19,577.85
T	TEC. EMER. MEDICAS	1,250.00	15,000.00	-	1,262.25	-	1,500.00	15.60	17,777.85
T	PARAMEDICO	1,350.00	16,200.00	-	1,354.05	1,800.00	1,500.00	15.60	20,869.65
T	COND. VEH. PESADO	1,250.00	15,000.00	-	1,262.25	1,800.00	1,500.00	15.60	19,577.85
T	TEC. EMER. MEDICAS	1,250.00	15,000.00	-	1,262.25	1,800.00	1,500.00	15.60	19,577.85
T	RADIO OPERADORES	1,178.00	14,136.00	-	1,196.15	1,800.00	1,500.00	-	18,632.15
T	PARAMEDICO	1,350.00	16,200.00	-	1,354.05	1,800.00	1,500.00	15.60	20,869.65
T	RADIO OPERADORES	1,178.00	14,136.00	-	1,196.15	1,800.00	1,500.00	-	18,632.15
T	PARAMEDICO	1,350.00	16,200.00	-	1,354.05	1,800.00	1,500.00	15.60	20,869.65
T	TEC. EMER. MEDICAS	1,300.00	15,600.00	-	1,308.15	1,800.00	1,500.00	15.60	20,223.75
T	TEC. EMER. MEDICAS	1,250.00	15,000.00	-	1,262.25	1,800.00	1,500.00	15.60	19,577.85
T	TEC. EMER. MEDICAS	1,250.00	15,000.00	-	1,262.25	1,800.00	1,500.00	15.60	19,577.85
T	PARAMEDICO	1,350.00	16,200.00	-	1,354.05	1,800.00	1,500.00	15.60	20,869.65
T	PARAMEDICO	1,350.00	16,200.00	-	1,354.05	1,800.00	1,500.00	15.60	20,869.65
T	OFIC. MANEJO DE EMERGENCIA	1,302.00	15,624.00	-	1,309.99	1,800.00	1,500.00	15.60	20,249.59
T	PARAMEDICO	1,350.00	16,200.00	-	1,354.05	1,800.00	1,500.00	15.60	20,869.65
T	PARAMEDICO	1,350.00	16,200.00	-	1,354.05	1,800.00	1,500.00	15.60	20,869.65
T	TEC. EMER. MEDICAS	1,250.00	15,000.00	-	1,262.25	1,800.00	1,500.00	15.60	19,577.85
T	PARAMEDICO	1,350.00	16,200.00	-	1,354.05	1,800.00	1,500.00	15.60	20,869.65
T	PARAMEDICO	1,350.00	16,200.00	-	1,354.05	1,800.00	1,500.00	15.60	20,869.65
T	OFIC. MANEJO DE EMERGENCIA	1,302.00	15,624.00	-	1,309.99	1,800.00	1,500.00	15.60	20,249.59
T	PARAMEDICO	1,350.00	16,200.00	-	1,354.05	1,800.00	1,500.00	15.60	20,869.65
T	PARAMEDICO	1,350.00	16,200.00	-	1,354.05	1,800.00	1,500.00	15.60	20,869.65
T	TEC. EMER. MEDICAS	1,250.00	15,000.00	-	1,262.25	1,800.00	1,500.00	15.60	19,577.85
T	TRABAJADOR	1,178.00	14,136.00	-	1,196.15	1,800.00	1,500.00	15.60	19,577.85
T	RADIO OPERADORES	1,178.00	14,136.00	-	1,196.15	1,800.00	1,500.00	-	18,632.15
T	TEC. EMER. MEDICAS	1,250.00	15,000.00	-	1,262.25	1,800.00	1,500.00	15.60	19,577.85
T	TRABAJADOR	943.00	11,316.00	-	980.42	1,800.00	1,500.00	-	15,596.42
T	TEC. EMER. MEDICAS	1,250.00	15,000.00	-	1,262.25	1,800.00	1,500.00	15.60	19,577.85

MUNICIPIO AUTONOMO DE HUMACAO
Proyecto de Presupuesto
Relación de Puestos, Sueldos y Beneficios Por Departamento
Año 2011-2012

DEPARTAMENTO 06:
PROGRAMA 01:

CENTRO MAN. EMERGENCIAS MUNICIPALES
ADMINISTRACION

T	TEC. EMER. MEDICAS	1,250.00	15,000.00	-	1,262.25	-	1,500.00	15.60	17,777.85
T	PARAMEDICO	1,350.00	16,200.00	-	1,354.05	1,800.00	1,500.00	15.60	20,869.65
	SUBTOTAL TRANSITORIOS	43,638.50	523,662.00	-	43,961.64	54,000.00	51,000.00	421.20	673,044.84

DEPARTAMENTO 06:
PROGRAMA 22:

CENTRO MAN. EMERGENCIAS MUNICIPALES
CEMENTERIOS

R	TRABAJADOR	1,360.00	16,320.00	1,513.68	1,363.23	1,800.00	1,500.00	-	22,496.91
R	SOLDADOR	1,443.00	17,316.00	1,606.06	1,439.42	1,800.00	1,500.00	-	23,661.48
R	TRABAJADOR	1,460.00	17,520.00	1,624.98	1,455.03	1,800.00	1,500.00	-	23,900.01
	SUBTOTAL REGULARES	4,263.00	51,156.00	4,744.72	4,257.68	5,400.00	4,500.00	-	70,058.40

T	TRABAJADOR	1,178.00	14,136.00	-	1,196.15	1,800.00	1,500.00	-	18,632.15
T	TRABAJADOR	943.00	11,316.00	-	980.42	1,800.00	1,500.00	-	15,596.42
T	TRABAJADOR	943.00	11,316.00	-	980.42	1,800.00	1,500.00	-	15,596.42
T	TRABAJADOR	943.00	11,316.00	-	980.42	1,800.00	1,500.00	-	15,596.42
T	TRABAJADOR	1,178.00	14,136.00	-	1,196.15	1,800.00	1,500.00	-	18,632.15
T	TRABAJADOR	1,196.00	14,352.00	-	1,212.68	1,800.00	1,500.00	-	18,864.68
T	AUXILIAR ADMINISTRATIVO I	1,852.00	22,224.00	-	1,814.89	1,800.00	1,500.00	-	27,338.89
	SUBTOTAL TRANSITORIOS	8,233.00	98,796.00	-	8,361.14	12,600.00	10,500.00	-	130,257.14

TOTAL REGULARES	48,661.00	583,932.00	54,159.69	48,342.80	57,600.00	48,000.00	358.80	792,393.29
------------------------	-----------	------------	-----------	-----------	-----------	-----------	--------	------------

TOTAL TRANSITORIOS	51,871.50	622,458.00	-	52,322.79	66,600.00	61,500.00	421.20	803,301.99
---------------------------	-----------	------------	---	-----------	-----------	-----------	--------	------------

TOTAL	100,532.50	1,206,390.00	54,159.69	100,665.59	124,200.00	109,500.00	780.00	1,595,695.28
--------------	------------	--------------	-----------	------------	------------	------------	--------	--------------

MUNICIPIO AUTONOMO DE HUMACAO
 Proyecto de Presupuesto
 Relación de Puestos, Sueldos y Beneficios Por Departamento
 Año 2011-2012

DEPARTAMENTO 07:
 PROGRAMA 39:

POLICIA MUNICIPAL
 CUERPO DE SEGURIDAD MUNICIPAL

R	POLICIA MUNICIPAL	1,533.00	18,396.00	1,706.23	1,522.04	1,800.00	1,500.00	15.60	24,939.87
R	POLICIA MUNICIPAL	1,533.00	18,396.00	1,706.23	1,522.04	1,800.00	1,500.00	15.60	24,939.87
R	AUX. EN SISTEMAS DE OFICINAS II	1,405.00	16,860.00	1,563.77	1,404.54	1,800.00	1,500.00	-	23,128.31
R	POLICIA MUNICIPAL	1,533.00	18,396.00	1,706.23	1,522.04	1,800.00	1,500.00	15.60	24,939.87
R	POLICIA MUNICIPAL	1,533.00	18,396.00	1,706.23	1,522.04	1,800.00	1,500.00	15.60	24,939.87
R	COMISIONADO POLICIA MUNICIPAL	1,275.00	15,300.00	1,419.08	1,285.20	1,800.00	1,500.00	15.60	21,319.88
R	POLICIA MUNICIPAL	3,674.00	44,088.00	4,989.16	3,487.48	1,800.00	1,500.00	15.60	54,980.24
R	POLICIA MUNICIPAL	1,514.00	18,168.00	1,685.08	1,504.60	1,800.00	1,500.00	15.60	24,673.28
R	POLICIA MUNICIPAL	1,533.00	18,396.00	1,706.23	1,522.04	1,800.00	1,500.00	15.60	24,939.87
R	POLICIA MUNICIPAL	1,533.00	18,396.00	1,706.23	1,522.04	1,800.00	1,500.00	15.60	24,939.87
R	POLICIA MUNICIPAL	1,533.00	18,396.00	1,706.23	1,522.04	1,800.00	1,500.00	15.60	24,939.87
R	POLICIA MUNICIPAL	1,314.00	15,768.00	1,462.48	1,321.00	1,800.00	1,500.00	15.60	21,867.08
R	POLICIA MUNICIPAL	1,533.00	18,396.00	1,706.23	1,522.04	1,800.00	1,500.00	15.60	24,939.87
R	POLICIA MUNICIPAL	1,533.00	18,396.00	1,706.23	1,522.04	1,800.00	1,500.00	15.60	24,939.87
R	SARGENTO	1,684.00	20,208.00	1,874.29	1,660.66	1,800.00	1,500.00	15.60	27,058.55
R	POLICIA MUNICIPAL	1,314.00	15,768.00	1,462.48	1,321.00	1,800.00	1,500.00	15.60	21,867.08
R	POLICIA AUXILIARES	1,273.00	15,276.00	1,416.85	1,283.36	1,800.00	1,500.00	15.60	21,867.08
R	TENIENTE	1,967.00	23,604.00	2,189.27	1,920.46	1,800.00	1,500.00	-	21,276.21
R	SARGENTO	923.00	11,076.00	1,027.30	962.06	1,800.00	1,500.00	15.60	31,029.33
R	POLICIA MUNICIPAL	1,533.00	18,396.00	1,706.23	1,522.04	1,800.00	1,500.00	15.60	16,380.96
R	POLICIA MUNICIPAL	1,314.00	15,768.00	1,462.48	1,321.00	1,800.00	1,500.00	15.60	24,939.87
R	POLICIA MUNICIPAL	1,314.00	15,768.00	1,462.48	1,321.00	1,800.00	1,500.00	15.60	21,867.08
R	POLICIA MUNICIPAL	1,533.00	18,396.00	1,706.23	1,522.04	1,800.00	1,500.00	15.60	21,867.08
R	POLICIA MUNICIPAL	1,533.00	18,396.00	1,706.23	1,522.04	1,800.00	1,500.00	15.60	24,939.87
R	POLICIA MUNICIPAL	1,314.00	15,768.00	1,462.48	1,321.00	1,800.00	1,500.00	15.60	21,867.08
R	POLICIA MUNICIPAL	1,314.00	15,768.00	1,462.48	1,321.00	1,800.00	1,500.00	15.60	21,867.08
R	POLICIA MUNICIPAL	1,533.00	18,396.00	1,706.23	1,522.04	1,800.00	1,500.00	15.60	24,939.87
R	POLICIA MUNICIPAL	1,314.00	15,768.00	1,462.48	1,321.00	1,800.00	1,500.00	15.60	21,867.08
R	POLICIA MUNICIPAL	1,514.00	18,168.00	1,685.08	1,504.60	1,800.00	1,500.00	15.60	21,867.08
R	POLICIA MUNICIPAL	1,533.00	18,396.00	1,706.23	1,522.04	1,800.00	1,500.00	15.60	24,673.28
R	POLICIA MUNICIPAL	1,594.00	19,128.00	1,774.12	1,578.04	1,800.00	1,500.00	15.60	24,939.87
R	POLICIA MUNICIPAL	1,553.00	18,636.00	1,728.49	1,540.40	1,800.00	1,500.00	15.60	25,795.76
R	POLICIA MUNICIPAL	1,533.00	18,396.00	1,706.23	1,522.04	1,800.00	1,500.00	15.60	25,220.49
R	POLICIA MUNICIPAL	1,533.00	18,396.00	1,706.23	1,522.04	1,800.00	1,500.00	15.60	24,939.87
R	POLICIA MUNICIPAL	1,533.00	18,396.00	1,706.23	1,522.04	1,800.00	1,500.00	15.60	24,939.87

MUNICIPIO AUTONOMO DE HUMACAO
 Proyecto de Presupuesto
 Relacion de Puestos, Sueldos y Beneficios Por Departamento
 Año 2011-2012

DEPARTAMENTO 07:
 PROGRAMA 39:

POLICIA MUNICIPAL
 CUERPO DE SEGURIDAD MUNICIPAL

R	POLICIA MUNICIPAL	1,533.00	18,396.00	1,706.23	1,522.04	1,800.00	1,500.00	15.60	24,939.87
R	POLICIA MUNICIPAL	1,533.00	18,396.00	1,706.23	1,522.04	1,800.00	1,500.00	15.60	24,939.87
R	POLICIA MUNICIPAL	1,514.00	18,168.00	1,685.08	1,504.60	1,800.00	1,500.00	15.60	24,673.28
R	POLICIA MUNICIPAL	1,514.00	18,168.00	1,685.08	1,504.60	1,800.00	1,500.00	15.60	24,673.28
R	POLICIA MUNICIPAL	1,314.00	15,768.00	1,462.48	1,321.00	1,800.00	1,500.00	15.60	21,867.08
R	POLICIA MUNICIPAL	1,533.00	18,396.00	1,706.23	1,522.04	1,800.00	1,500.00	15.60	24,939.87
R	POLICIA AUXILIARES	1,305.00	15,660.00	1,452.47	1,312.74	1,800.00	1,500.00	15.60	21,740.81
R	POLICIA MUNICIPAL	1,533.00	18,396.00	1,706.23	1,522.04	1,800.00	1,500.00	15.60	24,939.87
R	POLICIA MUNICIPAL	1,514.00	18,168.00	1,685.08	1,504.60	1,800.00	1,500.00	15.60	24,673.28
R	POLICIA MUNICIPAL	1,533.00	18,396.00	1,706.23	1,522.04	1,800.00	1,500.00	15.60	24,939.87
R	POLICIA MUNICIPAL	1,533.00	18,396.00	1,706.23	1,522.04	1,800.00	1,500.00	15.60	24,939.87
R	POLICIA MUNICIPAL	1,314.00	15,768.00	1,462.48	1,321.00	1,800.00	1,500.00	15.60	21,867.08
R	POLICIA MUNICIPAL	1,314.00	15,768.00	1,462.48	1,321.00	1,800.00	1,500.00	15.60	21,867.08
R	POLICIA MUNICIPAL	1,514.00	18,168.00	1,685.08	1,504.60	1,800.00	1,500.00	15.60	24,673.28
R	POLICIA MUNICIPAL	1,314.00	15,768.00	1,462.48	1,321.00	1,800.00	1,500.00	15.60	21,867.08
R	POLICIA MUNICIPAL	1,533.00	18,396.00	1,706.23	1,522.04	1,800.00	1,500.00	15.60	24,939.87
R	POLICIA MUNICIPAL	1,533.00	18,396.00	1,706.23	1,522.04	1,800.00	1,500.00	15.60	24,939.87
R	TENIENTE	1,967.00	23,604.00	2,189.27	1,920.46	1,800.00	1,500.00	15.60	31,029.33
R	SARGENTO	1,684.00	20,208.00	1,874.29	1,660.66	1,800.00	1,500.00	15.60	27,058.55
R	POLICIA MUNICIPAL	1,533.00	18,396.00	1,706.23	1,522.04	1,800.00	1,500.00	15.60	24,939.87
R	POLICIA MUNICIPAL	1,533.00	18,396.00	1,706.23	1,522.04	1,800.00	1,500.00	15.60	24,939.87
R	POLICIA MUNICIPAL	1,684.00	20,208.00	1,874.29	1,660.66	1,800.00	1,500.00	15.60	27,058.55
R	SARGENTO	1,533.00	18,396.00	1,706.23	1,522.04	1,800.00	1,500.00	15.60	24,939.87
R	POLICIA MUNICIPAL	1,684.00	20,208.00	1,874.29	1,660.66	1,800.00	1,500.00	15.60	27,058.55
R	POLICIA MUNICIPAL	1,514.00	18,168.00	1,685.08	1,504.60	1,800.00	1,500.00	15.60	24,673.28
R	POLICIA MUNICIPAL	1,533.00	18,396.00	1,706.23	1,522.04	1,800.00	1,500.00	15.60	24,939.87
R	AUX. EN SISTEMAS DE OFICINAS II	1,405.00	16,860.00	1,563.77	1,404.54	1,800.00	1,500.00	15.60	23,128.31
R	POLICIA MUNICIPAL	1,514.00	18,168.00	1,685.08	1,504.60	1,800.00	1,500.00	15.60	24,673.28
R	AUX. EN SISTEMAS DE OFICINAS II	1,405.00	16,860.00	1,563.77	1,404.54	1,800.00	1,500.00	15.60	23,128.31
R	TECNICO EN SIST. DE OFICINA II	1,514.00	18,168.00	1,685.08	1,504.60	1,800.00	1,500.00	15.60	24,673.28
R	SARGENTO	1,684.00	20,208.00	1,874.29	1,660.66	1,800.00	1,500.00	15.60	27,058.55
R	POLICIA MUNICIPAL	1,533.00	18,396.00	1,706.23	1,522.04	1,800.00	1,500.00	15.60	24,939.87
R	COND. VEH. DE MOTOR LIVIANO	1,343.00	16,116.00	1,494.76	1,347.62	1,800.00	1,500.00	15.60	22,273.98
R	TENIENTE	1,967.00	23,604.00	2,189.27	1,920.46	1,800.00	1,500.00	15.60	31,029.33

MUNICIPIO AUTONOMO DE HUMACAO
 Proyecto de Presupuesto
 Relacion de Puestos, Sueldos y Beneficios Por Departamento
 Año 2011-2012

DEPARTAMENTO 07:
 PROGRAMA 39:

POLICIA MUNICIPAL
 CUERPO DE SEGURIDAD MUNICIPAL

R	POLICIA MUNICIPAL	1,533.00	18,396.00	1,706.23	1,522.04	1,800.00	1,500.00	15.60	24,939.87
R	SARGENTO	1,684.00	20,208.00	1,874.29	1,660.66	1,800.00	1,500.00	15.60	27,058.55
R	SARGENTO	1,684.00	20,208.00	1,874.29	1,660.66	1,800.00	1,500.00	15.60	27,058.55
R	POLICIA MUNICIPAL	1,533.00	18,396.00	1,706.23	1,522.04	1,800.00	1,500.00	15.60	24,939.87
R	POLICIA MUNICIPAL	1,533.00	18,396.00	1,706.23	1,522.04	1,800.00	1,500.00	15.60	24,939.87
R	POLICIA MUNICIPAL	1,275.00	15,300.00	1,419.08	1,285.20	1,800.00	1,500.00	15.60	21,319.88
R	POLICIA MUNICIPAL	1,275.00	15,300.00	1,419.08	1,285.20	1,800.00	1,500.00	15.60	21,319.88
R	POLICIA MUNICIPAL	1,275.00	15,300.00	1,419.08	1,285.20	1,800.00	1,500.00	15.60	21,319.88
R	POLICIA MUNICIPAL	1,275.00	15,300.00	1,419.08	1,285.20	1,800.00	1,500.00	15.60	21,319.88
R	POLICIA MUNICIPAL	1,275.00	15,300.00	1,419.08	1,285.20	1,800.00	1,500.00	15.60	21,319.88
R	POLICIA MUNICIPAL	1,275.00	15,300.00	1,419.08	1,285.20	1,800.00	1,500.00	15.60	21,319.88
R	POLICIA MUNICIPAL	1,275.00	15,300.00	1,419.08	1,285.20	1,800.00	1,500.00	15.60	21,319.88
R	POLICIA MUNICIPAL	1,275.00	15,300.00	1,419.08	1,285.20	1,800.00	1,500.00	15.60	21,319.88
R	POLICIA MUNICIPAL	1,275.00	15,300.00	1,419.08	1,285.20	1,800.00	1,500.00	15.60	21,319.88
R	POLICIA MUNICIPAL	1,275.00	15,300.00	1,419.08	1,285.20	1,800.00	1,500.00	15.60	21,319.88
R	POLICIA MUNICIPAL	1,275.00	15,300.00	1,419.08	1,285.20	1,800.00	1,500.00	15.60	21,319.88
R	POLICIA MUNICIPAL	1,275.00	15,300.00	1,419.08	1,285.20	1,800.00	1,500.00	15.60	21,319.88
R	OFICINISTA	1.00	12.00	1.11	0.92	-	-	-	14.03
R	TRABAJADOR	1.00	12.00	1.11	0.92	-	-	-	14.03
R	POLICIA AUXILIARES	1,273.00	15,276.00	1,416.85	1,283.36	1,800.00	1,500.00	15.60	21,291.81
C	AUX. EN SISTEMAS DE OFICINAS II	1,351.00	16,212.00	1,503.66	1,354.97	1,800.00	1,500.00	15.60	22,386.23
R	POLICIA MUNICIPAL	1,314.00	15,768.00	1,462.48	1,321.00	1,800.00	1,500.00	15.60	21,867.08
	SUBTOTAL REGULARES	138,111.00	1,657,332.00	153,717.54	137,457.65	167,400.00	139,500.00	1,388.40	2,256,795.59
T	POLICIA MUNICIPAL	1,178.00	14,136.00	-	1,196.15	1,800.00	1,500.00	46.80	18,678.95
T	POLICIA MUNICIPAL	1,178.00	14,136.00	-	1,196.15	1,800.00	1,500.00	46.80	18,678.95
T	POLICIA MUNICIPAL	1,178.00	14,136.00	-	1,196.15	1,800.00	1,500.00	46.80	18,678.95
T	POLICIA MUNICIPAL	1,178.00	14,136.00	-	1,196.15	1,800.00	1,500.00	46.80	18,678.95
T	POLICIA MUNICIPAL	1,178.00	14,136.00	-	1,196.15	1,800.00	1,500.00	46.80	18,678.95
T	POLICIA MUNICIPAL	1,178.00	14,136.00	-	1,196.15	1,800.00	1,500.00	46.80	18,678.95
T	POLICIA MUNICIPAL	1,178.00	14,136.00	-	1,196.15	1,800.00	1,500.00	46.80	18,678.95

MUNICIPIO AUTONOMO DE HUMACAO
 Proyecto de Presupuesto
 Relación de Puestos, Sueldos y Beneficios Por Departamento
 Año 2011-2012

DEPARTAMENTO 07: POLICIA MUNICIPAL
 PROGRAMA 39: CUERPO DE SEGURIDAD MUNICIPAL

T	POLICIA MUNICIPAL	1,178.00	14,136.00	-	1,196.15	1,800.00	1,500.00	46.80	18,678.95
T	POLICIA MUNICIPAL	1,178.00	14,136.00	-	1,196.15	1,800.00	1,500.00	46.80	18,678.95
T	POLICIA MUNICIPAL	1,178.00	14,136.00	-	1,196.15	1,800.00	1,500.00	46.80	18,678.95
T	POLICIA MUNICIPAL	1,178.00	14,136.00	-	1,196.15	1,800.00	1,500.00	46.80	18,678.95
T	POLICIA MUNICIPAL	1,178.00	14,136.00	-	1,196.15	1,800.00	1,500.00	46.80	18,678.95
T	POLICIA MUNICIPAL	1,178.00	14,136.00	-	1,196.15	1,800.00	1,500.00	46.80	18,678.95
T	TRABAJADOR	943.00	11,316.00	-	980.42	1,800.00	1,500.00	46.80	15,643.22
T	POLICIA MUNICIPAL	1,178.00	14,136.00	-	1,196.15	1,800.00	1,500.00	46.80	18,678.95
T	OFICINISTA	943.00	11,316.00	-	980.42	1,800.00	1,500.00	-	15,596.42
T	OFICINISTA	1,178.00	14,136.00	-	1,196.15	1,800.00	1,500.00	-	18,632.15
T	CONSERJE	943.00	11,316.00	-	980.42	1,800.00	1,500.00	-	15,596.42
T	TRABAJADOR	943.00	11,316.00	-	980.42	1,800.00	1,500.00	-	15,596.42
T	TRABAJADOR	1,178.00	14,136.00	-	1,196.15	1,800.00	1,500.00	-	18,632.15
	SUBTOTAL TRANSITORIOS	23,798.00	285,576.00	-	24,256.31	37,800.00	31,500.00	748.80	379,881.11
	TOTAL	161,909.00	1,942,908.00	153,717.54	161,713.96	205,200.00	171,000.00	2,137.20	2,636,676.71

MUNICIPIO AUTONOMO DE HUMACAO
 Proyecto de Presupuesto
 Relación de Puestos, Sueldos y Beneficios Por Departamento
 Año 2011-2012

DEPARTAMENTO 08: RECURSOS HUMANOS
 PROGRAMA 01: ADMINISTRACION

C	DIRECTOR RECURSOS HUMANOS	\$	1.00	\$	12.00	\$	1.11	\$	0.92	\$	-	\$	-	\$	-	\$	14.03
R	COORDINADORA ADMINISTRATIVA	3,073.00		36,876.00		3,420.25		2,935.76		1,800.00		1,500.00		-		-	46,532.01
R	AUXILIAR EN SISTEMAS DE OFICINA	1,248.00		14,976.00		1,389.02		1,260.41		1,800.00		1,500.00		-		-	20,925.44
R	OFICINISTA I	1,243.00		14,916.00		1,383.46		1,255.82		1,800.00		1,500.00		-		-	20,855.28
R	OFICINISTA I	1,477.00		17,724.00		1,643.90		1,470.64		1,800.00		1,500.00		-		-	24,138.54
R	AUX. EN SISTEMAS DE OFICINA I	1,458.00		17,496.00		1,622.75		1,453.19		1,800.00		1,500.00		-		-	23,871.95
R	AUXILIAR EN SISTEMAS DE OFICINA I	1,248.00		14,976.00		1,389.02		1,260.41		1,800.00		1,500.00		-		-	20,925.44
R	OFICIAL DE ADIESTRAMIENTO	1,519.00		18,228.00		1,690.65		1,509.19		1,800.00		1,500.00		-		-	24,727.84
R	TECNICO EN SISTEMAS DE OFICINA I	1,709.00		20,508.00		1,902.12		1,683.61		1,800.00		1,500.00		-		-	27,393.73
R	TECNICA EN SISTEMAS DE OFICINA I	1,479.00		17,748.00		1,646.13		1,472.47		1,800.00		1,500.00		-		-	24,166.60
	SUBTOTAL REGULAR	14,455.00		173,460.00		16,088.42		14,302.44		16,200.00		13,500.00		-		-	233,550.86

DEPARTAMENTO 08: RECURSOS HUMANOS
 PROGRAMA 01: ADMINISTRACION
 DIVISION: DIVISION DE NOMINAS

R	OFICINISTA I	1,680.00		20,160.00		1,869.84		1,656.99		1,800.00		1,500.00		-		-	26,986.83
R	AUXILIAR DE NOMINAS	1,902.00		22,824.00		2,116.93		1,860.79		1,800.00		1,500.00		-		-	30,101.71
R	TECNICO (A) DE RECURSOS HUMANOS	2,300.00		27,600.00		2,559.90		2,226.15		1,800.00		1,500.00		-		-	35,686.05
R	AUXILIAR ADMINISTRATIVO I	1,753.00		21,036.00		1,951.09		1,724.00		1,800.00		1,500.00		-		-	28,011.09
R	CONTADORA	1,916.00		22,992.00		2,132.51		1,873.64		1,800.00		1,500.00		-		-	30,298.15
R	CONTADORA	2,097.00		25,164.00		2,333.96		2,039.80		1,800.00		1,500.00		-		-	32,837.76
	SUBTOTAL REGULAR	11,648.00		139,776.00		12,964.22		11,381.36		10,800.00		9,000.00		-		-	183,921.59

DEPARTAMENTO 08: RECURSOS HUMANOS
 PROGRAMA 01: ADMINISTRACION
 DIVISION: DIVISION DE ASISTENCIA

R	ENC. DE ASISTENCIA Y LICENCIAS	1,461.00		17,532.00		1,626.09		1,455.95		1,800.00		1,500.00		-		-	23,914.04
---	--------------------------------	----------	--	-----------	--	----------	--	----------	--	----------	--	----------	--	---	--	---	-----------

MUNICIPIO AUTONOMO DE HUMACAO
 Proyecto de Presupuesto
 Relación de Puestos, Sueldos y Beneficios Por Departamento
 Año 2011-2012

R	ENC. DE ASISTENCIA Y LICENCIAS	1,461.00	17,532.00	1,626.09	1,455.95	1,800.00	1,500.00	-	23,914.04
R	OFICIAL DE ASISTENCIA Y LICENCIAS	1.00	12.00	1.11	0.92	-	-	-	14.03
R	OFICIAL DE ASISTENCIA Y LICENCIAS	1,709.00	20,508.00	1,902.12	1,683.61	1,800.00	1,500.00	-	27,393.73
R	AUXILIAR DE CONTABILIDAD	1,519.00	18,228.00	1,690.65	1,509.19	1,800.00	1,500.00	-	24,727.84
R	ENC. DE ASISTENCIA Y LICENCIAS	1,352.00	16,224.00	1,504.78	1,355.89	1,800.00	1,500.00	-	22,384.66
R	OFICINISTA	1.00	12.00	1.11	0.92	-	-	-	14.03
	SUBTOTAL REGULAR	7,504.00	90,048.00	8,351.95	7,462.42	9,000.00	7,500.00	-	122,362.37
T	OFICINISTA	943.00	11,316.00	-	980.42	-	1,500.00	-	13,796.42
T	OFICINISTA	943.00	11,316.00	-	980.42	-	1,500.00	-	13,796.42
T	OFICINISTA MECANOGRABA	943.00	11,316.00	-	865.67	-	-	-	12,181.67
I	TRABAJADOR	943.00	11,316.00	-	973.77	-	1,413.00	-	13,702.77
T	OFICINISTA	1,178.00	14,136.00	-	1,196.15	-	1,500.00	-	16,832.15
T	TRABAJADOR SOCIAL	1,825.00	21,900.00	-	1,790.10	-	1,500.00	-	25,190.10
	SUBTOTAL TRANSITORIOS	6,775.00	81,300.00	-	6,786.54	-	7,413.00	-	95,499.54

DEPARTAMENTO 08:
 PROGRAMA 07:
RECURSOS HUMANOS
EDUCACION

R	AYUDANTE DE COCINA	1,323.00	15,876.00	1,472.50	1,329.26	1,800.00	1,500.00	-	21,977.76
R	OFICINISTA	1,178.00	14,136.00	1,311.11	1,196.15	1,800.00	1,500.00	-	19,943.27
R	COMPRADOR	1,461.00	17,532.00	1,626.09	1,455.95	1,800.00	1,500.00	-	23,914.04
R	ASIS. CENT. DE CUIDADO DE NIÑO	1,242.00	14,904.00	1,382.35	1,254.91	1,800.00	1,500.00	-	20,841.25
R	AUXILIAR ADMINISTRATIVO	1,461.00	17,532.00	1,626.09	1,455.95	1,800.00	1,500.00	-	23,914.04
R	ASIS. CENT. DE CUIDADO DE NIÑO	1,195.00	14,340.00	1,330.04	1,211.76	1,800.00	1,500.00	-	20,181.80
R	ASIS. CENT. DE CUIDADO DE NIÑO	1,343.00	16,116.00	1,494.76	1,347.62	1,800.00	1,500.00	-	22,258.38
R	AUXILIAR DE COCINA	1,131.88	13,582.56	1,259.78	1,153.82	1,800.00	1,500.00	-	19,296.16
R	OFICINISTA	1,178.00	14,136.00	1,311.11	1,196.15	1,800.00	1,500.00	-	19,943.27
R	ENCARGADA DE ALMACEN	1,404.00	16,848.00	1,562.65	1,403.62	1,800.00	1,500.00	-	23,114.27
R	AUXILIAR DE MAESTRA	1,178.00	14,136.00	1,311.11	1,196.15	1,800.00	1,500.00	-	19,943.27
R	ENC. DE ASISTENCIA Y LICENCIA	1,480.00	17,760.00	1,647.24	1,473.39	1,800.00	1,500.00	-	24,180.63
R	ASISTENTE EN AS. DE PERSONAL	1,352.00	16,224.00	1,504.78	1,355.89	1,800.00	1,500.00	-	22,384.66
R	ENFERMERA PRACTICA LCDA.	1,700.00	20,400.00	1,892.10	1,675.35	1,800.00	1,500.00	-	27,267.45

MUNICIPIO AUTONOMO DE HUMACAO
 Proyecto de Presupuesto
 Relacion de Puestos, Sueldos y Beneficios Por Departamento
 Año 2011-2012

R	AUXILIAR DE ALMACEN	1.00	12.00	1.11	0.92	-	-	-	14.03
R	COCINERA	1,334.00	16,008.00	1,484.74	1,339.36	1,800.00	1,500.00	-	22,132.10
R	TRABAJADOR	1,360.00	16,320.00	1,513.68	1,363.23	1,800.00	1,500.00	-	22,496.91
R	CONTADOR	1,916.00	22,992.00	2,132.51	1,873.64	1,800.00	1,500.00	-	30,298.15
R	CONSERJE	1,208.00	14,496.00	1,344.50	1,223.69	1,800.00	1,500.00	-	20,364.20
R	OFICIAL PREINTERVENCION I	1,360.00	16,320.00	1,513.68	1,363.23	1,800.00	1,500.00	-	22,496.91
R	ASIS. CENT. DE CUIDADO DE NIÑO	1,343.00	16,116.00	1,494.76	1,347.62	1,800.00	1,500.00	-	22,258.38
R	AUXILIAR EN SISTEMAS DE OFICINA	1,243.00	14,916.00	1,383.46	1,255.82	1,800.00	1,500.00	-	20,855.28
R	TEC. EN SISTEMA DE OFICINA I	1,404.00	16,848.00	1,562.65	1,403.62	1,800.00	1,500.00	-	23,114.27
R	OFICINISTA I	1,242.00	14,904.00	1,382.35	1,254.91	1,800.00	1,500.00	-	20,841.25
R	CONDUCTOR DE MINIBUS	1,405.00	16,860.00	1,563.77	1,404.54	1,800.00	1,500.00	15.60	23,143.91
R	PAGADOR AUXILIAR	1,510.00	18,120.00	1,680.63	1,500.93	1,800.00	1,500.00	-	24,601.56
R	OFICINISTA II	1,516.00	18,192.00	1,687.31	1,506.44	1,800.00	1,500.00	-	24,685.75
R	OFICINISTA	1,178.00	14,136.00	1,311.11	1,196.15	1,800.00	1,500.00	-	19,943.27
R	ASIS. CENT. DE CUIDADO DE NIÑO	1,343.00	16,116.00	1,494.76	1,347.62	1,800.00	1,500.00	-	22,258.38
R	AUX. EN SISTEMAS DE OFICINA II	1,680.00	20,160.00	1,869.84	1,656.99	1,800.00	1,500.00	-	26,986.83
R	TECNICA EN SISTEMAS DE OFICINA I	1,774.00	21,288.00	1,974.46	1,743.28	1,800.00	1,500.00	-	28,305.74
R	OFICINISTA II	1,348.00	16,176.00	1,500.32	1,352.21	1,800.00	1,500.00	-	22,328.54
R	MENSAJERA	1,073.00	12,876.00	1,194.25	1,099.76	1,800.00	1,500.00	-	18,470.01
R	ASIS. CENT. DE CUIDADO DE NIÑO	1,343.00	16,116.00	1,494.76	1,347.62	1,800.00	1,500.00	-	22,258.38
R	OFICINISTA	1,178.00	14,136.00	1,311.11	1,196.15	1,800.00	1,500.00	-	19,943.27
R	AUXILIAR DE CONTABILIDAD	1,405.00	16,860.00	1,563.77	1,404.54	1,800.00	1,500.00	-	23,128.31
R	ENFERMERA PRACTICA	1,700.00	20,400.00	1,892.10	1,675.35	1,800.00	1,500.00	-	27,267.45
R	ENCARGADO DE LA PROPIEDAD	1,680.00	20,160.00	1,869.84	1,656.99	1,800.00	1,500.00	-	26,986.83
R	MENSAJERA	1,387.00	16,644.00	1,543.73	1,388.02	1,800.00	1,500.00	-	22,875.75
R	AUX. DE SERVICIOS DE SALUD	1,334.00	16,008.00	1,484.74	1,339.36	1,800.00	1,500.00	-	22,132.10
R	AUX. EN SISTEMAS DE OFICINA II	1,680.00	20,160.00	1,869.84	1,656.99	1,800.00	1,500.00	-	26,986.83
R	ASIS. CENT. DE CUIDADO DE NIÑO	1,343.00	16,116.00	1,494.76	1,347.62	1,800.00	1,500.00	-	22,258.38
R	OFICINISTA	1,343.00	16,116.00	1,494.76	1,347.62	1,800.00	1,500.00	-	22,258.38
R	OFICINISTA	1,178.00	14,136.00	1,311.11	1,196.15	1,800.00	1,500.00	-	19,943.27
R	OFICINISTA I	1,343.00	16,116.00	1,494.76	1,347.62	1,800.00	1,500.00	-	22,258.38
R	OFICIAL ADMINISTRATIVO	1,752.00	21,024.00	1,949.98	1,723.09	1,800.00	1,500.00	-	27,997.06
R	CONSERJE	1,178.00	14,136.00	1,311.11	1,196.15	1,800.00	1,500.00	-	19,943.27
R	RECEPCIONISTA/TELEFONISTA	1,343.00	16,116.00	1,494.76	1,347.62	1,800.00	1,500.00	-	22,258.38

MUNICIPIO AUTONOMO DE HUMACAO
 Proyecto de Presupuesto
 Relacion de Puestos, Sueldos y Beneficios Por Departamento
 Año 2011-2012

R	OFICINISTA II	1,402.00	16,824.00	1,560.43	1,401.79	1,800.00	1,500.00	-	23,086.21
R	OFICINISTA I	1,242.00	14,904.00	1,382.35	1,254.91	1,800.00	1,500.00	-	20,841.25
R	TRABAJADOR	1,178.00	14,136.00	1,311.11	1,196.15	1,800.00	1,500.00	15.60	19,958.87
R	TRABAJADOR	1,415.00	16,980.00	1,574.90	1,413.72	1,800.00	1,500.00	15.60	23,284.22
R	ENCARGADA DE ALMACEN	1,415.00	16,980.00	1,574.90	1,413.72	1,800.00	1,500.00	-	23,268.62
R	COMPRADOR	1,580.00	18,960.00	1,758.54	1,565.19	1,800.00	1,500.00	-	25,583.73
R	ENC. CONS. DE FAC. DEP. Y RECR. I	1,840.00	22,080.00	2,047.92	1,803.87	1,800.00	1,500.00	15.60	29,247.39
R	TEC. EN SISTEMA DE OFICINA I	1,479.00	17,748.00	1,646.13	1,472.47	1,800.00	1,500.00	-	24,166.60
R	ASIS. CENT. DE CUIDADO DE NIÑO	1,343.00	16,116.00	1,494.76	1,347.62	1,800.00	1,500.00	-	22,258.38
R	AUXILIAR DE CONTABILIDAD	1.00	12.00	1.11	0.92	-	-	-	14.03
R	OFICINISTA	1.00	12.00	1.11	115.67	1,800.00	1,500.00	-	3,428.78
R	ENCARGADO DE ALMACEN	1,343.00	16,116.00	1,494.76	1,347.62	1,800.00	1,500.00	-	22,258.38
R	OPERADOR DE SISTEMAS DE INFORMAC	1.00	12.00	1.11	115.67	1,800.00	1,500.00	-	3,428.78
R	ENCARGADO DE LA PROPIEDAD	1,404.00	16,848.00	1,562.65	1,403.62	1,800.00	1,500.00	15.60	23,129.87
R	ASIS. CENT. DE CUIDADO DE NIÑO	1,343.00	16,116.00	1,494.76	1,347.62	1,800.00	1,500.00	-	22,258.38
	SUBTOTAL REGULARES	82,038.88	984,466.56	91,309.27	82,311.44	109,800.00	91,500.00	78.00	1,359,465.28
T	AUXILIAR DE MAESTRA	628.00	7,536.00	-	684.60	1,800.00	1,413.00	-	11,433.60
T	COCINERA	628.00	7,536.00	-	684.60	-	1,413.00	-	9,633.60
T	TRABAJADOR	628.00	7,536.00	-	684.60	-	1,413.00	-	9,633.60
T	MENSAJERO / CONSERJE	943.00	11,316.00	-	980.42	-	1,500.00	-	13,796.42
T	ENCARGADO DE ALMACEN	1,250.00	15,000.00	-	1,262.25	1,800.00	1,500.00	-	19,562.25
T	REC./TEL.	628.00	7,536.00	-	684.60	-	1,413.00	-	9,633.60
T	CONSERJE	943.00	11,316.00	-	980.42	-	1,500.00	-	13,796.42
T	TRABAJADOR	628.00	7,536.00	-	684.60	-	1,413.00	-	9,633.60
T	OPERADOR DE SISTEMAS DE INFORMAC	1,541.00	18,492.00	-	1,529.39	-	1,413.00	-	21,521.39
T	AUXILIAR DE MAESTRA	628.00	7,536.00	-	684.60	-	1,413.00	-	9,633.60
T	AYUDANTE DE MAESTRA	1,178.00	14,136.00	-	1,196.15	-	1,500.00	-	16,832.15
T	AUXILIAR DE OFICIOS DIESTROS	1,178.00	14,136.00	-	1,196.15	-	1,500.00	-	16,832.15
T	TRABAJADOR	628.00	7,536.00	-	684.60	1,800.00	1,413.00	-	11,433.60
T	AUXILIAR DE COCINA	628.00	7,536.00	-	684.60	1,800.00	1,413.00	-	11,433.60
T	AUXILIAR DE MAESTRA	943.00	11,316.00	-	980.42	-	1,500.00	-	13,796.42
T	AUXILIAR DE COCINA	943.00	11,316.00	-	980.42	1,800.00	1,500.00	-	15,596.42

MUNICIPIO AUTONOMO DE HUMACAO
 Proyecto de Presupuesto
 Relación de Puestos, Sueldos y Beneficios Por Departamento
 Año 2011-2012

T	AUX. DE MAESTRA	628.00	7,536.00	-	684.60	-	-	1,413.00	-	9,633.60
T	CONDUCTOR VEHICULO MOTOR PES	943.00	11,316.00	-	980.42	-	-	1,500.00	-	13,796.42
T	AYUDANTE DE MAESTRA	943.00	11,316.00	-	980.42	-	-	1,500.00	-	13,796.42
T	TECNICO EN SISTEMAS DE OFICINA I	1,752.00	21,024.00	-	1,723.09	-	-	1,500.00	-	24,247.09
T	AUXILIAR DE MAESTRA	628.00	7,536.00	-	684.60	-	-	1,413.00	-	9,633.60
T	AUXILIAR DE MAESTRA	1,178.00	14,136.00	-	1,196.15	1,800.00	-	1,500.00	-	18,632.15
T	OFICINISTA	1,178.00	14,136.00	-	1,196.15	1,800.00	-	1,500.00	-	18,632.15
T	CONSERJE	1,178.00	14,136.00	-	1,196.15	1,800.00	-	1,500.00	-	18,632.15
T	TRABAJADOR	1,178.00	14,136.00	-	1,196.15	1,800.00	-	1,500.00	-	18,632.15
T	OFICINISTA	943.00	11,316.00	-	930.42	1,800.00	-	846.30	-	14,892.72
T	OFICINISTA I	1,183.00	14,196.00	-	1,200.74	1,800.00	-	1,500.00	-	18,696.74
SUBTOTAL TRANSITORIOS		25,675.00	308,100.00	-	26,551.34	19,800.00	-	38,976.30	-	393,427.64

DEPARTAMENTO 08:
 RECURSOS HUMANOS
 PROPUESTA IRREGULAR

I	TRABAJADOR	1,178.00	14,136.00	-	1,196.15	-	-	1,500.00	-	16,832.15
I	TRABAJADOR	943.00	11,316.00	-	865.67	-	-	-	-	12,181.67
I	TRABAJADOR	943.00	11,316.00	-	973.77	-	-	1,413.00	-	13,702.77
I	TRABAJADOR	943.00	11,316.00	-	973.77	-	-	1,413.00	-	13,702.77
I	TRABAJADOR	628.00	7,536.00	-	684.60	-	-	1,413.00	-	9,633.60
I	TRABAJADOR	628.00	7,536.00	-	684.60	-	-	1,413.00	-	9,633.60
I	AMA DE LLAVES	943.00	11,316.00	-	973.77	-	-	1,413.00	-	13,702.77
I	TRABAJADOR	628.00	7,536.00	-	684.60	-	-	1,413.00	-	9,633.60
I	TRABAJADOR	943.00	11,316.00	-	980.42	-	-	1,500.00	-	13,796.42
I	TRABAJADOR	943.00	11,316.00	-	980.42	-	-	1,500.00	-	13,796.42
I	TRABAJADOR	943.00	11,316.00	-	980.42	-	-	1,500.00	-	13,796.42
I	TRABAJADOR	943.00	11,316.00	-	980.42	-	-	1,500.00	-	13,796.42
I	TRABAJADOR	628.00	7,536.00	-	684.60	-	-	1,413.00	-	9,633.60
I	TRABAJADOR	943.00	11,316.00	-	973.77	-	-	1,413.00	-	13,702.77
I	TRABAJADOR	943.00	11,316.00	-	980.42	-	-	1,500.00	-	13,796.42
I	TRABAJADOR	628.00	7,536.00	-	684.60	-	-	1,413.00	-	9,633.60
I	TRABAJADOR	1,305.00	15,660.00	-	1,312.74	-	-	1,500.00	-	18,472.74

MUNICIPIO AUTONOMO DE HUMACAO
 Proyecto de Presupuesto
 Relación de Puestos, Sueldos y Beneficios Por Departamento
 Año 2011-2012

I	TRABAJADOR	943.00	11,316.00	-	973.77	-	1,413.00	-	13,702.77
I	TRABAJADOR	628.00	7,536.00	-	684.60	-	1,413.00	-	9,633.60
I	TRABAJADOR	628.00	7,536.00	-	684.60	-	1,413.00	-	9,633.60
I	TRABAJADOR	628.00	7,536.00	-	684.60	-	1,413.00	-	9,633.60
I	TRABAJADOR	628.00	7,536.00	-	684.60	-	1,413.00	-	9,633.60
I	TRABAJADOR	628.00	7,536.00	-	684.60	-	1,413.00	-	9,633.60
I	TRABAJADOR	943.00	11,316.00	-	973.77	-	1,413.00	-	13,702.77
I	TRABAJADOR	628.00	7,536.00	-	684.60	-	1,413.00	-	9,633.60
I	TRABAJADOR	943.00	11,316.00	-	973.77	-	1,413.00	-	13,702.77
I	TRABAJADOR	628.00	7,536.00	-	684.60	-	1,413.00	-	9,633.60
I	TRABAJADOR	1,238.00	14,856.00	-	1,244.58	-	1,413.00	-	17,513.58
I	AMA DE LLAVES	628.00	7,536.00	-	684.60	-	1,413.00	-	9,633.60
I	TRABAJADOR	1,178.00	14,136.00	-	1,196.15	-	1,500.00	-	16,832.15
I	TRABAJADOR	628.00	7,536.00	-	684.60	-	1,413.00	-	9,633.60
I	AMA DE LLAVES	628.00	7,536.00	-	684.60	-	1,413.00	-	9,633.60
I	AMA DE LLAVES	628.00	7,536.00	-	684.60	-	1,413.00	-	9,633.60
I	AMA DE LLAVES	628.00	7,536.00	-	684.60	-	1,413.00	-	9,633.60
I	AMA DE LLAVES	628.00	7,536.00	-	684.60	-	1,413.00	-	9,633.60
I	AMA DE LLAVES	628.00	7,536.00	-	684.60	-	1,413.00	-	9,633.60
I	AMA DE LLAVES	628.00	7,536.00	-	684.60	-	1,413.00	-	9,633.60
I	AMA DE LLAVES	628.00	7,536.00	-	684.60	-	1,413.00	-	9,633.60
I	AMA DE LLAVES	628.00	7,536.00	-	684.60	-	1,413.00	-	9,633.60
I	MENSAJERO	628.00	7,536.00	-	684.60	-	1,413.00	-	9,633.60
I	TRABAJADOR	628.00	7,536.00	-	684.60	-	1,413.00	-	9,633.60
I	TRABAJADOR	628.00	7,536.00	-	684.60	-	1,413.00	-	9,633.60
I	TRABAJADOR	943.00	11,316.00	-	973.77	-	1,413.00	-	13,702.77
I	TRABAJADOR	628.00	7,536.00	-	684.60	-	1,413.00	-	9,633.60
I	AMA DE LLAVES	628.00	7,536.00	-	684.60	-	1,413.00	-	9,633.60
I	AMA DE LLAVES	628.00	7,536.00	-	684.60	-	1,413.00	-	9,633.60
I	AMA DE LLAVES	628.00	7,536.00	-	684.60	-	1,413.00	-	9,633.60
I	TRABAJADOR	1,178.00	14,136.00	-	1,196.15	-	1,500.00	-	16,832.15

MUNICIPIO AUTONOMO DE HUMACAO

Proyecto de Presupuesto

Relación de Puestos, Sueldos y Beneficios Por Departamento.

Año 2011-2012

I	AMA DE LLAVES	628.00	7,536.00	-	684.60	-	1,413.00	-	9,633.60
I	AMA DE LLAVES	628.00	7,536.00	-	684.60	-	1,413.00	-	9,633.60
I	AMA DE LLAVES	628.00	7,536.00	-	684.60	-	1,413.00	-	9,633.60
I	TRABAJADOR	1,178.00	14,136.00	-	1,196.15	-	1,500.00	-	16,832.15
I	TRABAJADOR	628.00	7,536.00	-	684.60	-	1,413.00	-	9,633.60
I	TRABAJADOR	348.00	4,176.00	-	427.56	-	1,413.00	-	6,016.56
I	TRABAJADOR	943.00	11,316.00	-	980.42	-	1,500.00	-	13,796.42
I	TRABAJADOR	478.50	5,742.00	-	547.36	-	1,413.00	-	7,702.36
I	TRABAJADOR	628.00	7,536.00	-	684.60	-	1,413.00	-	9,633.60
I	TRABAJADOR	628.00	7,536.00	-	684.60	-	1,413.00	-	9,633.60
I	TRABAJADOR	628.00	7,536.00	-	684.60	-	1,413.00	-	9,633.60
I	TRABAJADOR	628.00	7,536.00	-	684.60	-	1,413.00	-	9,633.60
I	TRABAJADOR	943.00	11,316.00	-	973.77	-	1,413.00	-	13,702.77
I	TRABAJADOR	943.00	11,316.00	-	973.77	-	1,413.00	-	13,702.77
I	AMA DE LLAVES	628.00	7,536.00	-	684.60	-	1,413.00	-	9,633.60
I	AMA DE LLAVES	628.00	7,536.00	-	684.60	-	1,413.00	-	9,633.60
I	AMA DE LLAVES	628.00	7,536.00	-	684.60	-	1,413.00	-	9,633.60
I	TRABAJADOR	943.00	11,316.00	-	973.77	-	1,413.00	-	13,702.77
	TOTAL IRREGULARES	52,374.50	628,494.00	-	55,516.74	-	97,215.00	-	781,225.74
	TOTAL REGULAR	115,645.88	1,387,750.56	128,713.86	115,457.67	145,800.00	121,500.00	78.00	1,899,300.09
	TOTAL TRANSITORIOS	32,450.00	389,400.00	-	33,337.88	19,800.00	46,389.30	-	488,927.18
	TOTAL	200,470.38	2,405,644.56	128,713.86	204,312.29	165,600.00	265,104.30	78.00	3,169,453.01

MUNICIPIO AUTONOMO DE HUMACAO
 Proyecto de Presupuesto
 Relación de Puestos, Sueldos y Beneficios Por Departamento
 Año 2011-2012

DEPARTAMENTO 09:
 RECREACION Y DEPORTES
 PROGRAMA 21:
 RECREACION Y DEPORTES

C	DIRECTOR RECREACION Y DEPORTES	3,236.00	38,832.00	3,601.67	3,085.40	1,800.00	1,500.00	15.60	48,834.67
R	OFICINISTA	1,350.00	16,200.00	1,502.55	1,354.05	1,800.00	1,500.00	-	22,356.60
R	LIDER RECREATIVO	1,178.00	14,136.00	1,311.11	1,196.15	1,800.00	1,500.00	-	19,943.27
R	SUPERVISOR DE BRIGADA	1,300.00	15,600.00	1,446.90	1,308.15	1,800.00	1,500.00	-	21,655.05
R	COND. VEH. MOTOR PESADO	1,351.00	16,212.00	1,503.66	1,354.97	1,800.00	1,500.00	15.60	22,386.23
R	ENC. FAC. DEPORTIVAS Y RECREATIVAS	1,352.00	16,224.00	1,504.78	1,355.89	1,800.00	1,500.00	15.60	22,400.26
R	TRABAJADOR	1,100.00	13,200.00	1,224.30	1,124.55	1,800.00	1,500.00	-	18,848.85
R	CARPINTERO	1,287.00	15,444.00	1,432.43	1,296.22	1,800.00	1,500.00	15.60	21,488.25
R	TEC. EN SISTEMAS DE OFICINA I	1,404.00	16,848.00	1,562.65	1,403.62	1,800.00	1,500.00	-	23,114.27
R	CONDUCTOR VEHICULO PESADO	1,199.00	14,388.00	1,334.49	1,215.43	1,800.00	1,500.00	15.60	20,253.52
R	AUXILIAR DE ALMACEN	1,242.00	14,904.00	1,382.35	1,254.91	1,800.00	1,500.00	-	20,841.25
R	COND. VEH. MOTOR LIVIANO	1,343.00	16,116.00	1,494.76	1,347.62	1,800.00	1,500.00	15.60	22,273.98
R	TRABAJADOR	1,273.00	15,276.00	1,416.85	1,283.36	1,800.00	1,500.00	-	21,276.21
R	OFICINISTA I	1,195.00	14,340.00	1,330.04	1,211.76	1,800.00	1,500.00	-	20,181.80
R	TRABAJADOR	1,360.00	16,320.00	1,513.68	1,363.23	1,800.00	1,500.00	-	22,496.91
R	COND. VEH. MOTOR PESADO	1,351.00	16,212.00	1,503.66	1,354.97	1,800.00	1,500.00	15.60	22,386.23
R	ENC. FAC. DEPORTIVAS Y RECREATIVAS	1,462.00	17,544.00	1,627.21	1,456.87	1,800.00	1,500.00	-	23,928.07
R	CONSERJE	1,360.00	16,320.00	1,513.68	1,363.23	1,800.00	1,500.00	-	22,496.91
R	ENC. CONS. DE FAC. DEP. Y RECR. I	1,425.00	17,100.00	1,586.03	1,422.90	1,800.00	1,500.00	-	23,408.93
R	PERITO ELECTRICISTA	1,405.00	16,860.00	1,563.77	1,404.54	1,800.00	1,500.00	-	23,128.31
R	TRABAJADOR	1,121.00	13,452.00	1,247.67	1,143.83	1,800.00	1,500.00	-	19,143.50
R	ALBANIL	1,334.00	16,008.00	1,484.74	1,339.36	1,800.00	1,500.00	-	22,132.10
R	SUPERVISOR DE BRIGADA	1,846.00	22,152.00	2,054.60	1,809.38	1,800.00	1,500.00	15.60	29,331.58
R	TRABAJADOR	1,178.00	14,136.00	1,311.11	1,196.15	1,800.00	1,500.00	-	19,943.27
R	TRABAJADOR	1,360.00	16,320.00	1,513.68	1,363.23	1,800.00	1,500.00	-	22,496.91
R	SUB DIRECTOR DE REC. Y DEPORTES	1,752.00	21,024.00	1,949.98	1,723.09	1,800.00	1,500.00	15.60	28,012.66
R	CONDUCTOR DE VEHICULO PESADO	1,305.00	15,660.00	1,452.47	1,312.74	1,800.00	1,500.00	15.60	21,740.81
R	CONSERJE	1,178.00	14,136.00	1,311.11	1,196.15	1,800.00	1,500.00	-	19,943.27
R	TRABAJADOR	1,360.00	16,320.00	1,513.68	1,363.23	1,800.00	1,500.00	-	22,496.91

MUNICIPIO AUTONOMO DE HUMACAO
Proyecto de Presupuesto
Relación de Puestos, Sueldos y Beneficios Por Departamento
Año 2011-2012

DEPARTAMENTO 09:
PROGRAMA 21:
RECREACION Y DEPORTES
RECREACION Y DEPORTES

R	COORD. DE RECREACION Y DEPORTES	1,518.00	18,216.00	1,689.53	1,508.27	1,800.00	1,500.00	15.60	24,729.41
R	ENC. DE ASISTENCIA Y LICENCIA	1,351.00	16,212.00	1,503.66	1,354.97	1,800.00	1,500.00	15.60	22,386.23
R	TRABAJADOR	1,360.00	16,320.00	1,513.68	1,363.23	1,800.00	1,500.00	-	22,496.91
R	LIDER DE RECREACION Y DEPORTES	1,348.00	16,176.00	1,500.32	1,352.21	1,800.00	1,500.00	-	22,328.54
R	LIDER DE RECREACION Y DEPORTES	1,402.00	16,824.00	1,560.43	1,401.79	1,800.00	1,500.00	15.60	23,101.81
R	CONDUCTOR VEHICULO PESADO	1,461.00	17,532.00	1,626.09	1,455.95	1,800.00	1,500.00	15.60	23,929.64
R	TRABAJADOR	1,360.00	16,320.00	1,513.68	1,363.23	1,800.00	1,500.00	-	22,496.91
R	OFICINISTA I	1,195.00	14,340.00	1,330.04	1,211.76	1,800.00	1,500.00	-	20,181.80
R	PLOMERO	1,405.00	16,860.00	1,563.77	1,404.54	1,800.00	1,500.00	15.60	23,143.91
R	OFICINISTA I	1,195.00	14,340.00	1,330.04	1,211.76	1,800.00	1,500.00	-	20,181.80
R	OFICINISTA I	1,195.00	14,340.00	1,330.04	1,211.76	1,800.00	1,500.00	-	20,181.80
R	AYUDANTE DE PERITO ELECTRICISTA	1,470.00	17,640.00	1,636.11	1,464.21	1,800.00	1,500.00	15.60	24,055.92
R	SOLDADOR	1,443.00	17,316.00	1,606.06	1,439.42	1,800.00	1,500.00	-	23,661.48
R	LIDER RECREATIVO	1,248.00	14,976.00	1,389.02	1,260.41	1,800.00	1,500.00	-	20,925.44
R	TRABAJADOR	1,360.00	16,320.00	1,513.68	1,363.23	1,800.00	1,500.00	-	22,496.91
R	TRABAJADOR	1,360.00	16,320.00	1,513.68	1,363.23	1,800.00	1,500.00	-	22,496.91
R	LIDER DE RECREACION Y DEPORTES	1,848.00	22,176.00	2,056.82	1,811.21	1,800.00	1,500.00	15.60	22,496.91
R	CARPINTERO	1,287.00	15,444.00	1,432.43	1,296.22	1,800.00	1,500.00	-	21,472.65
R	CARPINTERO	1,287.00	15,444.00	1,432.43	1,296.22	1,800.00	1,500.00	-	21,472.65
R	TRABAJADOR	1,178.00	14,136.00	1,311.11	1,196.15	1,800.00	1,500.00	-	19,943.27
R	TRABAJADOR	1.00	12.00	1.11	0.92	-	-	-	14.03
R	CARPINTERO	1.00	12.00	1.11	0.92	-	-	-	14.03
R	CARPINTERO	1,287.00	15,444.00	1,432.43	1,296.22	1,800.00	1,500.00	-	21,472.65
R	TRABAJADOR	1,159.00	13,908.00	1,289.97	1,178.71	1,800.00	1,500.00	-	19,676.68
R	TRABAJADOR	1,415.00	16,980.00	1,574.90	1,413.72	1,800.00	1,500.00	-	23,268.62
R	LIDER DE RECREACION Y DEPORTES	1,348.00	16,176.00	1,500.32	1,352.21	1,800.00	1,500.00	-	22,328.54
	SUBTOTAL REGULARES	73,089.00	877,068.00	81,348.06	73,177.45	95,400.00	79,500.00	265.20	1,206,758.71

MUNICIPIO AUTONOMO DE HUMACAO
 Proyecto de Presupuesto
 Relación de Puestos, Sueldos y Beneficios Por Departamento
 Año 2011-2012

DEPARTAMENTO 09:
 PROGRAMAS 21:
 RECREACION Y DEPORTES
 RECREACIÓN Y DEPORTES

T	TRABAJADOR	1,178.00	14,136.00	-	1,196.15	-	1,500.00	-	16,832.15
T	LIDER RECREATIVO	1,178.00	14,136.00	-	1,196.15	1,800.00	1,500.00	-	18,632.15
T	COORDINADOR ADMINISTRATIVO	2,662.00	31,944.00	-	2,558.47	1,800.00	1,500.00	-	37,802.47
T	OFICINISTA	1,065.00	12,780.00	-	1,092.42	1,800.00	1,500.00	-	17,172.42
T	LIDER RECREATIVO	1,178.00	14,136.00	-	1,196.15	1,800.00	1,500.00	-	18,632.15
T	TRABAJADOR	1,178.00	14,136.00	-	1,196.15	1,800.00	1,500.00	-	18,632.15
T	TRABAJADOR	1,178.00	14,136.00	-	1,196.15	1,800.00	1,500.00	-	18,632.15
T	TRABAJADOR	1,237.50	14,850.00	-	1,250.78	-	1,500.00	-	17,600.78
T	CARPINTERO	1,178.00	14,136.00	-	1,196.15	-	1,500.00	-	16,832.15
T	TRABAJADOR	628.00	7,536.00	-	684.60	-	1,413.00	-	9,633.60
T	TRABAJADOR	1,178.00	14,136.00	-	1,196.15	-	1,500.00	-	16,832.15
T	TRABAJADOR	1,178.00	14,136.00	-	1,196.15	-	1,500.00	-	16,832.15
T	TRABAJADOR	1,178.00	14,136.00	-	1,196.15	-	1,500.00	-	16,832.15
T	TRABAJADOR	1,178.00	14,136.00	-	1,196.15	-	1,500.00	-	16,832.15
T	LIDER RECREATIVO	1,178.00	14,136.00	-	1,196.15	-	1,500.00	-	16,832.15
T	TRABAJADOR	1,178.00	14,136.00	-	1,196.15	-	1,500.00	-	16,832.15
T	TRABAJADOR	1,178.00	14,136.00	-	1,196.15	-	1,500.00	-	16,832.15
T	HANDYMAN	1,178.00	14,136.00	-	1,196.15	-	1,500.00	-	16,832.15
T	TRABAJADOR	1,178.00	14,136.00	-	1,196.15	-	1,500.00	-	16,832.15
T	TRABAJADOR	1,178.00	14,136.00	-	1,196.15	1,800.00	1,500.00	-	18,632.15
T	LIDER RECREATIVO	1,178.00	14,136.00	-	1,196.15	1,800.00	1,500.00	-	18,632.15
T	CARPINTERO	1,038.00	12,456.00	-	1,067.63	1,800.00	1,500.00	-	16,832.15
T	CONSERJE	1,178.00	14,136.00	-	1,196.15	-	1,500.00	-	16,832.15
T	CARPINTERO	943.00	11,316.00	-	980.42	-	1,500.00	-	13,796.42
I	TRABAJADOR	1,178.00	14,136.00	-	1,196.15	-	1,500.00	-	16,832.15
T	LIDER RECREATIVO	1,247.00	14,964.00	-	1,259.50	1,800.00	1,500.00	-	19,523.50
T	TRABAJADOR	1,178.00	14,136.00	-	1,196.15	-	1,500.00	-	16,832.15
T	CARPINTERO	1,200.00	14,400.00	-	1,216.35	-	1,500.00	-	17,116.35
T	TRABAJADOR	1,178.00	14,136.00	-	1,196.15	-	1,500.00	-	16,832.15

MUNICIPIO AUTONOMO DE HUMACAO
 Proyecto de Presupuesto
 Relacion de Puestos, Sueldos y Beneficios Por Departamento
 Año 2011-2012

DEPARTAMENTO 09: RECREACION Y DEPORTES
 PROGRAMA 21: RECREACION Y DEPORTES

T	TRABAJADOR	1,178.00	14,136.00	-	1,196.15	-	1,500.00	-	16,832.15
T	TRABAJADOR	943.00	11,316.00	-	980.42	-	1,500.00	-	13,796.42
T	TRABAJADOR	628.00	7,536.00	-	691.25	-	1,500.00	-	9,727.25
	SUBTOTAL TRANSITORIOS	37,507.50	450,090.00	-	38,097.23	18,000.00	47,913.00	-	554,100.23
	TOTAL	110,596.50	1,327,158.00	81,348.06	111,274.68	113,400.00	127,413.00	265.20	1,760,858.94

MUNICIPIO AUTONOMO DE HUMACAO
 Proyecto de Presupuesto
 Relación de Puestos, Sueldos y Beneficios Por Departamento
 Año Fiscal 2011-2012

DEPARTAMENTO 12:
 PROGRAMA 01:

COMUNICACIONES
 ADMINISTRACION

C	DIRECTOR RELACIONES PUBLICAS	\$ 4,000.00	\$ 48,000.00	\$ 4,452.00	\$ 3,786.75	\$ 1,800.00	1,500.00	\$ 15.60	\$ 59,554.35
R	OFICIAL DE PRENSA	1,740.00	20,880.00	1,936.62	1,712.07	1,800.00	1,500.00	15.60	27,844.29
R	OFICINISTA II	1,247.00	14,964.00	1,387.91	1,259.50	1,800.00	1,500.00	-	20,911.41
R	TEC. EN SIST. DE OFICINA I	1,705.00	20,460.00	1,897.67	1,679.94	1,800.00	1,500.00	-	27,337.61
R	OFICINISTA II	1,291.00	15,492.00	1,436.88	1,299.89	1,800.00	1,500.00	-	21,528.77
R	OPER. SIST. DE INFORMACION	1,902.00	22,824.00	2,116.93	1,860.79	1,800.00	1,500.00	15.60	30,117.31
	SUBTOTAL REGULARES	11,885.00	142,620.00	13,228.01	11,598.93	10,800.00	9,000.00	46.80	187,293.74
T	OFICIAL DE COMUNICACIONES	1,425.00	17,100.00	-	1,422.90	1,800.00	1,500.00	-	21,822.90
	SUBTOTAL TRANSITORIOS	1,425.00	17,100.00	-	1,422.90	1,800.00	1,500.00	-	21,822.90
	TOTAL	13,310.00	159,720.00	13,228.01	13,021.83	12,600.00	10,500.00	46.80	209,116.64

MUNICIPIO AUTONOMO DE HUMACAO
 Proyecto de Presupuesto
 Relacion de Puestos, Sueldos y Beneficios Por Departamento
 Año Fiscal 2011-2012

DEPARTAMENTO 14:
 PROGRAMA 47:

CULTURA Y TURISMO
 PROMOCION Y TURISMO (LA CASONA)

C	DIR.CENTRO DE CULTURA Y TURISMO	2,694.00	32,328.00	2,998.42	2,587.84	1,800.00	1,500.00	-	\$ 41,214.26
R	DIRECTOR BANDA MUNICIPAL	1,810.00	21,720.00	2,014.53	1,776.33	1,800.00	1,500.00	15.60	28,826.46
R	OFICINISTA II	1.00	12.00	1.11	0.92	-	-	-	14.03
R	CONSERJE	1.00	12.00	1.11	0.92	-	-	-	14.03
R	OFICINISTA	1,178.00	14,136.00	1,311.11	1,196.15	1,800.00	1,500.00	-	19,943.27
R	TECNICO SISTEMAS DE OFICINA	1,414.00	16,968.00	1,573.78	1,412.80	1,800.00	1,500.00	-	23,254.58
	SUBTOTAL REGULARES	7,098.00	85,176.00	7,900.07	6,974.96	7,200.00	6,000.00	15.60	113,266.64
T	AUXILIAR ADMINISTRATIVO	1,200.00	14,400.00	-	1,216.35	1,800.00	1,500.00	-	18,916.35
T	OFICINISTA	1,178.00	14,136.00	-	1,196.15	1,800.00	1,500.00	-	18,632.15
T	OFICINISTA	628.00	7,536.00	-	691.25	-	1,500.00	-	9,727.25
T	OFICINISTA II	1,178.00	14,136.00	-	1,196.15	1,800.00	1,500.00	-	18,632.15
T	AUXILIAR DE MAESTRA	628.00	7,536.00	-	576.50	-	-	-	8,112.50
T	TRABAJADORA DE SERV. LAVANDERIA	1,178.00	14,136.00	-	1,196.15	-	1,500.00	-	16,832.15
T	AUXILIAR DE MAESTRO	943.00	11,316.00	-	980.42	-	1,500.00	-	13,796.42
T	AUXILIAR DE MAESTRO	628.00	7,536.00	-	576.50	1,800.00	-	-	9,912.50
T	OFICINISTA	943.00	11,316.00	-	980.42	-	1,500.00	-	13,796.42
T	TRABAJADOR	1,178.00	14,136.00	-	1,081.40	-	-	-	15,217.40
	SUBTOTAL TRANSITORIOS	9,682.00	116,184.00	-	9,691.33	7,200.00	10,500.00	-	143,575.33
	TOTAL	16,780.00	201,360.00	7,900.07	16,666.29	14,400.00	16,500.00	15.60	256,841.96

MUNICIPIO AUTONOMO DE HUMACAO
 Proyecto de Presupuesto
 Relación de Puestos, Sueldos y Beneficios Por Departamento
 Año Fiscal 2011-2012

ASUNTOS DEL CIUDADANO
 CENTRO MUNICIPAL DE SERVICIOS

DEPARTAMENTO 16:
 PROGRAMA 18 :

C	AYUDANTE ESPECIAL	2,700.00	32,400.00	3,005.10	2,593.35	1,800.00	1,500.00	-	41,298.45
R	RECEPCIONISTA/TELEFONISTA	1,680.00	20,160.00	1,869.84	1,656.99	1,800.00	1,500.00	-	26,986.83
R	INSPECTOR DE PROYECTOS	1,425.00	17,100.00	1,586.03	1,422.90	1,800.00	1,500.00	15.60	23,424.53
R	OFICINISTA	1,396.00	16,752.00	1,553.75	1,396.28	1,800.00	1,500.00	-	23,002.03
R	INSPECTOR DE PROYECTOS	1,726.00	20,712.00	1,921.04	1,699.22	1,800.00	1,500.00	15.60	27,647.86
R	AUXILIAR ADMINISTRATIVO II	1.00	12.00	1.11	0.92	-	-	-	14.03
C	DIR.OFICINA ASUNTOS DE LA VEJEZ	1.00	12.00	1.11	0.92	-	-	-	14.03
R	CONDUCTOR DE VEH. LIVIANO	1.00	12.00	1.11	0.92	-	-	-	14.03
R	INSPECTOR DE PROYECTOS	1.00	12.00	1.11	0.92	-	-	-	14.03
	SUBTOTAL REGULARES	8,931.00	107,172.00	9,940.20	8,772.41	9,000.00	7,500.00	31.20	142,415.81

T	CONDUCTOR DE VEH. LIVIANO	1,178.00	14,136.00	-	1,196.15	1,800.00	1,500.00	15.60	18,647.75
T	OFICINISTA	1,178.00	14,136.00	-	1,196.15	1,800.00	1,500.00	-	18,632.15
T	OFICINISTA	943.00	11,316.00	-	865.67	-	-	-	12,181.67
	SUBTOTAL TRANSITORIOS	3,299.00	39,588.00	-	3,257.98	3,600.00	3,000.00	15.60	49,461.58

ASUNTOS DEL CIUDADANO
 CENTRO DE ENVEJECIENTES-MENSITA FONTANEZ

DEPARTAMENTO 16:
 PROGRAMA 14:

R	ENFERMERA PRACTICA LICENCIADA	1,700.00	20,400.00	1,892.10	1,675.35	1,800.00	1,500.00	-	27,267.45
R	COCINERA	1,323.00	15,876.00	1,472.50	1,329.26	1,800.00	1,500.00	-	21,977.76
R	LIDER RECREATIVO	1,297.00	15,564.00	1,443.56	1,305.40	1,800.00	1,500.00	-	21,612.96
R	SUPERVISORA DE NUTRICION	1,195.00	14,340.00	1,330.04	1,211.76	1,800.00	1,500.00	-	20,181.80
R	AUXILIAR DE LABOR SOCIAL	1,510.00	18,120.00	1,680.63	1,500.93	1,800.00	1,500.00	-	24,601.56
R	AUX. DE SERVICIOS A ENVEJECIENTE	1,091.00	13,092.00	1,214.28	1,116.29	1,800.00	1,500.00	-	18,722.57
R	COCINERA	1,334.00	16,008.00	1,484.74	1,339.36	1,800.00	1,500.00	-	22,132.10
R	COND. VEH. MOTOR PESADO	1,461.00	17,532.00	1,626.09	1,455.95	1,800.00	1,500.00	15.60	23,929.64
R	TECNICO DE EMERGENCIAS MEDICAS	1,418.00	17,016.00	1,578.23	1,416.47	1,800.00	1,500.00	15.60	23,326.31
R	OFICINISTA I	1,343.00	16,116.00	1,494.76	1,347.62	1,800.00	1,500.00	-	22,258.38
R	TEC. EN SISTEMAS DE OFICINA I	1,404.00	16,848.00	1,562.65	1,403.62	1,800.00	1,500.00	-	23,114.27
R	AUX. DE SERVICIOS A ENVEJECIENTE	1,178.00	14,136.00	1,311.11	1,196.15	1,800.00	1,500.00	-	19,943.27

MUNICIPIO AUTONOMO DE HUMACAO
Proyecto de Presupuesto
Relación de Puestos, Sueldos y Beneficios Por Departamento
Año Fiscal 2011-2012

R	CONDUCTOR VEHICULO LIVIANO	1,396.00	16,752.00	1,553.75	1,396.28	1,800.00	1,500.00	15.60	23,017.63
R	COND. VEH. MOTOR LIVIANO	717.00	8,604.00	798.02	772.96	1,800.00	1,500.00	15.60	13,490.58
	SUBTOTAL REGULARES	18,367.00	220,404.00	20,442.47	18,467.41	25,200.00	21,000.00	62.40	305,576.28
T	OFICINISTA	943.00	11,316.00	-	973.77	-	1,413.00	-	13,702.77
T	CHOFER	943.00	11,316.00	-	973.77	1,800.00	1,413.00	15.60	15,518.37
T	CONSERJE	943.00	11,316.00	-	973.77	1,800.00	1,413.00	-	15,502.77
T	ENFERMERA PRAC. LICENCIADA	1,500.00	18,000.00	-	1,491.75	1,800.00	1,500.00	-	22,791.75
T	AYUDANTE DE COCINA	1,178.00	14,136.00	-	1,196.15	1,800.00	1,500.00	-	18,632.15
T	CONSERJE	943.00	11,316.00	-	980.42	1,800.00	1,500.00	-	15,596.42
	SUBTOTAL TRANSITORIOS	6,450.00	77,400.00	-	6,589.63	9,000.00	8,739.00	15.60	101,744.23

ASUNTOS DEL CIUDADANO
HOGAR DE ENVEJECIENTES

DEPARTAMENTO 16:
PROGRAMA 15:

R	TEC. EN SISTEMAS DE OFICINA II	1,638.00	19,656.00	1,823.09	1,618.43	1,800.00	1,500.00	-	26,397.53
C	DIRECTORA CENTRO ENVEJECIENTES	3,500.00	42,000.00	3,895.50	3,327.75	1,800.00	1,500.00	-	52,523.25
R	COCINERA	1,178.00	14,136.00	1,311.11	1,196.15	1,800.00	1,500.00	-	19,943.27
R	ENFERMERA PRACTICA	1,700.00	20,400.00	1,892.10	1,675.35	1,800.00	1,500.00	-	27,267.45
T	CONSERJE	1,178.00	14,136.00	1,311.11	1,196.15	1,800.00	1,500.00	-	19,943.27
R	ASISTENTE ADMINISTRATIVO	1,519.00	18,228.00	1,690.65	1,509.19	1,800.00	1,500.00	15.60	24,743.44
R	ENFERMERA PRACTICA	1,700.00	20,400.00	1,892.10	1,675.35	1,800.00	1,500.00	-	27,267.45
R	ENCARGADA DE LAVANDERIA	1,396.00	16,752.00	1,553.75	1,396.28	1,800.00	1,500.00	-	23,002.03
R	ENFERMERO PRACTICO	1,700.00	20,400.00	1,892.10	1,675.35	1,800.00	1,500.00	-	27,267.45
R	ENFERMERA PRACTICA	1,700.00	20,400.00	1,892.10	1,675.35	1,800.00	1,500.00	-	27,267.45
R	SUPERVISOR DE MANTENIMIENTO	1,343.00	16,116.00	1,494.76	1,347.62	1,800.00	1,500.00	15.60	22,273.98
R	ENFERMERA PRACTICA LICENCIADA	1,700.00	20,400.00	1,892.10	1,675.35	1,800.00	1,500.00	-	27,267.45
R	COCINERA	1,334.00	16,008.00	1,484.74	1,339.36	1,800.00	1,500.00	-	22,132.10
R	SUPERVISORA DE SERV. HOGAR	1,452.00	17,424.00	1,616.08	1,447.69	1,800.00	1,500.00	15.60	23,803.36
R	CONSERJE I	1,211.00	14,532.00	1,347.84	1,226.45	1,800.00	1,500.00	-	20,406.29
R	ENCARGADO DE ALMACEN	1,404.00	16,848.00	1,562.65	1,403.62	1,800.00	1,500.00	-	23,114.27
R	ENCARGADO SERVICIOS ALIMENTOS	1.00	12.00	1.11	0.92	-	-	-	14.03
R	ENFERMERA PRACTICA LICENCIADA	1.00	12.00	1.11	0.92	-	-	-	14.03
R	ENFERMERA PRACTICA LICENCIADA	1.00	12.00	1.11	0.92	-	-	-	14.03
R	SUPERVISORA DE SERV. HOGAR	1.00	12.00	1.11	0.92	-	-	-	14.03
R	ENFERMERA PRACTICA LICENCIADA	1,700.00	20,400.00	1,892.10	1,675.35	1,800.00	1,500.00	-	27,267.45
	SUBTOTAL REGULARES	27,357.00	328,284.00	30,448.34	27,064.48	30,600.00	25,500.00	46.80	441,943.62

MUNICIPIO AUTONOMO DE HUMACAO

Proyecto de Presupuesto

Relación de Puestos, Sueldos y Beneficios Por Departamento

Año Fiscal 2011-2012

T	TRABAJADORA DE SERVICIOS DE LAV.	628.00	7,536.00	-	684.60	-	1,413.00	-	9,633.60
T	AMA DE LLAVES	628.00	7,536.00	-	684.60	-	1,413.00	-	9,633.60
T	AMA DE LLAVES	628.00	7,536.00	-	684.60	-	1,413.00	-	9,633.60
T	AMA DE LLAVES	628.00	7,536.00	-	684.60	-	1,413.00	-	9,633.60
T	AMA DE LLAVES	628.00	7,536.00	-	684.60	-	1,413.00	-	9,633.60
T	AMA DE LLAVES	645.00	7,740.00	-	700.20	-	1,413.00	-	9,853.20
T	TRABAJADORA DE SERVICIOS DE LAV.	943.00	11,316.00	-	980.42	1,800.00	1,500.00	-	15,596.42
T	AMA DE LLAVES	628.00	7,536.00	-	684.60	-	1,413.00	-	9,633.60
T	AMA DE LLAVES	696.00	8,352.00	-	747.02	1,800.00	1,413.00	-	12,312.02
T	AMA DE LLAVES	628.00	7,536.00	-	684.60	-	1,413.00	-	9,633.60
T	AMA DE LLAVES	628.00	7,536.00	-	684.60	-	1,413.00	-	9,633.60
T	AMA DE LLAVES	628.00	7,536.00	-	684.60	-	1,413.00	-	9,633.60
T	AMA DE LLAVES	628.00	7,536.00	-	684.60	-	1,413.00	-	9,633.60
T	AMA DE LLAVES	645.00	7,740.00	-	700.20	-	1,413.00	-	9,853.20
T	AMA DE LLAVES	628.00	7,536.00	-	684.60	-	1,413.00	-	9,633.60
T	AMA DE LLAVES	645.00	7,740.00	-	700.20	-	1,413.00	-	9,853.20
T	AMA DE LLAVES	628.00	7,536.00	-	684.60	-	1,413.00	-	9,633.60
T	AMA DE LLAVES	645.00	7,740.00	-	700.20	-	1,413.00	-	9,853.20
T	AMA DE LLAVES	628.00	7,536.00	-	684.60	-	1,413.00	-	9,633.60
T	AMA DE LLAVES	645.00	7,740.00	-	700.20	-	1,413.00	-	9,853.20
T	TRABAJADORA DE SERV. DE LAV.	628.00	7,536.00	-	684.60	1,800.00	1,413.00	-	11,433.60
T	AMA DE LLAVES	628.00	7,536.00	-	684.60	-	1,413.00	-	9,633.60
T	AMA DE LLAVES	645.00	7,740.00	-	700.20	-	1,413.00	-	9,853.20
T	AMA DE LLAVES	628.00	7,536.00	-	684.60	-	1,413.00	-	9,633.60
T	AMA DE LLAVES	628.00	7,536.00	-	684.60	-	1,413.00	-	9,633.60
T	AMA DE LLAVES	628.00	7,536.00	-	684.60	-	1,413.00	-	9,633.60
T	AUXILIAR DE ENFERMERIA	1,178.00	14,136.00	-	1,196.15	1,800.00	1,500.00	-	18,632.15
T	COCINERA	943.00	11,316.00	-	980.42	1,800.00	1,500.00	-	15,596.42
T	COCINERA	1,178.00	14,136.00	-	1,196.15	1,800.00	1,500.00	-	18,632.15
T	COCINERA	943.00	11,316.00	-	980.42	1,800.00	1,500.00	-	15,596.42
T	COCINERA	943.00	11,316.00	-	980.42	1,800.00	1,500.00	-	15,596.42
T	COCINERA	943.00	11,316.00	-	980.42	1,800.00	1,500.00	-	15,596.42
T	COCINERA	943.00	11,316.00	-	980.42	1,800.00	1,500.00	-	15,596.42
T	COCINERA	943.00	11,316.00	-	980.42	1,800.00	1,500.00	-	15,596.42
T	COCINERO	943.00	11,316.00	-	923.05	-	750.00	-	12,989.05
T	ENFERMERA ASOCIADA	2,000.00	24,000.00	-	1,950.75	-	1,500.00	-	27,450.75
T	ENFERMERA ASOCIADA	2,000.00	24,000.00	-	1,950.75	-	1,500.00	-	27,450.75
T	ENFERMERA ASOCIADA	2,000.00	24,000.00	-	1,950.75	-	1,500.00	-	27,450.75
T	ENFERMERA ASOCIADA	2,000.00	24,000.00	-	1,950.75	-	1,500.00	-	27,450.75
T	ENFERMERA ASOCIADA	2,000.00	24,000.00	-	1,950.75	-	1,500.00	-	27,450.75
T	ENFERMERA ASOCIADA	2,000.00	24,000.00	-	1,950.75	-	1,500.00	-	27,450.75
T	ENFERMERA ASOCIADA	2,000.00	24,000.00	-	1,950.75	-	1,500.00	-	27,450.75

MUNICIPIO AUTONOMO DE HUMACAO

Proyecto de Presupuesto

Relación de Puestos, Sueldos y Beneficios Por Departamento

Año Fiscal 2011-2012

T	ENFERMERA GENERALISTA	2,350.00	28,200.00	-	2,272.05	-	1,500.00	-	31,972.05
T	ENFERMERA ASOCIADA *	1,534.00	18,408.00	-	1,522.96	1,800.00	1,500.00	-	23,230.96
T	ENFERMERA ASOCIADA	2,000.00	24,000.00	-	1,950.75	-	1,500.00	-	27,450.75
T	ENFERMERA ASOCIADA	2,100.00	25,200.00	-	2,042.55	-	1,500.00	-	28,742.55
T	ENFERMERA ASOCIADA	2,100.00	25,200.00	-	2,042.55	-	1,500.00	-	28,742.55
T	ENFERMERA GENERALISTA	2,500.00	30,000.00	-	2,409.75	-	1,500.00	-	33,909.75
T	ENFERMERA GENERALISTA	2,500.00	30,000.00	-	2,409.75	-	1,500.00	-	33,909.75
T	ENFERMERA PRACTICA	1,700.00	20,400.00	-	1,675.35	1,800.00	1,500.00	-	25,375.35
T	ENFERMERA PRACTICA	1,500.00	18,000.00	-	1,377.00	-	-	-	19,377.00
T	ENFERMERA PRACTICA	1,500.00	18,000.00	-	1,377.00	-	-	-	19,377.00
T	ENFERMERO ASOCIADO	2,350.00	28,200.00	-	2,272.05	1,800.00	1,500.00	-	33,772.05
T	MENSAJERO	628.00	7,536.00	-	684.60	1,800.00	1,413.00	-	11,433.60
T	SUPERVISOR ENFERMERAS	2,800.00	33,600.00	-	2,685.15	-	1,500.00	-	37,785.15
T.	SUPERVISORA DE AMA DE LLAVES	1,178.00	14,136.00	-	1,196.15	1,800.00	1,500.00	15.60	18,647.75
	SUBTOTAL TRANSITORIOS	63,254.00	759,048.00	-	63,702.32	27,000.00	73,662.00	15.60	923,427.92

ASUNTOS DEL CIUDADANO
PROGRAMA 12:

C	DIRECTORA ASUNTOS DE LA JUVN	3,026.00	36,312.00	3,367.94	2,892.62	1,800.00	1,500.00	-	45,872.56
R	AUXILIAR ADMINISTRATIVO II	1.00	12.00	1.11	0.92	-	-	-	14.03
R	OFICINISTA	1,416.00	16,992.00	1,576.01	1,414.64	1,800.00	1,500.00	15.60	23,298.25
R	AUXILIAR ADMINISTRATIVO I	1,609.00	19,308.00	1,790.82	1,591.81	1,800.00	1,500.00	15.60	26,006.23
R	OFICINISTA	1.00	12.00	1.11	0.92	-	-	-	14.03
	SUBTOTAL REGULARES	6,053.00	72,636.00	6,736.99	5,900.90	5,400.00	4,500.00	31.20	95,205.09

ASUNTOS DEL CIUDADANO
OAPI

T	OFICINISTA	1,199.00	14,388.00	-	1,100.68	-	-	-	15,488.68
T	CONSERJE	1,178.00	14,136.00	-	1,081.40	-	-	-	15,217.40
T	OFICINISTA	1,302.00	15,624.00	-	1,309.99	1,800.00	1,500.00	15.60	20,249.59
	SUBTOTAL TRANSITORIOS	3,679.00	44,148.00	-	3,492.07	1,800.00	1,500.00	15.60	50,955.67

DEPARTAMENTO 16:
PROGRAMA 17:

R	TEC. EN SISTEMAS DE OFICINA II	1,605.00	19,260.00	1,786.37	1,588.14	1,800.00	1,500.00	-	25,934.51
R	CONDUCTOR DE EQUIPO PESADO	1,361.00	16,332.00	1,514.79	1,364.15	1,800.00	1,500.00	15.60	22,526.54

MUNICIPIO AUTONOMO DE HUMACAO

Proyecto de Presupuesto

Relación de Puestos, Sueldos y Beneficios Por Departamento

Año Fiscal 2011-2012

R	OFICIAL ADMINISTRATIVO	1.00	12.00	1.11	0.92	-	-	-	14.03
R	CONSERJE	1,259.00	15,108.00	1,401.27	1,270.51	1,800.00	1,500.00	15.60	21,095.38
R	CONDUCTOR DE VEHICULO PESADO	1,433.00	17,196.00	1,594.93	1,430.24	1,800.00	1,500.00	15.60	23,536.77
R	CONDUCTOR DE VEHICULO PESADO	1,504.00	18,048.00	1,673.95	1,495.42	1,800.00	1,500.00	15.60	24,532.97
R	SUPERVISOR TRANSPORTE COLECTIVO	1,921.00	23,052.00	2,138.07	1,878.23	1,800.00	1,500.00	15.60	30,383.90
R	TRABAJADOR	1,360.00	16,320.00	1,513.68	1,363.23	1,800.00	1,500.00	15.60	22,512.51
R	COND. VEH. MOTOR PESADO	1,461.00	17,532.00	1,626.09	1,455.95	1,800.00	1,500.00	15.60	23,929.64
R	CONDUCTOR DE VEHICULO PESADO	1,514.00	18,168.00	1,685.08	1,504.60	1,800.00	1,500.00	15.60	24,673.28
R	TRABAJADOR II	1,131.88	13,582.56	1,259.78	1,153.82	1,800.00	1,500.00	-	19,296.16
C	DIRECTOR OFICINA SERVICIO AL IMPEDIDO	2,624.00	31,488.00	2,920.51	2,523.58	1,800.00	1,500.00	-	40,232.09
R	AUXILIAR ADMINISTRATIVO I	1,479.00	17,748.00	1,646.13	1,472.47	1,800.00	1,500.00	15.60	24,182.20
R	CONSERJE	1,178.00	14,136.00	1,311.11	1,196.15	1,800.00	1,500.00	15.60	19,958.87
R	SECRETARIA	1,404.00	16,848.00	1,562.65	1,403.62	1,800.00	1,500.00	15.60	23,129.87
R	CONDUCTOR DE VEHICULO PESADO	1,251.00	15,012.00	1,392.36	1,263.17	1,800.00	1,500.00	15.60	20,983.13
R	COND. VEH. MOTOR PESADO	1,351.00	16,212.00	1,503.66	1,354.97	1,800.00	1,500.00	15.60	22,386.23
	SUBTOTAL REGULARES	23,837.88	286,054.56	26,531.56	23,719.17	28,800.00	24,000.00	202.80	389,308.09
T	OFICINISTA	628.00	7,536.00	-	684.60	1,800.00	1,413.00	-	11,433.60
T	INSPECTOR DE PROYECTOS	1,425.00	17,100.00	-	1,416.24	1,800.00	1,413.00	-	21,729.24
	SUBTOTAL TRANSITORIOS	2,053.00	24,636.00	-	2,100.84	3,600.00	2,826.00	-	33,162.84

ASUNTOS DEL CIUDADANO
ASUNTOS DE LA MUJER

DEPARTAMENTO 16:
PROGRAMA 35:

R	TEC. EN SISTEMAS DE OFICINA II	1,605.00	19,260.00	1,786.37	1,588.14	1,800.00	1,500.00	-	25,934.51
	SUBTOTAL REGULARES	1,605.00	19,260.00	1,786.37	1,588.14	1,800.00	1,500.00	-	25,934.51
	TOTAL REGULARES	86,150.88	1,033,810.56	95,885.93	85,512.51	100,800.00	84,000.00	374.40	1,400,383.40
	TOTAL TRANSITORIOS	78,735.00	944,820.00	-	79,142.85	45,000.00	89,727.00	62.40	1,158,752.25
	TOTAL	164,885.88	1,978,630.56	95,885.93	164,655.35	145,800.00	173,727.00	436.80	2,559,135.64

MUNICIPIO AUTONOMO DE HUMACAO

Proyecto de Presupuesto

Relación de Puestos, Sueldos y Beneficios Por Departamento

Año Fiscal 2011-2012

DEPARTAMENTO 19:

PROGRAMA 01:

SECRETARIA MUNICIPAL

ADMINISTRACION

CAT	TITULO DEL PUESTO	SUELDO MENSUAL	SUELDO ANUAL	SISTEMA DE RETIRO	SEGURO SOCIAL FEDERAL	PLAN MEDICO	BONO DE NAVIDAD	SEGURO SOCIAL CHOFERIL	TOTAL
C	SECRETARIA MUNICIPAL	\$ 3,000.00	\$ 36,000.00	\$ 3,339.00	\$ 2,868.75	1,800.00	1,500.00	-	\$ 45,507.75
R	ADMINISTRADOR DE DOCUMENTOS	1,609.00	19,308.00	1,790.82	1,591.81	1,800.00	1,500.00	-	25,990.63
R	AUXILIAR ADMINISTRATIVO I	1,580.00	18,960.00	1,758.54	1,565.19	1,800.00	1,500.00	-	25,583.73
R	OFICIAL DE CONTRATOS	1,643.00	19,716.00	1,828.66	1,623.02	1,800.00	1,500.00	-	26,467.68
R	OFICINISTA II	1,458.00	17,496.00	1,622.75	1,453.19	1,800.00	1,500.00	-	23,871.95
R	TEC. EN SISTEMAS DE OFICINA	1,479.00	17,748.00	1,646.13	1,472.47	1,800.00	1,500.00	-	24,166.60
R	TEC. EN SISTEMAS DE OFICINA	2,004.00	24,048.00	2,230.45	1,954.42	1,800.00	1,500.00	-	31,532.87
R	OPER. DE SIST. INFORMACION I	1,458.00	17,496.00	1,622.75	1,453.19	1,800.00	1,500.00	-	23,871.95
R	OFICINISTA II	1,402.00	16,824.00	1,560.43	1,401.79	1,800.00	1,500.00	-	23,086.21
	SUBTOTAL REGULARES	15,633.00	187,596.00	17,399.53	15,383.84	16,200.00	13,500.00	-	250,079.37
T	AYUDANTE DE MAESTRA	943.00	11,316.00	-	921.47	-	729.30	-	12,966.77
T	AUXILIAR EN SISTEMAS DE OFICINA I	1,100.00	13,200.00	-	1,124.55	1,800.00	1,500.00	-	17,624.55
T	TRABAJADOR	943.00	11,316.00	-	865.67	-	-	-	12,181.67
	SUBTOTAL TRANSITORIOS	2,986.00	35,832.00	-	2,911.69	1,800.00	2,229.30	-	42,772.99
	TOTAL	18,619.00	223,428.00	17,399.53	18,295.53	18,000.00	15,729.30	-	292,852.36

MUNICIPIO AUTONOMO DE HUMACAO
 Proyecto de Presupuesto
 Relación de Puestos, Sueldos y Beneficios Por Departamento
 Año Fiscal 2011-2012

DEPARTAMENTO 21: AUDITORIA INTERNA
 PROGRAMA 01: ADMINISTRACION

C	DIRECTOR AUDITORIA INTERNA	3,429.00	41,148.00	3,816.48	3,262.57	1,800.00	1,500.00	-	51,527.05
R	AUDITOR II	2,096.00	25,152.00	2,332.85	2,038.88	1,800.00	1,500.00	-	32,823.73
R	AUDITOR	1,774.00	21,288.00	1,974.46	1,743.28	1,800.00	1,500.00	-	28,305.74
R	AUDITOR	1,831.00	21,972.00	2,037.90	1,795.61	1,800.00	1,500.00	-	29,105.51
R	AUDITOR	1.00	12.00	1.11	0.92	-	-	-	14.03
R	TEC. EN SISTEMAS DE OFICINA II	1,514.00	18,168.00	1,685.08	1,504.60	1,800.00	1,500.00	-	24,657.68
	SUBTOTAL REGULARES	10,645.00	127,740.00	11,847.89	10,345.86	9,000.00	7,500.00	-	166,433.75
	TOTAL	10,645.00	127,740.00	11,847.89	10,345.86	9,000.00	7,500.00	-	166,433.75

Proyecto de Presupuesto
Relación de Puestos, Sueldos y Beneficios Por Departamento
Año Fiscal 2011-2012

DEPARTAMENTO 25:
PROGRAMA 03:
PLANIFICACION
PLANIFICACION

C	DIRECTOR PLANIFICACION	\$	5,500.00	\$	66,000.00	\$	6,121.50	\$	5,163.75	1,800.00	1,500.00	\$	-	\$	80,585.25
R	CONDUCTOR VEHICULO LIVIANO		1,343.00		16,116.00		1,494.76		1,347.62	1,800.00	1,500.00		15.60		22,273.98
R	TEC. SISTEMAS DE OFICINA II		1,456.00		17,472.00		1,620.53		1,451.36	1,800.00	1,500.00		-		23,843.89
R	TECNICO PLANIFICACION		1.00		12.00		1.11		0.92	-	-		-		14.03
R	OFICIAL ASUNTOS AMBIENTALES		2,031.00		24,372.00		2,260.50		1,979.21	1,800.00	1,500.00		-		31,911.71
R	TECNICO PLANIFICACION		1,425.00		17,100.00		1,586.03		1,308.15	1,800.00	-		-		21,794.18
R	TEC. DE PLANIFICACION		2,000.00		24,000.00		2,226.00		1,950.75	1,800.00	1,500.00		-		31,476.75
R	INSPECTOR DE PROYECTO		1,425.00		17,100.00		1,586.03		1,422.90	1,800.00	1,500.00		-		23,408.93
R	TECNICO SISTEMAS DE OFICINA II		1,999.00		23,988.00		2,224.89		1,949.83	1,800.00	1,500.00		-		31,462.72
R	TECNICO AMBIENTAL		1.00		12.00		1.11		0.92	-	-		-		14.03
R	INGENIERO I		1.00		12.00		1.11		0.92	-	-		-		14.03
	TOTAL REGULARES		17,182.00		206,184.00		19,123.57		16,576.33	14,400.00	10,500.00		15.60		266,799.49

DEPARTAMENTO 25:
PROGRAMA 03:
PLANIFICACION
PLANIFICACION

T	TECNICO AMBIENTAL		1,800.00		21,600.00		-		1,767.15	1,800.00	1,500.00		-		26,667.15
T	INGENIERO EN ENTRENAMIENTO		1,725.00		20,700.00		-		1,698.30	1,800.00	1,500.00		-		25,698.30
T	ARQUITECTO		3,000.00		36,000.00		-		2,868.75	1,800.00	1,500.00		-		42,168.75
	TOTAL TRANSITORIOS		6,525.00		78,300.00		-		6,334.20	5,400.00	4,500.00		-		94,534.20
	TOTAL		23,707.00		284,484.00		19,123.57		22,910.53	19,800.00	15,000.00		15.60		361,333.69

MUNICIPIO AUTONOMO DE HUMACAO
 Proyecto de Presupuesto
 Relación de Puestos, Sueldos y Beneficios Por Departamento
 Año Fiscal 2011-2012

DEPARTAMENTO 40
 PROGRAMA : OFICINA DE PERMISOS URBANISTICOS
 ADMINISTRACION

R	AUXILIAR ADMINISTRATIVO I	1,361.00	16,332.00	1,514.79	1,364.15	1,800.00	1,500.00	15.60	22,526.54
R	INGENIERO LICENCIADO	1.00	12.00	1.11	0.92	-	-	-	14.03
R	TECNICO PLANIFICACION	1,595.00	19,140.00	1,775.24	1,578.96	1,800.00	1,500.00	15.60	25,809.80
R	TEC. EN SISTEMAS DE OFICINA I	1,846.00	22,152.00	2,054.60	1,809.38	1,800.00	1,500.00	-	29,315.98
R	INSPECTOR DE REGL. Y PERM.	1,425.00	17,100.00	1,586.03	1,422.90	1,800.00	1,500.00	15.60	23,424.53
R	ABOGADO	3,889.00	46,668.00	4,328.46	3,684.85	1,800.00	1,500.00	15.60	57,996.91
R	AUX. SIST. DE OFICINA	1,302.00	15,624.00	1,449.13	1,309.99	1,800.00	1,500.00	-	21,683.11
R	INSPECTOR DE NEG. AMBULANTES	1,595.00	19,140.00	1,775.24	1,578.96	1,800.00	1,500.00	15.60	25,809.80
R	INSPECTOR DE NEG. AMBULANTES	1,525.00	18,300.00	1,697.33	1,514.70	1,800.00	1,500.00	15.60	24,827.63
R	OFICINISTA II	1,458.00	17,496.00	1,622.75	1,453.19	1,800.00	1,500.00	-	23,871.95
R	AUXILIAR EN SISTEMAS DE INF.	1,248.00	14,976.00	1,389.02	1,260.41	1,800.00	1,500.00	-	20,925.44
R	OPER. SISTEMA INFORMACION II	1,709.00	20,508.00	1,902.12	1,683.61	1,800.00	1,500.00	-	27,393.73
R	OFICINISTA II	1,195.00	14,340.00	1,330.04	1,211.76	1,800.00	1,500.00	-	20,181.80
R	INSPECTOR INTERVENTOR	1,568.00	18,816.00	1,745.18	1,554.17	1,800.00	1,500.00	15.60	25,430.96
R	INSPECTOR DE ESTORBOS PUBLICOS	1,670.00	20,040.00	1,858.71	1,647.81	1,800.00	1,500.00	-	26,846.52
R	OFICIAL DE PERMISOS	4,200.00	50,400.00	4,674.60	3,970.35	1,800.00	1,500.00	15.60	62,360.55
R	ABOGADA	2,089.00	25,068.00	2,325.06	2,032.45	1,800.00	1,500.00	-	32,725.51
	SUBTOTAL REGULARES	29,676.00	356,112.00	33,029.39	29,078.57	28,800.00	24,000.00	124.80	471,144.76
T	INGENIERO LICENCIADO	2,600.00	31,200.00	-	2,501.55	1,800.00	1,500.00	-	37,001.55
T	INGENIERO EN ENTRENAMIENTO	2,600.00	31,200.00	-	2,501.55	1,800.00	1,500.00	-	37,001.55
T	INSPECTOR DE PROYECTOS	1,475.00	17,700.00	-	1,468.80	1,800.00	1,500.00	-	22,468.80
T	TECNICO EN SISTEMAS DE OFICINA I	1,250.00	15,000.00	-	1,262.25	1,800.00	1,500.00	-	19,562.25
T	INGENIERO LICENCIADO	2,000.00	24,000.00	-	1,950.75	1,800.00	1,500.00	-	29,250.75
T	INGENIERO LICENCIADO	4,116.00	49,392.00	-	3,893.24	1,800.00	1,500.00	-	56,585.24
	SUBTOTAL TRANSITORIOS	14,041.00	168,492.00	-	13,578.14	10,800.00	9,000.00	-	201,870.14
	TOTAL	43,717.00	524,604.00	33,029.39	42,656.71	39,600.00	33,000.00	124.80	673,014.89

DEPARTAMENTO 47:
 PROGRAMA 01:
 CONSERVACION DE EDIFICIOS Y ESTRUCTURAS MUNICIPALES
 ADMINISTRACION

R	TEC. DE REFRIGERACION	1,580.00	18,960.00	1,758.54	1,565.19	1,800.00	1,500.00	15.60	25,599.33
R	TEC. EN SISTEMAS DE OFICINA I	1,678.00	20,136.00	1,867.61	1,655.15	1,800.00	1,500.00	-	26,958.77
R	SUP. MANT. Y CONS. EDIF. PUB.	1,575.00	18,900.00	1,752.98	1,560.60	1,800.00	1,500.00	15.60	25,529.18
C	ADM. DE EDIFICIOS PUBLICOS	3,807.00	45,684.00	4,237.19	3,609.58	1,800.00	1,500.00	15.60	56,846.37
R	AUX. OFIC. DIESTRO	1,178.00	14,136.00	1,311.11	1,196.15	1,800.00	1,500.00	15.60	19,958.87
R	CONSERJE	1,178.00	14,136.00	1,311.11	1,196.15	1,800.00	1,500.00	-	19,943.27
R	TRABAJADOR	1,178.00	14,136.00	1,311.11	1,196.15	1,800.00	1,500.00	-	19,943.27
R	CONSERJE	1,352.00	16,224.00	1,504.78	1,355.89	1,800.00	1,500.00	-	22,384.66
R	CONSERJE	1,178.00	14,136.00	1,311.11	1,196.15	1,800.00	1,500.00	-	19,943.27
R	CONSERJE	1,178.00	14,136.00	1,311.11	1,196.15	1,800.00	1,500.00	-	19,943.27
	SUBTOTAL REGULARES	15,882.00	190,584.00	17,676.67	15,727.18	18,000.00	15,000.00	62.40	257,050.24
T	CONSERJE	1,178.00	14,136.00	-	1,196.15	1,800.00	1,500.00	-	18,632.15
T	CONSERJE	1,178.00	14,136.00	-	1,196.15	1,800.00	1,500.00	-	18,632.15
T	CONSERJE	1,178.00	14,136.00	-	1,196.15	1,800.00	1,500.00	-	18,632.15
T	AUX. OFIC. DIESTRO	1,178.00	14,136.00	-	1,196.15	1,800.00	1,500.00	-	18,632.15
T	TRABAJADOR	1,178.00	14,136.00	-	1,196.15	1,800.00	1,500.00	-	18,632.15
T	TRABAJADOR	1,178.00	14,136.00	-	1,196.15	1,800.00	1,500.00	-	18,632.15
T	TRABAJADOR	1,178.00	14,136.00	-	1,196.15	1,800.00	1,500.00	-	18,632.15
T	CARPINTERO	1,219.00	14,628.00	-	1,233.79	1,800.00	1,500.00	15.60	19,177.39
T	TRABAJADOR	1,178.00	14,136.00	-	1,196.15	1,800.00	1,500.00	-	18,632.15
T	TRABAJADOR	1,178.00	14,136.00	-	1,196.15	1,800.00	1,500.00	-	18,632.15
T	INSPECTOR DE PROYECTOS	1,425.00	17,100.00	-	1,422.90	1,800.00	1,500.00	-	21,822.90
T	TRABAJADOR	1,178.00	14,136.00	-	1,196.15	1,800.00	1,500.00	-	18,632.15
T	CARPINTERO	1,219.00	14,628.00	-	1,233.79	1,800.00	1,500.00	15.60	19,177.39
T	CARPINTERO	1,219.00	14,628.00	-	1,233.79	1,800.00	1,500.00	15.60	19,177.39
T	CARPINTERO	1,219.00	14,628.00	-	1,233.79	1,800.00	1,500.00	15.60	19,177.39
T	TRABAJADOR	1,178.00	14,136.00	-	1,196.15	1,800.00	1,500.00	-	18,632.15
	SUBTOTAL TRANSITORIOS	19,259.00	231,108.00	-	19,515.76	28,800.00	24,000.00	62.40	303,486.16

R	ADMINISTRADOR SERV. DE TRANSPORTE	2,056.00	24,672.00	2,288.33	2,002.16	1,800.00	1,500.00	15.60	32,278.09
R	CONSERJE	1,360.00	16,320.00	1,513.68	1,363.23	1,800.00	1,500.00	-	22,496.91
R	TRABAJADOR	1,360.00	16,320.00	1,513.68	1,363.23	1,800.00	1,500.00	-	22,496.91
R	SUPERVISOR DE BRIGADAS	1,570.00	18,840.00	1,747.41	1,556.01	1,800.00	1,500.00	-	25,443.42
R	CONSERJE	1,178.00	14,136.00	1,311.11	1,196.15	1,800.00	1,500.00	-	19,943.27
SUBTOTAL REGULARES		7,524.00	90,288.00	8,374.21	7,480.78	9,000.00	7,500.00	15.60	122,658.59
TOTAL REGULARES		23,406.00	280,872.00	26,050.88	23,207.96	27,000.00	22,500.00	78.00	379,708.84
TOTAL TRANSITORIOS		19,259.00	231,108.00	-	19,515.76	28,800.00	24,000.00	62.40	303,486.16
TOTAL		42,665.00	511,980.00	26,050.88	42,723.72	55,800.00	46,500.00	140.40	683,195.00